



15/T747

# UNIVERSIDAD DE SONORA

## Departamento de Matemáticas

"EL METODO SIMPLEX REVISADO CON VARIABLES ACOTADAS  
Y SU APLICACION EN EL DISEÑO DE DIETAS PARA CAMARON"



**Héctor Alfredo Hernández Hernández**

**Ricardo Ruiz Moreno**

Hermosillo, Sonora

Febrero de 1991

7

" EL METODO SIMPLEX REVISADO CON VARIABLES ACOTADAS  
Y SU APLICACION EN EL DISEÑO DE DIETAS PARA CAMARON "

Por : Ricardo Ruiz Moreno

Héctor Alfredo Hernández Hernández

A nuestros padres y hermanos

a Dina

a la memoria de la mamá.

Queremos extender nuestra mas sincera agradecimiento al Ing. Carlos Anaya Henedia, al Dr. Fernando Avila Murillo por la revision y por las aportaciones a este trabajo, al Mg. Pedro Flores Perez por proporcionar el tema de tesis, direccion del mismo y el constante apoyo que nos brinda, a la Mg. Dora Julia Borbon por sus indispensables aportaciones sobre el diseño de dietas para carnarar, asi como el apoyo que, directa o indirectamente, se recibia por parte de los compañeros.

## INDICE

Introducción.....	1
Capítulo I	
CAMBIOS DE BASE, MATRICES ELEMENTALES, SU APLICACION	
A LA FORMA PRODUCTO DE LA INVERSA	
Y A LA DESCOMPOSICION LU.....	
Sección 1.1 Bases.....	5
1.2 Matrices Elementales.....	6
1.3 Forma Producto de la Inversa.....	9
1.4 Descomposición LU.....	13
1.5 Acciones y Permutaciones.....	17
Capítulo II	
SIMPLEX REVISADO FORMA PRODUCTO DE LA INVERSA	
Y EL SIMPLEX REVISADO CON DESCOMPOSICION LU.....	
Sección 2.1 Simplex Revisado.....	33
2.2 Simplex Revisado Forma Producto de la Inversa.....	33
2.3 Simplex Revisado con Descomposición LU.....	39
2.4 Comparación del Número de Operaciones.....	47
Capítulo III	
METODO SIMPLEX REVISADO PARA VARIABLES ACOTADAS.....	
Sección 3.1 Solución Básica.....	64
3.2 Criterio de Elección de la Variable	
que Entra a la Base.....	65
3.3 Incremento de $X_k$ apartir de su Valor Actual $L_k$	
y su Actualización.....	68
3.4 Decremento de $X_k$ desde su Valor Actual $U_k$	
y su Actualización.....	69
3.5 Pasos del Método Simplex Revisado	
con Variables Acotadas.....	73
	75

## Capítulo IV

PROBLEMAS DE DIETAS Y EL CASO DE DIETAS PARA CAMARON.....	81
Sección 4.1 Planteamiento del problema.....	82
4.2 Planteamiento del problema como un PPL con Variables Acotadas.....	84
4.3 Importancia de la Humedad.....	90
4.4 Planteamiento del Problema de Dietas para el Camarón y su Solución.....	93
CONCLUSIONES.....	108
Apéndice A.- TEORIA DE PROGRAMACION LINEAL.....	110
A.1 Introduucción.....	110
A.2 Convexidad y Puntos Extremos.....	116
A.3 Resultados Fundamentales de la PL.....	119
A.4 Resultados de Soluciones de Sistemas de Ecuaciones Lineales.....	126
A.5 Método Simplex.....	131
A.6 Justificación de los Pasos del Método Simplex.....	138
A.7 Condiciones de Optimalidad.....	140
A.8 Propiedades Primal-Dual.....	143
Apéndice B.- PRINCIPALES SUBROUTINAS PARA COMPUTADORA.....	146
B.1 Programa Principal.....	146
B.2 Subrutina Leer.....	149
B.3 Subrutina Aplicc.....	150
B.4 Subrutina Mayor.....	151
B.5 Subrutina Aplica.....	151
B.6 Subrutina Menor.....	152
B.7 Subrutina Cdelta.....	154
B.8 Subrutina Const.....	154
B.9 Corrida del Programa.....	155
Bibliografía.....	157.

## INTRODUCCION


El trabajo que se desarrolla en esta tesis, tiene que ver con el análisis de un modelo matemático para formular dietas para animales, con el cual se da solución a un problema específico. Este problema forma parte de la actividad de un proyecto de formulación y evaluación de dietas para camarón, el cual se desarrolla en el Departamento de Matemáticas conjuntamente con el Centro de Investigación Científica y Tecnológica de la Universidad de Sonora (C.I.C.T.U.S.).

El problema de diseño de dietas consiste en determinar las cantidades de cada ingrediente, de tal manera que se cumplan los requerimientos nutricionales y el costo del alimento sea mínimo.

El contenido nutricional de los ingredientes varía con el tiempo, sin embargo, esta variación es despreciable; por lo cual estos datos se considerarán fijos. En los ingredientes es muy común que varíe su humedad, ya sea por el transcurso del tiempo, las condiciones climatológicas, etc. Lo que hace necesario tomar las cantidades de los contenidos nutricionales en base seca y en consecuencia los resultados del modelo estarán dados en esta misma base. Como regularmente no se dispone de ingredientes secos, será necesario hacer la conversión a base húmeda.

Por otra parte, dependiendo de como se requiera elaborar el alimento, se manejarán dos opciones para el problema; una contempla que el alimento estando deshidratado, cumpla con los requerimientos y por otra parte, que estando húmedo también los cumpla.

Este problema se le puede plantear como un Problema de Programación Lineal, más aun, como un Problema de Programación Lineal con Variables Acotadas, pues tiene características idóneas para plantearse de esta manera.



Entre los objetivos de este trabajo, está poner a la disposición versiones revisadas del Método Simplex (Simplex Revisado Forma Producto de la Inversa Y Simplex Revisado con Descomposición LU). Métodos que normalmente no se abordan en los cursos de Ingeniería (incluso en la Licenciatura en Matemáticas) y que resultan indispensables al atacar Problemas de Programación Lineal (PPL) de tamaño considerable.

De utilizar el Método Simplex Normal en problemas "grandes", es muy probable que los resultados estén bastante alejados de la solución verdadera; esto es porque en cada iteración se van acumulando "pequeños" errores que nos llevan a una solución incorrecta. También se presenta la Técnica de Variables Acotadas derivada del Método Simplex, que como principal característica, para cierto tipo de problemas disminuye el número de restricciones y variables, manejando implícitamente las cotas de estas últimas.

Al combinar la técnica de variables acotadas con el Método Simplex Revisado, da lugar al algoritmo que nos lleva a la solución del problema de diseño de dietas de manera eficaz. Para esto se presentan las principales subrutinas, que forman parte del programa en computadora, que trabaja con este algoritmo. Las subrutinas están dadas en Fortran 77, ya que tradicionalmente este lenguaje es usado por ser uno de los más precisos en los cálculos. Además estas subrutinas se pueden utilizar, con sus respectivas modificaciones, para el diseño de otros algoritmos.

Otro de los objetivos es que quienes se interesen en el diseño de dietas para animales y estén familiarizados con la Programación Lineal, dispongan de este material. Pues se conoce muy poca bibliografía en donde se abordan este tipo de problemas.

Como el método con el cual se pretende dar solución al problema es "El Metodo Simplex Revisado para Variables Acotadas con Descomposición LU ", la teoría que se presenta en este trabajo contiene: El Método Simplex, El Método Simplex Revisado (Forma Producto de la Inversa y Descomposición LU), así como El Método Simplex Revisado para Variables Acotadas. Esta teoría se presenta en el apéndice A, en los capítulos I, II y III.



El contenido de este trabajo es el siguiente: En el capítulo I se presenta el material necesario, para que, conociendo el Método Simplex, se pase a ver sus versiones revisadas. Este consiste de la teoría de cambios de base, de la utilización de matrices elementales, permutaciones y acciones para tener estabilidad numérica en el algoritmo. El capítulo II contiene el Simplex Revisado, así como dos de sus versiones (Simplex Revisado Forma Producto de la Inversa y Simplex Revisado con Descomposición LU). Además se hace la comparación entre el número de operaciones para resolver sistemas de ecuaciones lineales (SEL), utilizando la Forma Producto de la Inversa y utilizando Descomposición LU. En el capítulo III se desarrolla El Método Simplex Revisado Para Variables Acotadas, que utilizando Descomposición LU para resolver los SEL, nos da el método para dar solución al problema del diseño de dietas. En el capítulo IV se presenta el problema de forma general, con las mismas características que el problema de interés. Se plantea como un PPL con variables acotadas, se resuelve con el Método Simplex Normal (planteado de la forma anterior) con paquetería comercial y también se resuelve utilizando un programa que trabaja el Método Simplex Revisado Forma Producto de la Inversa para Variables Acotadas. Se manejan las dos opciones que se tiene para el problema. Por último se da la interpretación de los resultados obtenidos. Se tiene un apartado para las conclusiones, además se agregan dos apendices: en el primero se da la teoría de programación lineal y el segundo contiene las subrutinas ya mencionadas.

## CAPITULO I

### CAMBIOS DE BASE, MATRICES ELEMENTALES, SU APLICACION A LA FORMA PRODUCTO DE LA INVERSA Y A LA DESCOMPOSICION LU.

En este capítulo presentamos algunos aspectos de la teoría de cambios de base, ya que el algoritmo del Método Simplex, es un procedimiento en el que en cada iteración se genera una nueva base. Además, estos aspectos nos servirán para abordar el Método Simplex Revisado. Como en este método es fundamental resolver sistemas de ecuaciones lineales cuadrados, mostramos como construir matrices elementales que al multiplicar por ellas realicen pivotajes. Esto da pie para que apliquemos métodos más eficientes que resuelvan tales sistemas, como son los que utilizan la forma producto de la inversa y la descomposición LU.

Ahora, con el fin de darle estabilidad numérica al Método Simplex Revisado, se ve como trabajar con las matrices elementales. Esto es, se mostrará como construir y aplicar acciones, utilizando permutaciones en los renglones. El pivoteo parcial es una técnica que utiliza estas permutaciones buscando tener dividendos grandes (en valor absoluto). En general no es suficiente aplicar sólo esta técnica para obtener estabilidad [5]. Pero dadas las características

del problema a resolver, solo abordaremos el pivoteo parcial. Además damos una justificación un tanto informal de porque tener dividendos grandes (en valor absoluto), ayuda a reducir los errores en las divisiones y multiplicaciones que se realizan al aplicar acciones.

Se supondrá que se está familiarizado con los conceptos básicos de un curso de Algebra Lineal, a nivel licenciatura. Sin embargo, se darán algunos conceptos básicos que se considera importante que se aborden en este capítulo. Además conociendo la teoría del Método Simplex Normal y el material de este capítulo, estamos listos para abordar el Método Simplex Revisado con sus dos versiones.

## 1.1 BASES

Recordemos la siguiente definición, la cual es fundamental en la teoría de programación lineal.

Definición 1.1.1: Una base para  $\mathbb{R}^n$  es cualquier subconjunto de vectores en  $\mathbb{R}^n$  L.I. los cuales generan a  $\mathbb{R}^n$ .

Esto es, que cualquier vector de  $\mathbb{R}^n$  se puede expresar en forma única como combinación lineal de los elementos de la base. El número de vectores L.I. que forman una base para  $\mathbb{R}^n$  es  $n$ .

Definición 1.1.2: Sea  $V \in \mathbb{R}^n$  y las columnas de  $B$  una base para  $\mathbb{R}^n$ , entonces existe un conjunto único de escalares  $\alpha_1, \alpha_2, \alpha_3, \dots, \alpha_n$  tales que

$$V = \alpha_1 B^1 + \alpha_2 B^2 + \dots + \alpha_n B^n$$

$$\text{donde } B = \begin{bmatrix} B^1 & B^2 & \dots & B^n \end{bmatrix}$$

A las componentes del vector  $(\alpha_1, \alpha_2, \alpha_3, \dots, \alpha_n)$  se les llama las coordenadas del vector  $V$  respecto a la base  $B$  y se denota por:

$$[V]_B.$$

Como  $V = \alpha_1 B^1 + \alpha_2 B^2 + \dots + \alpha_n B^n$ , entonces se puede expresar:

$$V = B \begin{bmatrix} \alpha_1 \\ \alpha_2 \\ \vdots \\ \alpha_n \end{bmatrix}$$

es decir  $V = B [V]_B$ , de aquí que  $[V]_B$  es solución del sistema

$$B [V]_B = V.$$

Y ésta es:

$$[V]_B = B^{-1}V.$$

Observación : Para cambiar al vector  $V$  a la base  $B$ , basta multiplicarlo por  $B^{-1}$ .

Ejemplo 1.1.3: Supongamos que tenemos la base formada por las columnas de la siguiente matriz:

$$B = \begin{bmatrix} 1 & 0 & 1 \\ -1 & 1 & 0 \\ 0 & 1 & 2 \end{bmatrix} \quad \text{para } \mathbb{R}^3$$

y deseamos cambiar de base al vector  $V = \begin{bmatrix} 1 \\ 2 \\ 3 \end{bmatrix}$ , i.e. calcular  $[V]_B$ .

Una forma de obtener  $B^{-1}$  es utilizando eliminación de Gauss-Jordan, de tal manera que la matriz aumentada:

$$\begin{bmatrix} B & I \end{bmatrix}$$

se le transforma por medio de operaciones elementales en:

$$\begin{bmatrix} I & B^{-1} \end{bmatrix}.$$

Cálculémos  $B^{-1}$  de esta manera:

$$\begin{array}{cc} \begin{array}{ccc|ccc} B^1 & B^2 & B^3 & e^1 & e^2 & e^3 \\ 1 & 0 & 1 & 1 & 0 & 0 \\ -1 & 1 & 0 & 0 & 1 & 0 \\ 0 & 1 & 2 & 0 & 0 & 1 \end{array} & \xrightarrow{R_2 + R_1} \begin{array}{ccc|ccc} B^1 & B^2 & B^3 & e^1 & e^2 & e^3 \\ 1 & 0 & 1 & 1 & 0 & 0 \\ 0 & 1 & 1 & 1 & 1 & 0 \\ 0 & 1 & 2 & 0 & 0 & 1 \end{array} \end{array}$$

$$\begin{array}{cc} \begin{array}{ccc|ccc} B^1 & B^2 & B^3 & e^1 & e^2 & e^3 \\ 1 & 0 & 1 & 1 & 0 & 0 \\ 0 & 1 & 1 & 1 & 1 & 0 \\ 0 & 1 & 2 & 0 & 0 & 1 \end{array} & \xrightarrow{R_3 - R_2} \begin{array}{ccc|ccc} B^1 & B^2 & B^3 & e^1 & e^2 & e^3 \\ 1 & 0 & 1 & 1 & 0 & 0 \\ 0 & 1 & 1 & 1 & 1 & 0 \\ 0 & 0 & 1 & -1 & -1 & 1 \end{array} \end{array}$$

$$\begin{array}{cc} \begin{array}{ccc|ccc} B^1 & B^2 & B^3 & e^1 & e^2 & e^3 \\ 1 & 0 & 1 & 1 & 0 & 0 \\ 0 & 1 & 1 & 1 & 1 & 0 \\ 0 & 0 & 1 & -1 & -1 & 1 \end{array} & \xrightarrow{\begin{array}{l} R_1 - R_3 \\ R_2 - R_3 \end{array}} \begin{array}{ccc|ccc} B^1 & B^2 & B^3 & e^1 & e^2 & e^3 \\ 1 & 0 & 0 & 2 & 1 & -1 \\ 0 & 1 & 0 & 2 & 2 & -1 \\ 0 & 0 & 1 & -1 & -1 & 1 \end{array} \end{array}$$

$$\text{Así } B^{-1} = \begin{bmatrix} 2 & 1 & -1 \\ 2 & 2 & -1 \\ -1 & -1 & 1 \end{bmatrix}$$

por lo tanto  $[V]_B = \begin{bmatrix} 2 & 1 & -1 \\ 2 & 2 & -1 \\ -1 & -1 & 1 \end{bmatrix} \begin{bmatrix} 1 \\ 2 \\ 3 \end{bmatrix} = \begin{bmatrix} 1 \\ 3 \\ 0 \end{bmatrix}$

## 1.2 MATRICES ELEMENTALES

En el método de Gauss, para resolver sistemas de ecuaciones lineales, se aplican operaciones elementales en los renglones para realizar los respectivos pivotajes. En esta sección mostraremos como construir matrices que al multiplicar a otra matriz, le realizan un pivotaje. Estas matrices, definidas mas adelante como "Matrices Elementales", nos sirven para hacer el desarrollo del Método Simplex Revisado en la forma producto de la inversa, así como el método basado en la descomposición LU.

Como el producto de matrices no es conmutativo, necesitaremos de la siguiente definición:

Definición 1.2.1: Si la matriz  $C = AB$ , se dice que  $C$  resulta de premultiplicar a  $B$  por la matriz  $A$ , o que resulta de postmultiplicar a  $A$  por  $B$ .

A continuación presentaremos resultados donde interviene la multiplicación de matrices, los cuales nos servirán para construir matrices que realicen pivotajes.

Sean  $A \in M_{m \times n}$  y  $B \in M_{n \times r}$ , para obtener el renglón  $j$  de  $AB$ , se premultiplica  $B$  por el renglón  $j$  de  $A$ , es decir:

$$[AB]_j = A_j B.$$

Para obtener el renglón  $j$  de  $B$ , se premultiplica a  $B$  por  $e_j^t$ , esto es:

$$B_j = e_j^t B.$$

Es claro de lo anterior tomando a  $A = I$ .

Por otra parte si se quiere multiplicar a un renglón  $i$  de una matriz de  $m \times n$  por una constante  $c$ , basta premultiplicarle por la matriz identidad de  $m \times m$  ( $I_m$ ) modificada con  $c$  el lugar  $i$ -ésimo de la diagonal.

Ejemplo 1.2.1: Consideremos la matriz  $A = \begin{bmatrix} a & b & c & d \\ e & f & g & h \\ i & j & k & l \end{bmatrix}$ , multipliquemos por  $s$  al tercer renglón:

Así obtenemos

$$\begin{bmatrix} 1 & 0 & 0 \\ 0 & 1 & 0 \\ 0 & 0 & s \end{bmatrix} \begin{bmatrix} a & b & c & d \\ e & f & g & h \\ i & j & k & l \end{bmatrix} = \begin{bmatrix} a & b & c & d \\ e & f & g & h \\ si & sj & sk & sl \end{bmatrix}$$

Ahora veremos como sumarle al renglón  $i$ , el renglón  $j$  de una matriz de  $m \times n$ . Esto es equivalente a premultiplicar por la matriz identidad  $I_m$  agregándole un 1 en el  $i$ -ésimo renglón  $j$ -ésima columna. Esto es equivalente a sustituir en el renglón  $i$  de la matriz identidad los vectores  $e_i + e_j$ , los cuales extraen a los respectivos renglones y hacen la suma, i.e.

$$(e_i + e_j)A = e_i A + e_j A = A_i + A_j$$

$$I \begin{bmatrix} & & & j & & & & i \\ 1 & 0 & \dots & 0 & \dots & 0 & \dots & 0 \\ 0 & 1 & \dots & 0 & \dots & 0 & \dots & 0 \\ \vdots & & 1 & & & & & \vdots \\ 0 & 0 & \dots & 1 & & 0 & \dots & 0 \\ \vdots & & & & & & & \vdots \\ 0 & 0 & \dots & 1 & \dots & 1 & \dots & 0 \\ \vdots & & & & & & & \vdots \\ 0 & 0 & \dots & 0 & \dots & 0 & \dots & 1 \end{bmatrix}$$

Ejemplo 1.2.2: En la matriz  $A = \begin{bmatrix} 1 & 3 & 0 \\ -2 & 2 & 4 \\ 5 & 1 & 3 \end{bmatrix}$  sumarle al primer renglón el tercero.

Asi tenemos:

$$\begin{bmatrix} 1 & 0 & 1 \\ 0 & 1 & 0 \\ 0 & 0 & 1 \end{bmatrix} \begin{bmatrix} 1 & 3 & 0 \\ -2 & 2 & 2 \\ 5 & 1 & 3 \end{bmatrix} = \begin{bmatrix} 6 & 4 & 3 \\ -2 & 2 & 2 \\ 5 & 1 & 3 \end{bmatrix}$$

Construyamos una matriz que al multiplicar por ella realice un pivoteaje, combinando multiplicación por un escalar y suma de renglones, en el lugar de  $a_{22}$  de la matriz:

$$A = \begin{bmatrix} 1 & 2 & -1 & 3 \\ 2 & 4 & 0 & 1 \\ -1 & 1 & 2 & 3 \end{bmatrix}$$

Para hacer 1 en el lugar  $a_{22}$  multiplicamos por  $1/4$  al segundo renglón.

$$BA = \begin{bmatrix} 1 & 0 & 0 \\ 0 & 1/4 & 0 \\ 0 & 0 & 1 \end{bmatrix} \begin{bmatrix} 1 & 2 & -1 & 3 \\ 2 & 4 & 0 & 1 \\ -1 & 1 & 2 & 3 \end{bmatrix} = \begin{bmatrix} 1 & 2 & -1 & 3 \\ 1/2 & 1 & 0 & 1/4 \\ -1 & 1 & 2 & 3 \end{bmatrix}$$

en ésta nueva matriz al primer renglón restemos dos veces el segundo y al tercer renglón restémosle el segundo.

$$C(BA) = \begin{bmatrix} 1 & -2 & 0 \\ 0 & 1 & 0 \\ 0 & -1 & 1 \end{bmatrix} \begin{bmatrix} 1 & 2 & -1 & 3 \\ 1/2 & 1 & 0 & 1/4 \\ -1 & 1 & 2 & 3 \end{bmatrix} = \begin{bmatrix} 0 & 0 & -1 & 5/2 \\ 1/2 & 1 & 0 & 1/4 \\ -3/2 & 0 & 2 & -11/4 \end{bmatrix}$$



como  $C(BA) = (CB)A$ , entonces podemos construir  $CB$  que es la matriz que realiza el pivoteaje, quedando de la siguiente manera:

$$CB = \begin{bmatrix} 1 & -2 & 0 \\ 0 & 1 & 0 \\ 0 & -1 & 1 \end{bmatrix} \begin{bmatrix} 1 & 0 & 0 \\ 0 & 1/4 & 0 \\ 0 & 0 & 1 \end{bmatrix} = \begin{bmatrix} 1 & -2/4 & 0 \\ 0 & 1/4 & 0 \\ 0 & -1/4 & 1 \end{bmatrix}$$

Observación: Si en el  $i$ -ésimo renglón se encuentra el elemento pivote, en la matriz por la que hay que multiplicar se cambia la  $i$ -ésima columna.

Definición 1.2.3: Por una matriz elemental de  $m \times m$  entenderemos a cualquier matriz idéntica a  $I_m$  excepto en una columna, las denotaremos por  $E_i$

En general la matriz elemental que realiza un pivoteaje en el lugar  $a_{ij}$  de la matriz:

$$A = \begin{bmatrix} a_{11} & a_{12} & \dots & a_{1j} & \dots & a_{1n} \\ \vdots & \vdots & & \vdots & & \vdots \\ a_{i1} & a_{i2} & \dots & a_{ij} & \dots & a_{in} \\ \vdots & \vdots & & \vdots & & \vdots \\ a_{m1} & a_{m2} & \dots & a_{mj} & \dots & a_{mn} \end{bmatrix}$$



BIBLIOTECA  
DE CIENCIAS EXACTAS  
Y NATURALES

es la matriz  $E \in M_{m \times m}$

$$\begin{bmatrix} 1 & & & -a_{1j}/a_{ij} & & \\ & \ddots & & \vdots & & \\ & & 1 & -a_{2j}/a_{ij} & & \\ & & & \ddots & & \\ & & & & 1/a_{ij} & \\ & & & & & \ddots \\ & & & & & & 1 & \\ & & & & & & & \ddots & \\ & & & & & & & & 1 & \\ & & & & & & & & & -a_{mj}/a_{ij} & \\ & & & & & & & & & & 1 \end{bmatrix}$$

Ahora presentaremos dos métodos para resolver sistemas de ecuaciones, a saber se utiliza la forma producto de la inversa y la descomposición LU.

Enseguida veremos como se puede expresar a  $B^{-1}$  como el producto de  $m$  matrices elementales, a ésta se le conoce como forma producto de la inversa.

### 1.3 FORMA PRODUCTO DE LA INVERSA

Dada una matriz  $B$  de  $m \times m$  invertible, existen a lo más  $m$  matrices elementales que realizan los respectivos pivotajes, de tal manera que:

$$E_t E_{t-1}, \dots, E_1 B = [P]$$

donde  $[P]$  es una permutación de la identidad y

$$E_t E_{t-1}, \dots, E_1 = [B^{-1}]$$

entonces si queremos conocer  $B^{-1}$  necesitamos conocer  $E_t E_{t-1}, \dots, E_1$  y si se desea tener a  $B^{-1}$  con sus columnas ordenadas se necesita la matriz de permutaciones, la cual al multiplicar por ella realiza el cambio en los renglones.

La matriz de permutaciones es una permutación de  $I_m$ . Supongamos que en la matriz  $A$  tenemos que intercambiar a el renglón  $i$  por el renglón  $j$  entonces para construir la matriz de permutaciones, en  $I_m$  hacemos este mismo intercambio. Para ordenar a  $[A^{-1}]$  la obtenemos:

$$A^{-1} = [P] [A^{-1}]$$

En lo que sigue, salvo en los ejemplos, no consideraremos a las permutaciones para retomarlas posteriormente.

A continuación veremos como se resuelven los sistemas derechos e izquierdo utilizando la forma producto de la inversa (FPI)

1.- Consideremos el sistema derecho  $BX = b$  y supongamos que:

$$B^{-1} = E_t E_{t-1}, \dots, E_1$$

entonces la solución es  $X = E_t E_{t-1}, \dots, E_1 b$ , esto es premultiplicando a  $b$  por las matrices elementales en el orden en que aparecen.

2.- Si el sistema es izquierdo como  $YB = C$

la solución es  $Y = C E_t E_{t-1}, \dots, E_1$ , i.e. postmultiplicando a  $C$  por las matrices elementales en el orden contrario en que aparecen.

Veamos un ejemplo de cada caso

Ejemplo 1.3.1: Consideremos el siguiente sistema derecho  $AX = b$

$$\begin{bmatrix} 2 & 1 & 1 \\ 1 & -1 & 1 \\ 4 & 1 & 3 \end{bmatrix} \begin{bmatrix} X_1 \\ X_2 \\ X_3 \end{bmatrix} = \begin{bmatrix} 4 \\ 1 \\ 10 \end{bmatrix}$$

encontremos la inversa de  $A$  en su forma producto:

Multiplicando por una matriz que realice el pivoteaje en la primera columna obtenemos:

$$E_1 A = \begin{bmatrix} 1/2 & 0 & 0 \\ -1/2 & 1 & 0 \\ -4/2 & 0 & 1 \end{bmatrix} \begin{bmatrix} 2 & 1 & 1 \\ 1 & -1 & 1 \\ 4 & 1 & 3 \end{bmatrix} = \begin{bmatrix} 1 & 1/2 & 1/2 \\ 0 & -3/2 & 1/2 \\ 0 & -1 & 1 \end{bmatrix}$$

ahora en la segunda columna

$$E_2(E_1 A) = \begin{bmatrix} 1 & 1/3 & 0 \\ 0 & -2/3 & 0 \\ 0 & -2/3 & 1 \end{bmatrix} \begin{bmatrix} 1 & 1/2 & 1/2 \\ 0 & -3/2 & 1/2 \\ 0 & -1 & 1 \end{bmatrix} = \begin{bmatrix} 1 & 0 & 2/3 \\ 0 & 1 & -1/3 \\ 0 & 0 & 2/3 \end{bmatrix}$$

y en la tercer columna

$$E_3(E_2(E_1 A)) = \begin{bmatrix} 1 & 0 & -1 \\ 0 & 1 & 1/2 \\ 0 & 0 & 3/2 \end{bmatrix} \begin{bmatrix} 1 & 0 & 2/3 \\ 0 & 1 & -1/3 \\ 0 & 0 & 2/3 \end{bmatrix} = \begin{bmatrix} 1 & 0 & 0 \\ 0 & 1 & 0 \\ 0 & 0 & 1 \end{bmatrix}$$

asi el producto  $E_3 E_2 E_1 A =$

$$\begin{bmatrix} 1 & 0 & -1 \\ 0 & 1 & 1/2 \\ 0 & 0 & 3/2 \end{bmatrix} \begin{bmatrix} 1 & 1/3 & 0 \\ 0 & -2/3 & 0 \\ 0 & -2/3 & 1 \end{bmatrix} \begin{bmatrix} 1/2 & 0 & 0 \\ -1/2 & 1 & 0 \\ -4/2 & 0 & 1 \end{bmatrix} \begin{bmatrix} 2 & 1 & 1 \\ 1 & -1 & 1 \\ 4 & 1 & 3 \end{bmatrix} \\ = \begin{bmatrix} 1 & 0 & 0 \\ 0 & 1 & 0 \\ 0 & 0 & 1 \end{bmatrix}$$

por lo tanto la inversa de A es:

$$A^{-1} = E_3 E_2 E_1 = \begin{bmatrix} 1 & 0 & -1 \\ 0 & 1 & 1/2 \\ 0 & 0 & 3/2 \end{bmatrix} \begin{bmatrix} 1 & 1/3 & 0 \\ 0 & -2/3 & 0 \\ 0 & -2/3 & 1 \end{bmatrix} \begin{bmatrix} 1/2 & 0 & 0 \\ -1/2 & 1 & 0 \\ -4/2 & 0 & 1 \end{bmatrix}$$

$$E_3 E_2 E_1 = \begin{bmatrix} 2 & 1 & -1 \\ -1/2 & -1 & 1/2 \\ -5/2 & -1 & 3/2 \end{bmatrix}$$

y la solución del sistema está dada por  $X = E_3 E_2 E_1 b$

$$X = \begin{bmatrix} 1 & 0 & -1 \\ 0 & 1 & 1/2 \\ 0 & 0 & 3/2 \end{bmatrix} \begin{bmatrix} 1 & 1/3 & 0 \\ 0 & -2/3 & 0 \\ 0 & -2/3 & 1 \end{bmatrix} \begin{bmatrix} 1/2 & 0 & 0 \\ -1/2 & 1 & 0 \\ -4/2 & 0 & 1 \end{bmatrix} \begin{bmatrix} 4 \\ 1 \\ 10 \end{bmatrix} = \begin{bmatrix} -1 \\ 2 \\ 4 \end{bmatrix}$$

Ejemplo 1.3.2: Ahora resolvamos un sistema izquierdo  $YA = b$

$$[Y_1, Y_2, Y_3] \begin{bmatrix} 2 & 3 & 1 \\ 2 & 3 & -1 \\ 0 & 1/4 & 0 \end{bmatrix} = [2, 17/4, -1]$$

encontremos la inversa de  $A$  en su forma producto:

$$E_1 A = \begin{bmatrix} 1/2 & 0 & 0 \\ -1 & 1 & 0 \\ 0 & 0 & 1 \end{bmatrix} \begin{bmatrix} 2 & 3 & 1 \\ 2 & 3 & -1 \\ 0 & 1/4 & 0 \end{bmatrix} = \begin{bmatrix} 1 & 3/2 & 1/2 \\ 0 & 0 & -2 \\ 0 & 1/4 & 0 \end{bmatrix}$$

$$E_2(E_1 A) = \begin{bmatrix} 1 & 0 & -6 \\ 0 & 1 & 0 \\ 0 & 0 & 4 \end{bmatrix} \begin{bmatrix} 1 & 3/2 & 1/2 \\ 0 & 0 & -2 \\ 0 & 1/4 & 0 \end{bmatrix} = \begin{bmatrix} 1 & 0 & 1/2 \\ 0 & 0 & -2 \\ 0 & 1 & 0 \end{bmatrix}$$

$$E_3(E_2(E_1 A)) = \begin{bmatrix} 1 & 1/4 & 0 \\ 0 & -1/2 & 0 \\ 0 & 0 & 1 \end{bmatrix} \begin{bmatrix} 1 & 0 & 1/2 \\ 0 & 0 & -2 \\ 0 & 1 & 0 \end{bmatrix} = \begin{bmatrix} 1 & 0 & 0 \\ 0 & 0 & 1 \\ 0 & 1 & 0 \end{bmatrix}$$

ahora necesitamos multiplicar por la matriz de permutaciones:

$$P = \begin{bmatrix} 1 & 0 & 0 \\ 0 & 0 & 1 \\ 0 & 1 & 0 \end{bmatrix}, \text{ de tal manera que } P E_3(E_2(E_1 A)) = I$$

entonces la inversa de  $A$  es:  $A^{-1} = P E_3 E_2 E_1$  y la solución de  $YA = b$

está dada por  $Y = b P E_3 E_2 E_1$ ,  $Y = [2, 17/4, -1] P E_3 E_2 E_1$

$$P E_3 E_2 E_1 = \begin{bmatrix} 1 & 0 & 0 \\ 0 & 0 & 1 \\ 0 & 1 & 0 \end{bmatrix} \begin{bmatrix} 1 & 1/4 & 0 \\ 0 & -1/2 & 0 \\ 0 & 0 & 1 \end{bmatrix} \begin{bmatrix} 1 & 0 & -6 \\ 0 & 1 & 0 \\ 0 & 0 & 4 \end{bmatrix} \begin{bmatrix} 1/2 & 0 & 0 \\ -1 & 1 & 0 \\ 0 & 0 & 1 \end{bmatrix}$$

$$Y = [0, 1, 5]$$

#### 1.4 DESCOMPOSICION LU

$$A = \begin{bmatrix} a_{11} & a_{12} & \dots & a_{1j} & \dots & a_{1n} \\ \vdots & \vdots & & \vdots & & \vdots \\ a_{i1} & a_{i2} & \dots & a_{ij} & \dots & a_{in} \\ \vdots & \vdots & & \vdots & & \vdots \\ a_{m1} & a_{m2} & \dots & a_{mj} & \dots & a_{mn} \end{bmatrix}$$
$$\begin{bmatrix} 1 & & & & 0 \\ & 1 & & & 0 \\ & & \ddots & & \vdots \\ & & & 1/a_{ij} & \\ & & & & \ddots \\ & & & & & 1 \\ & & & & & & 1 \\ & & -a_{mj}/a_{ij} & & & & & 1 \end{bmatrix}$$

si multiplica a la matriz **A** obtenemos:

$$\begin{bmatrix} 1 & 0 & \dots & 0 & \dots & 0 \\ 0 & 1 & & : & & : \\ : & : & & : & & : \\ 0 & 0 & \dots & 1/a_{ij} & \dots & 0 \\ : & : & & : & & : \\ 0 & 0 & -a_{mj}/a_{ij} & \dots & 1 \end{bmatrix} \begin{bmatrix} a_{11} & a_{12} & \dots & a_{1j} & \dots & a_{1n} \\ : & : & & : & & : \\ : & : & & : & & : \\ a_{11} & a_{12} & \dots & a_{1j} & \dots & a_{1n} \\ : & : & & : & & : \\ a_{m1} & a_{m2} & \dots & a_{mj} & \dots & a_{mn} \end{bmatrix} =$$

$$\begin{bmatrix} a_{11} & a_{12} & \dots & a_{1j} & \dots & a_{1n} \\ : & : & & : & & : \\ : & : & & : & & : \\ a_{11} & a_{12} & \dots & 1 & \dots & a_{1n} \\ : & : & & 0 & & : \\ : & : & & : & & : \\ a_{m1} & a_{m2} & \dots & 0 & \dots & a_{mn} \end{bmatrix}$$

esto es, convierte en 1 al elemento  $a_{ij}$  y pone ceros debajo de él.

El método de descomposición LU parte de los sistemas de ecuaciones lineales cuadrados.

Definición 1.4.1: Un sistema  $AX = b$  es triangular cuadrado si **A** es una matriz triangular. Este puede ser triangular superior o triangular inferior.

$$\text{Ejemplo 1.4.2 : } X_1 + 2X_2 + 3X_3 - X_4 = 1$$

$$X_2 - 2X_3 + X_4 = 4$$

$$5X_3 - 3X_4 = 2$$

$$X_4 = 1$$

$$\text{lo expresamos como } \begin{bmatrix} 1 & 2 & 3 & -1 \\ 0 & 1 & -2 & 1 \\ 0 & 0 & 5 & -3 \\ 0 & 0 & 0 & 1 \end{bmatrix} \begin{bmatrix} X_1 \\ X_2 \\ X_3 \\ X_4 \end{bmatrix} = \begin{bmatrix} 1 \\ 4 \\ 2 \\ 1 \end{bmatrix} \text{ es un sistema}$$

triangular superior cuadrado.

Un sistema triangular superior se resuelve con sustitución regresiva, es decir, se encuentra  $X_n$  luego  $X_{n-1}$ , hasta  $X_1$ .

Ejemplo 1.4.3: Consideremos el sistema triangular inferior

$$\begin{bmatrix} 1 & 0 & 0 & 0 \\ 5 & 3 & 0 & 0 \\ 1 & 2 & -1 & 0 \\ 1 & 2 & 3 & -1 \end{bmatrix} \begin{bmatrix} X_1 \\ X_2 \\ X_3 \\ X_4 \end{bmatrix} = \begin{bmatrix} 1 \\ 4 \\ 2 \\ 1 \end{bmatrix}$$

Como la matriz es triangular inferior, el sistema se resuelve con sustitución progresiva. Es decir, si la matriz es triangular inferior de orden  $n$  se encuentra  $X_1$ , luego se encuentra  $X_2$ , así hasta  $X_n$ .

En la descomposición LU la matriz  $B$  se puede escribir como:

$$B = LU$$

donde  $L$  es una matriz triangular inferior y  $U$  una matriz triangular superior. Como veremos, para resolver los sistemas, necesitamos obtener  $U$  y  $L^{-1}$ .

Si  $B = LU$  y queremos resolver el sistema derecho  $BX = b$ , sustituyendo  $B$  y asociando

$$(LU)X = b$$

$$L(UX) = b$$

entonces primero se resuelve  $LY = b$  y luego  $UX = Y$ . Si queremos resolver el sistema izquierdo  $YB = c$ , i.e.

$$Y(LU) = c \quad (YL)U = c$$

entonces se resuelve primero  $XU = c$  y luego  $YL = X$ .



Observación : Resolver el sistema derecho  $BX = b$ , lleva a resolver los sistemas derechos  $LY = b$  y  $UX = Y$ , Los cuales son relativamente fáciles de resolver. De igual manera sucede para el sistema izquierdo  $YB = c$ , que equivale a resolver los sistemas izquierdos  $XU = c$  y  $YL = X$ .

A continuación veremos como se encuentran  $U$  y  $L^{-1}$  por medio de matrices elementales, para después resolver un sistema derecho e izquierdo utilizando la descomposición  $LU$ . Para lo cual utilizaremos los siguientes resultados:

- 1.- Las matrices elementales para el método de Gauss son triangulares inferiores.
- 2.- Si  $A$  y  $B$  son matrices triangulares del mismo tipo  $AB$  también lo es.
- 3.- Si  $A$  es una matriz triangular invertible entonces su inversa es triangular del mismo tipo.

Para encontrar  $U$  premultiplicamos a  $B$  por matrices elementales que pongan unos en la diagonal principal y ceros abajo de ella salvo permutaciones en sus renglones. Por el momento supondremos que no hay permutaciones, el caso en que éstas aparezcan, se tratarán al final de este capítulo. En este caso  $U$  queda expresada por:

$$E_t \dots E_2 E_1 B = U$$

Para encontrar  $L^{-1}$  despejemos B

$$B = (E_t \dots E_2 E_1)^{-1} U$$

por los resultados anteriores  $E_t \dots E_2 E_1$  es una matriz triangular inferior y su inversa  $(E_t \dots E_2 E_1)^{-1}$  también lo es. Entonces, denotando a  $(E_t \dots E_2 E_1)^{-1}$  por L nos queda que

$$L^{-1} = E_t \dots E_2 E_1$$

A continuación veremos un ejemplo en donde dada una matriz B encontramos  $L^{-1}$  y U.

Ejemplo 1.4.4:

$$\text{Sea } B = \begin{bmatrix} 2 & 1 & 0 \\ -1 & 1 & 4 \\ 1 & 1 & 2 \end{bmatrix}$$

Aplicando la primera matriz elemental

$$E_1 B = \begin{bmatrix} 1/2 & 0 & 0 \\ 1/2 & 1 & 0 \\ -1/2 & 0 & 1 \end{bmatrix} \begin{bmatrix} 2 & 1 & 0 \\ -1 & 1 & 4 \\ 1 & 1 & 2 \end{bmatrix} = \begin{bmatrix} 1 & 1/2 & 0 \\ 0 & 3/2 & 4 \\ 0 & 1/2 & 2 \end{bmatrix}$$

aplicando la segunda

$$E_2(E_1 B) = \begin{bmatrix} 1 & 0 & 0 \\ 0 & 2/3 & 0 \\ 0 & -1/3 & 1 \end{bmatrix} \begin{bmatrix} 1 & 1/2 & 0 \\ 0 & 3/2 & 4 \\ 0 & 1/2 & 2 \end{bmatrix} = \begin{bmatrix} 1 & 1/2 & 0 \\ 0 & 1 & 8/3 \\ 0 & 0 & 2/3 \end{bmatrix}$$

y la tercera

$$E_3(E_2(E_1 B)) = \begin{bmatrix} 1 & 0 & 0 \\ 0 & 1 & 0 \\ 0 & 0 & 3/2 \end{bmatrix} \begin{bmatrix} 1 & 1/2 & 0 \\ 0 & 1 & 8/3 \\ 0 & 0 & 2/3 \end{bmatrix} = \begin{bmatrix} 1 & 1/2 & 0 \\ 0 & 1 & 8/3 \\ 0 & 0 & 1 \end{bmatrix} = U$$

de aquí tenemos que  $E_3 E_2 E_1 B = U$  y  $L^{-1} = E_3 E_2 E_1$  i.e.

$$L^{-1} = \begin{bmatrix} 1 & 0 & 0 \\ 0 & 1 & 0 \\ 0 & 0 & 3/2 \end{bmatrix} \begin{bmatrix} 1 & 0 & 0 \\ 0 & 2/3 & 0 \\ 0 & -1/3 & 1 \end{bmatrix} \begin{bmatrix} 1/2 & 0 & 0 \\ 1/2 & 1 & 0 \\ -1/2 & 0 & 1 \end{bmatrix} = \begin{bmatrix} 1/2 & 0 & 0 \\ 1/3 & 2/3 & 0 \\ -1 & -1/2 & 3/2 \end{bmatrix}$$

Aprovechando que tenemos  $L^{-1}$  y  $U$  resolvamos el sistema derecho.

$$\begin{bmatrix} 2 & 1 & 0 \\ -1 & 1 & 4 \\ 1 & 1 & 2 \end{bmatrix} \begin{bmatrix} X_1 \\ X_2 \\ X_3 \end{bmatrix} = \begin{bmatrix} 1 \\ 10 \\ 6 \end{bmatrix}$$

Para esto resolvamos el sistema  $LY = b$ , cuya solución es  $Y = L^{-1}b$ .

Luego resolvamos con sustitución regresiva al sistema  $UX = Y$ . Así tenemos que

$$Y = \begin{bmatrix} 1/2 & 0 & 0 \\ 1/3 & 2/3 & 0 \\ -1 & -1/2 & 3/2 \end{bmatrix} \begin{bmatrix} 1 \\ 10 \\ 6 \end{bmatrix} = \begin{bmatrix} 1/2 \\ 7 \\ 3 \end{bmatrix}$$

y resolviendo el sistema

$$\begin{bmatrix} 1 & 1/2 & 0 \\ 0 & 1 & 8/3 \\ 0 & 0 & 1 \end{bmatrix} \begin{bmatrix} X_1 \\ X_2 \\ X_3 \end{bmatrix} = \begin{bmatrix} 1/2 \\ 7 \\ 3 \end{bmatrix}$$

la solución es:

$$\begin{bmatrix} X_1 \\ X_2 \\ X_3 \end{bmatrix} = \begin{bmatrix} 1 \\ -1 \\ 3 \end{bmatrix}$$

Ejemplo 1.4.5: Resolvamos ahora el sistema izquierdo  $YA = c$

$$[Y_1, Y_2, Y_3, Y_4] \begin{bmatrix} 2 & 1 & 0 & 0 \\ 1 & -1 & 2 & 0 \\ 1 & 1 & 3 & 0 \\ 1 & 0 & 0 & 1 \end{bmatrix} = [8, 1, 2, 3]$$

Encontremos  $U$  y  $L^{-1}$ ; aplicando la primera matriz elemental

$$E_1 A =$$

$$\begin{bmatrix} 1/2 & 0 & 0 & 0 \\ -1/2 & 1 & 0 & 0 \\ -1/2 & 0 & 1 & 0 \\ -1/2 & 0 & 0 & 1 \end{bmatrix} \begin{bmatrix} 2 & 1 & 0 & 0 \\ 1 & -1 & 2 & 0 \\ 1 & 1 & 3 & 0 \\ 1 & 0 & 0 & 1 \end{bmatrix} = \begin{bmatrix} 1 & 1/2 & 0 & 0 \\ 0 & -3/2 & 2 & 0 \\ 0 & 1/2 & 3 & 0 \\ 0 & -1/2 & 0 & 1 \end{bmatrix}$$

aplicando la segunda

$$E_2(E_1 A) =$$

$$\begin{bmatrix} 1 & 0 & 0 & 0 \\ 0 & -2/3 & 0 & 0 \\ 0 & 1/3 & 1 & 0 \\ 0 & -1/3 & 0 & 1 \end{bmatrix} \begin{bmatrix} 1 & 1/2 & 0 & 0 \\ 0 & -3/2 & 2 & 0 \\ 0 & 1/2 & 3 & 0 \\ 0 & -1/2 & 0 & 1 \end{bmatrix} = \begin{bmatrix} 1 & 1/2 & 0 & 0 \\ 0 & 1 & -4/3 & 0 \\ 0 & 0 & 11/3 & 0 \\ 0 & 0 & -2/3 & 1 \end{bmatrix}$$

aplicando ahora la tercera

$$E_3(E_2(E_1 A)) =$$

$$\begin{bmatrix} 1 & 0 & 0 & 0 \\ 0 & 1 & 0 & 0 \\ 0 & 0 & 3/11 & 0 \\ 0 & 0 & 2/11 & 1 \end{bmatrix} \begin{bmatrix} 1 & 1/2 & 0 & 0 \\ 0 & 1 & -4/3 & 0 \\ 0 & 0 & 11/3 & 0 \\ 0 & 0 & -2/3 & 1 \end{bmatrix} = \begin{bmatrix} 1 & 1/2 & 0 & 0 \\ 0 & 1 & -4/3 & 0 \\ 0 & 0 & 1 & 0 \\ 0 & 0 & 0 & 1 \end{bmatrix} = U$$

asi obtenemos  $U$  y  $L^{-1}$

$$L^{-1} = \begin{bmatrix} 1 & 0 & 0 & 0 \\ 0 & 1 & 0 & 0 \\ 0 & 0 & 3/11 & 0 \\ 0 & 0 & 2/11 & 1 \end{bmatrix} \begin{bmatrix} 1 & 0 & 0 & 0 \\ 0 & -2/3 & 0 & 0 \\ 0 & 1/3 & 1 & 0 \\ 0 & -1/3 & 0 & 1 \end{bmatrix} \begin{bmatrix} 1/2 & 0 & 0 & 0 \\ -1/2 & 1 & 0 & 0 \\ -1/2 & 0 & 1 & 0 \\ -1/2 & 0 & 0 & 1 \end{bmatrix}$$

Como ya tenemos  $U$  resolvamos con sustitución regresiva el sistema  $XU = c$ , i.e.



BIBLIOTECA  
DE CIENCIAS EXACTAS  
Y NATURALES

EL SABER DE MIS HIJOS  
PARA MI GRANDEZA

$$[X_1, X_2, X_3, X_4] \begin{bmatrix} 1 & 1/2 & 0 & 0 \\ 0 & 1 & -4/3 & 0 \\ 0 & 0 & 1 & 0 \\ 0 & 0 & 0 & 1 \end{bmatrix} = [8, 1, 2, 3]$$

y la solución es  $[X_1, X_2, X_3, X_4] = [8, -3, -2, 3]$

Ahora queda por resolver  $YL = X$

$$[Y_1, Y_2, Y_3, Y_4] L = [8, -3, -2, 3]$$

$$[Y_1, Y_2, Y_3, Y_4] = [8, -3, -2, 3] L^{-1}$$

esto es  $[Y_1, Y_2, Y_3, Y_4] = [8, -3, -2, 3] E_3 E_2 E_1$

y la solución es:

$$[Y_1, Y_2, Y_3, Y_4] = [2, 1, 0, 3]$$

### 1.5 ACCIONES Y PERMUTACIONES

Al multiplicar por matrices elementales para realizar un pivotaje sobre una matriz, la mayor parte de las operaciones consiste en multiplicar por unos y ceros. Ahora, con el fin de ahorrar estas operaciones, en un vector llamado acción se guardará la información mínima necesaria para realizar el pivotaje y se dará el procedimiento para realizarlo. Esto es, verá como construir acciones y como aplicarlas. Por otro lado, el uso de permutaciones en los renglones es indispensable ya sea porque el candidato a elemento pivote sea un cero o por la necesidad de ayudar en estabilidad numérica del algoritmo. Esto último lo tocaremos más adelante.

DEPARTAMENTO DE MATEMÁTICAS  
BIBLIOTECA

A continuación veremos como construir acciones y como aplicarlas, para lo cual haremos las siguientes consideraciones:

Si al vector  $b$  se premultiplica por la matriz elemental que realiza un pivotaje en el elemento  $a_{ij}$ , el resultado es:

$$\begin{bmatrix} 1 & -a_{1j}/a_{ij} & & & \\ & 1 & -a_{2j}/a_{ij} & & \\ & & \ddots & \ddots & \\ & & & 1/a_{ij} & \\ & & & & \ddots \\ & & & & & 1 \\ & & & & & & 1 \\ & & & & & & & 1 \\ & & & & & & & & 1 \end{bmatrix} \begin{bmatrix} b_1 \\ b_2 \\ \vdots \\ b_m \end{bmatrix} = \begin{bmatrix} b_1 - (a_{1j}/a_{ij})b_i \\ b_2 - (a_{2j}/a_{ij})b_i \\ \vdots \\ b_i/a_{ij} \\ \vdots \\ b_m - (a_{mj}/a_{ij})b_i \end{bmatrix}$$

el cual se puede descomponer como:

$$\begin{bmatrix} b_1 - (a_{1j}/a_{ij})b_i \\ b_2 - (a_{2j}/a_{ij})b_i \\ \vdots \\ b_i/a_{ij} \\ \vdots \\ b_m - (a_{mj}/a_{ij})b_i \end{bmatrix} = \begin{bmatrix} b_1 \\ b_2 \\ \vdots \\ 0 \\ \vdots \\ b_m \end{bmatrix} - \begin{bmatrix} a_1 \\ a_2 \\ \vdots \\ -1 \\ \vdots \\ a_m \end{bmatrix} b_i/a_{ij}$$

De esta igualdad se observa que para obtener el resultado sólo se necesita conocer, aparte del vector  $b$ , la matriz de  $m \times 1$ :

$$\begin{bmatrix} a_1 \\ a_2 \\ \vdots \\ 1/a_{ij} \\ \vdots \\ a_m \end{bmatrix} \text{ y el índice } i \text{ del renglón donde se realiza el pivotaje.}$$

Definición 1.5.1: Sea  $E$  una matriz elemental que, realiza un pivotaje la matriz  $A$ , con elemento pivote  $a_{1j}$ . Al vector de  $m+1$  componentes

$$\begin{bmatrix} 1 \\ a_1 \\ a_2 \\ \vdots \\ 1/a_1 \\ \vdots \\ a_m \end{bmatrix}$$

donde se guarda información necesaria de  $E$  se le llama ACCION y se denota por AC

En vez de decir que se va a premultiplicar por una matriz elemental que realice un pivotaje, se dirá que se va a aplicar una acción por la izquierda que realice un pivotaje. Para esta aplicación se dan los siguientes pasos:

- a)  $i = AC(1)$
- b)  $C = b(i)$
- c)  $D = AC(i+1) = 1/a_1$
- d)  $F = D * C = b_1/a_1$
- e) El resultado se obtiene:

$$R(i) = F$$

para  $j \neq i$  calcular:

$$R(j) = b(j) - (F * AC(j+1))$$

Si postmultiplicamos a un vector  $C$  por una matriz elemental que realice un pivotaje en el elemento  $a_{ij}$ , el resultado es:

$$[c_1, \dots, c_i, \dots, c_m] \begin{bmatrix} 1 & -a_{1j}/a_{ij} & & & \\ & 1 & -a_{2j}/a_{ij} & & \\ & & \ddots & \ddots & \\ & & & 1/a_{ij} & \\ & & & & \ddots \\ & & & & & 1 \\ & & & & & & 1 \\ & & & & & & & 1 \\ & & & & & & & & -a_{mj}/a_{ij} & \\ & & & & & & & & & 1 \end{bmatrix} = [c_1, \dots, c_i^*, \dots, c_m]$$

donde  $c_i^* = -c_1 a_{1i}/a_{ij} - c_2 a_{2i}/a_{ij} - \dots + c_i/a_{ij} - \dots - c_m a_{mi}/a_{ij}$ .

reduciendo la expresión:

$$c_i^* = c_i/a_{ij} - 1/a_{ij} (c_1 a_{1i} + c_2 a_{2i} + \dots + c_{i-1} a_{i-1i} + c_{i+1} a_{i+1i} + \dots + c_m a_{mi})$$

De aquí que para obtener el resultado también se necesita conocer la información guardada en la acción:

$$\begin{bmatrix} 1 \\ a_{1j} \\ a_{2j} \\ \vdots \\ 1/a_{ij} \\ \vdots \\ a_{mj} \end{bmatrix}$$



Así se tienen los siguientes pasos para aplicar una acción por la derecha.

a)  $i = AC(i)$

b)  $H = C(i)$

c)  $D = AC(i+1) = 1/a_i$

d)  $F = H * D = c_i/a_i$

e) Para obtener  $R(i)$  se calcula

$$R(i) = F - D * \sum_{k \neq i} a_k c_k$$

y para obtener  $R(j)$  con  $j \neq i$  se iguala

$$R(j) = C(j)$$

Observaciones:

- a) Para construir una acción se requiere una división.
- b) Para aplicar una acción que realice pivotajes se requieren  $m$  productos, no importando que se apliquen por la izquierda o por la derecha. En cambio si se multiplica por matrices elementales se necesitan  $2m-1$  productos y  $m$  divisiones.

Cuando se desea implementar el uso de la computadora, en la solución de SEL, no siempre se obtienen resultados válidos. Esto se debe principalmente a los errores de redondeo, por lo que se tiene la necesidad de ahorrar operaciones, en medida de lo posible.

Ahora veamos como el uso de permutaciones en los renglones ayuda a proporcionar estabilidad numérica al algoritmo. Esta se obtiene de la siguiente manera:

Como las divisiones y las multiplicaciones son unas de las operaciones que acarrearán más errores de redondeo, entonces con el fin de darle estabilidad numérica al algoritmo se tienen que disminuir estos errores. Para tener errores más pequeños en la división lo que se tiene que hacer es tratar de que los denominadores sean lo más grande posible (en valor absoluto). Como consecuencia de tener el error más pequeño en la división automáticamente en las multiplicaciones que se tienen que realizar, también tienen error más pequeño. Veamos como se justifica lo anterior:

Recurramos al cálculo de errores. La estimación para el error de la división está dado por:

$$\Delta\left(\frac{1}{X}\right) = -\frac{\Delta X}{X^2}$$

De ésta fórmula se observa que entre más grande sea el dividendo la estimación para el error de la división es más pequeña y algo que también nos servirá para disminuir los errores en la multiplicación es que la división también es más pequeña. Para concretar esto último veamos lo siguiente: supongamos que se multiplica  $(Y)(1/X)$  donde  $1/X$  se calculó con el  $X$  más grande, es decir tanto  $1/X$  como  $\Delta(1/X)$  son lo más pequeño posible. la estimación para el error del producto está dada por:

$$\Delta\left((Y)(1/X)\right) = Y\Delta\left(1/X\right) + (1/X)(\Delta Y)$$

Como  $\Delta\left(1/X\right)$  y  $(1/X)$  son lo más pequeño entonces la estimación del error de la multiplicación  $\Delta\left((Y)(1/X)\right)$  también es más pequeño.

Veamos ahora como se utilizarán las permutaciones en los renglones para tener dividendos más grandes.

Supongamos que se realizará un pivoteaje en la columna  $j$  y que se va a pivotear en el lugar que ocupa  $a_{ij}$ , entonces como el fin es tener el dividendo más grande, éste se busca entre los elementos de la columna  $j$  a partir del renglón  $i$ -ésimo hacia abajo, es decir el más grande (en valor absoluto) se calcula:

$$a_{kj} = \max \left\{ |a_{ij}|, |a_{i+1,j}|, \dots, |a_{mj}| \right\}$$

Ahora si este es el caso entonces se intercambian el renglón  $i$  y el renglón  $k$ .

Observación: Las divisiones y multiplicaciones que aparecen en ambos grupos de pasos tienen el error más pequeño siempre y cuando se realice pivoteaje parcial; esto es, que se realice la correspondiente permutación en los renglones.

Como en cada paso lo más probable es que se tengan que permutar renglones, entonces es necesario introducir en cada paso la matriz de permutaciones, la cual estará representada por la acción:

$$\begin{bmatrix} 0 \\ 1 \\ k \\ \vdots \\ 0 \\ \vdots \\ 0 \end{bmatrix}$$

Observación: La característica principal de esta acción es que sólo la segunda y la tercera componente son distintos de cero.

El procedimiento para aplicar este tipo de acciones será una rutina que para cada  $j$  realice:

$$\text{temp} = a_{1j}, \quad a_{1j} = a_{kj}, \quad a_{kj} = \text{temp}$$

Donde temp es una variable temporal que guarda el valor  $a_{1j}$  para poderlo asignar a  $a_{kj}$ .

Estas acciones se guardan en un archivo llamado "ETA" (Elementary Transformation Actions) y para realizar pivotaje parcial a una matriz  $A$  en sus  $m$  columnas el archivo ETA queda de la forma:

$$\text{ETA} = \begin{bmatrix} E_m \end{bmatrix} \begin{bmatrix} P_m \end{bmatrix} \dots \begin{bmatrix} E_2 \end{bmatrix} \begin{bmatrix} P_2 \end{bmatrix} \begin{bmatrix} E_1 \end{bmatrix} \begin{bmatrix} P_1 \end{bmatrix}$$

De tal manera que ETA aplicado a  $A$  da como resultado:

$$\text{ETA}(A) = I$$

En el caso de trabajar con descomposición LU es fácil ver que las acciones quedan de la forma:

$$\begin{bmatrix} 1 \\ 0 \\ 0 \\ \vdots \\ 1/a_1 \\ \vdots \\ a_m \end{bmatrix}$$

y para aplicarlas, ya sea por la izquierda o por la derecha, se aplican los mismos pasos solo que en donde aparece "para  $j \neq i$ " se sustituye por "para  $j > i$ ".

En los ejemplos que aparecen en este trabajo, utilizaremos las matrices elementales en lugar de las acciones, ya que estas últimas tienen más sentido en la implementación computacional.

## CAPITULO II

### SIMPLEX REVISADO FORMA PRODUCTO DE LA INVERSA

### Y SIMPLEX REVISADO CON DESCOMPOSICION LU

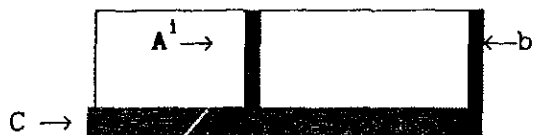
En este capítulo se presenta el simplex revisado junto con dos de sus versiones, estas son: la forma producto de la inversa y la descomposición LU. En ambos se muestra como utilizar los cálculos de la etapa anterior, que se conoce como la actualización y por último se hace una comparación del número de operaciones en cada método.

#### 2.1 SIMPLEX REVISADO

En la mayoría de los PPL se tiene que el número de variables es mucho mayor que el número de restricciones ( $n > m$ ). Esto hace que al trabajar con el Simplex normal queden muchas columnas sin entrar a la base, esto es, nunca se realizó un pivotaje sobre ellas, sin embargo, se realizaron operaciones sobre todos sus elementos que realmente no fueron necesarias.

El método del Simplex Revisado es un procedimiento con el cual se ahorran cálculos, espacio de memoria. Por disminuir el número de operaciones al aplicar acciones y por aplicar permutaciones, se reducen errores de redondeo.

Las propiedades Primal-Dual (Apéndice A) aseguran que en cada iteración del Simplex Normal solo se requiere conocer una parte de la matriz, esto es, el vector  $b$ , el vector de costos y la columna pivote.



Estas propiedades dieron origen al método Simplex Revisado, en el cual  $C$ ,  $A^1$  y  $b$  se van calculando en cada etapa, es decir, se van actualizando. Para actualizarlos es necesario resolver tres sistemas de ecuaciones, éstos son:

$$BX_B = b$$

$$BY^j = A^j$$

$$YB = C_B^t \quad \text{o} \quad YB = e_1^t$$

Como se vió en el capítulo I dos formas de resolverlos es utilizando la forma producto de la inversa y utilizando descomposición LU. Como veremos con la FPI en cada iteración también se puede actualizar  $B^{-1}$  aplicandole una matriz elemental, en el caso de utilizar descomposición LU, si la  $k$ -ésima columna de  $B$  es la que sale de la base se requiere aplicar  $m - k + 1$  matrices elementales para actualizar  $U$  y las mismas sirven para actualizar  $L^{-1}$ .

Ahora veremos de donde se obtienen tales sistemas:

Consideremos el siguiente PPL

$$\text{Min } C^t X$$

$$\text{sujeto a } AX = b$$

$$\text{con } X \geq 0$$

Suponiendo que tenemos una solución básica factible tomemos  $B \subset \{A^1, A^2, \dots, A^n\}$  tal que B forme una base que da una solución básica factible, es decir,  $A = [B \mid N]$  entonces a  $AX = b$  la expresamos como  $BX_B + NX_N = b$  con  $X_N = 0$  y una solución del sistema  $BX_B = b$  es:

$$X_B = B^{-1}b$$

Por otra parte supongamos que tenemos la tabla del simplex

$$\left[ \begin{array}{c|c} A^j & \left[ \begin{array}{c} B \end{array} \right] \left[ \begin{array}{c} I \end{array} \right] \end{array} \right] \left| \begin{array}{c} b \end{array} \right]$$

Donde  $A^j$  es la columna pivote. expresando a las columnas en la base B, nos queda:

$$\left[ \begin{array}{c|c} B^{-1} A^j & \left[ \begin{array}{c} I \end{array} \right] \left[ \begin{array}{c} B^{-1} \end{array} \right] \end{array} \right] \left| \begin{array}{c} B^{-1}b \end{array} \right]$$

En el lugar en donde estaba inicialmente la columna j aparece ahora  $Y^j = B^{-1}A^j$  que es la solución del sistema

$$BY^j = A^j$$

En el apéndice A de la teoría de programación lineal definimos

$$Z_j = C_{B1}Y_{1j} + C_{B2}Y_{2j} + \dots + C_{Bm}Y_{mj}$$

$$Z_j = C_B^t Y^j$$

$$Z_j = C_B^t B^{-1}A^j$$

Así basta conocer  $Y = C_B^t B^{-1}$  para calcular todos los  $Z_j$ . Los coeficientes del vector de costos son:

$$Z_j - C_j = C_B^t B^{-1}A^j - C_j$$



se tiene que conociendo  $Y = C_B^t B^{-1}$  que es la solución del sistema

$$YB = C_B^t$$

se pueden calcular los coeficientes del vector de costos.

Estos coeficientes también se pueden calcular de la siguiente manera:

Consideremos la siguiente matriz

$$(1/a_{ij}) \begin{bmatrix} a_{11} & \dots & a_{1j} & \dots & a_{1n} \\ a_{21} & \dots & a_{2j} & \dots & a_{2n} \\ \vdots & & \vdots & & \vdots \\ -c_1 & \dots & -c_j & \dots & -c_n \end{bmatrix}$$

al convertir a  $a_{ij}$  en uno y cero a  $-c_j$  el renglón de costos nos queda:

$$\hat{C} = C + (c_j/a_{ij})R_i \quad \text{donde } R_i \text{ es el renglón } i.$$

Y el renglón  $i$  cuando la matriz está en la base  $B$  se obtiene

$$e_1^t \begin{bmatrix} B^{-1}A^1 & B^{-1}A^2 & \dots & B^{-1}A^n \end{bmatrix} = e_1^t B^{-1}A^k$$

donde  $e_1^t B^{-1}$  es solución del sistema  $YB = e_1^t$

Entonces en cada paso necesitamos resolver los sistemas:

$$BX_B = b \quad \text{sistema derecho}$$

$$BY^j = A^j \quad \text{sistema derecho}$$

$$YB = C_B^t \quad \text{o} \quad YB = e_1^t \quad \text{sistemas izquierdos}$$

Una forma de resolverlos es utilizando eliminacion de Gauss-Jordan en cada uno, otra manera es encontrando  $B^{-1}$  y la solución de cada sistema queda:

$$X_B = B^{-1}b$$

$$Y^J = B^{-1}A^J$$

$$Y = C_B^t B^{-1} \text{ o } Y = e_i B^{-1}$$



BIBLIOTECA  
DE CIENCIAS EXACTAS  
Y NATURALES

EL SABER DE MIS HIJOS  
HARA MI GRANDEZA

Veamos como se va modificando la tabla en cada iteración. La tabla inicial del simplex es:

N			
	$A^J$	B	b
$C_N^t$		$C_B^t$	Z

Después de elegir al elemento pivote sabemos automáticamente que vector sale de la base y cual entra, de tal manera que pasamos de la base I a la base B, suponiendo que se actualiza el vector de costos y el costo más positivo es  $c_k^*$  entonces la parte de la matriz que necesitamos conocer para elegir la nueva base es:

	$B^{-1}A^k$	I	$B^{-1}b$
		$C_B^t B^{-1}$	

Similarmente si pasa de B a  $\hat{B}$  la nueva tabla es:

	$\hat{B}^{-1}A^1$	I	$\hat{B}^{-1}b$
		$C_B^t \hat{B}^{-1}$	

Considerando la tabla completa del Simplex, y al pasar a la base  $B$ , la tabla inicial:

$$\left[ \begin{array}{c|c|c|c} N & B & I & b \\ \hline -C_N^t & -C_B^t & 0 & Z \end{array} \right]$$

Al realizar los pivotajes del método simplex nos queda:

$$\left[ \begin{array}{c|c|c|c} B^{-1}N & I & B^{-1} & B^{-1}b \\ \hline C_B^t B^{-1}N - C_N^t & 0 & C_B^t B^{-1} & \hat{Z} \end{array} \right]$$

De aquí se observa que:

$$\left[ \begin{array}{c|c} I & b \\ \hline 0 & Z \end{array} \right] \xrightarrow{\text{pasa a}} \left[ \begin{array}{c|c} B^{-1} & B^{-1}b \\ \hline C_B^t B^{-1} & \hat{Z} \end{array} \right]$$

En cada iteración se resuelven tres sistemas encontrando  $B^{-1}$ , ésta también se puede encontrar mediante eliminación de Gauss-Jordan, pero existen otros métodos más eficientes y que tienen además la ventaja que nos permitirán actualizar  $\hat{B}^{-1}$  de una manera mucho más sencilla, tales como la descomposición LU y la Forma Producto de la Inversa. Enseguida presentamos los pasos del Simplex Revisado independientemente de la manera en que se encuentre  $B^{-1}$ .

Para calcular el vector de costos se resolverá el sistema  $YB = C_B^t$ , ya que el sistema  $YB = e_{m+1}^t$ , actualiza solo cuando se cambia a una base adyacente. De ahora en adelante trabajaremos con el sistema  $YB = C_B^t$ .

## PASOS DEL METODO SIMPLEX REVISADO

- a) Se resuelve el sistema  $YB = C_B$
- b) Se calcula  $YN - C_N$  y el máximo coeficiente, si éste es negativo se está en el óptimo, si no ir al paso c).
- c) Se elige al vector  $A^J$  que entra a la base y se actualiza resolviendo el sistema:  
 $BY^J = A^J$
- d) Se actualiza al vector b resolviendo el sistema:  
 $BX_B = b$
- e) Se elige el vector  $A^F$  que saldrá de la base y se intercambia por  $A^J$ . (aquí es donde se realiza el cambio de base)
- f) ir al paso a)

## 2.2 SIMPLEX REVISADO FORMA PRODUCTO DE LA INVERSA

Presentamos esta forma porque es más fácil de entender y fué la primera implementación eficiente del Simplex, aunque trabajar con descomposición LU es más eficiente, como veremos más adelante.

En este método se resuelven los tres sistemas utilizando la forma producto de la inversa, como se vió en la sección 1.3 esto es, dado que  $B^{-1}$  se expresa como:

$$B^{-1} = E_{t-1} \dots E_2 E_1$$

entonces la solución a los sistemas es:

$$X_B = E_{t-1} \dots E_2 E_1 b$$

$$Y^j = E_{t-1} \dots E_2 E_1 A^j$$

$$Y = C_B^t E_{t-1} \dots E_2 E_1$$

#### ACTUALIZACION DE LA INVERSA CON LA FORMA PRODUCTO

Si se pasa de  $B$  a  $\hat{B}$  se pueden calcular facilmente

$$\hat{B}^{-1}b, \hat{B}^{-1}A^j \text{ y } C_B^t \hat{B}^{-1}$$

utilizando los cálculos de la etapa anterior .

Consideremos la base  $B = [B^1, B^2, \dots, B^m]$  con matriz inversa  $B^{-1}$ , supongamos que la columna no-básica  $A^k$  reemplaza a  $B^r$  lo cual da como resultado  $\hat{B}$ . Se desea encontrar  $\hat{B}^{-1}$  en términos de  $B^{-1}$ , observando que  $A^k = BY^k$  y que  $B^i = Be_i$  donde  $e_i$  es el  $i$ -ésimo vector canónico con 1 en la  $i$ -ésima posición. Tenemos que:

$$\hat{B} = [B^1, B^2, \dots, B^{r-1}, A^k, B^{r+1}, \dots, B^m]$$

$$\hat{B} = [Be_1, Be_2, \dots, Be_{r-1}, BY^k, Be_{r+1}, \dots, Be_m]$$

$$\hat{B} = BM, \text{ donde } M \text{ es la matriz elemental:}$$

$$\begin{bmatrix} 1 & & & Y_{1k} & & \\ & 1 & & Y_{2k} & & \\ & & \ddots & \vdots & & \\ & & & Y_{rk} & & \\ & & & \vdots & & 1 \\ & & & Y_{mk} & & 1 \end{bmatrix}$$

Como queremos obtener  $\hat{B}^{-1}$  y ya conocemos  $B^{-1}$  necesitamos calcular  $M^{-1}$ , la cual obtenemos multiplicando por una matriz elemental que realice un pivoteaje en la columna  $r$  con el 1 en el lugar de  $Y_{rk}$ .

$$EM = \begin{bmatrix} 1 & & -Y_{1k}/Y_{rk} & & \\ & 1 & -Y_{2k}/Y_{rk} & & \\ & & \ddots & & \\ & & & 1/Y_{rk} & \\ & & & \vdots & 1 \\ & & & -Y_{mk}/Y_{rk} & 1 \end{bmatrix} \begin{bmatrix} 1 & & Y_{1k} & & \\ & 1 & Y_{2k} & & \\ & & \ddots & & \\ & & & Y_{rk} & \\ & & & \vdots & 1 \\ & & & Y_{mk} & 1 \end{bmatrix}$$

$$EM = I_m$$

de donde:

$$M^{-1} = E$$

dado que  $\hat{B} = BM$  entonces  $\hat{B}^{-1} = (BM)^{-1} = M^{-1}B^{-1} = EB^{-1}$

$$\hat{B}^{-1} = EB^{-1}$$

y como  $B^{-1} = E_{t-1} \dots E_2 E_1$

$\hat{B}^{-1}$  se expresa como  $\hat{B}^{-1} = E (E_{t-1} \dots E_2 E_1)$  de tal manera que:

$$\hat{X}_B = \hat{b} = E (E_{t-1} \dots E_2 E_1) b$$

$$Y^j = \hat{A}^j = E (E_{t-1} \dots E_2 E_1) A^j$$

$$Y = \hat{C}_B^t = C_B^t E (E_{t-1} \dots E_2 E_1)$$

Observación: para obtener  $\hat{X}_B = \hat{b}$  no es necesario aplicarle todas las matrices elementales a  $b$  (la original) en cada etapa, sino que aplicarle solo la última matrices elemental a la  $b$  de la etapa anterior.

En consecuencia la base inversa de una nueva iteración se puede obtener premultiplicando la base inversa en la iteración anterior por una matriz elemental  $E$ . Recordando que  $E$  se representa por la acción que contiene la columna no unitaria en el lugar  $r$ .

En base a lo anterior tenemos los siguientes:

#### PASOS DEL METODO SIMPLEX REVISADO FORMA PRODUCTO DE LA INVERSA

a) Se calculan las primeras acciones que permitan expresar a  $B^{-1}$

$$\text{como: } B^{-1} = E_m E_{m-1} \dots E_2 E_1.$$

b) Se calcula  $Y = ((\dots ((C_B^t E_m) E_{m-1}) \dots E_2) E_1).$

c) Se calcula  $Y_N - C_N$  y el máximo coeficiente, si éste es negativo ya se está en el óptimo, si no ir al paso d).

d) Se elige al vector  $A^j$  que entra a la base y se actualiza con:

$$Y^j = B^{-1} A^j = (E_m (E_{m-1} \dots (E_2 (E_1 A^j)) \dots)).$$

e) Se actualiza al vector  $\hat{X}_B = \hat{b}$  con :

$$\hat{X}_B = E b$$

donde  $b$  no es la original sino la de la etapa anterior.

f) Se elige el vector  $A^r$  que saldrá de la base y se intercambia por  $A^j$ .

g) Se calcula la acción que actualiza apartir de los valores de  $Y^j$  y se agrega al archivo ETA.

h) ir al paso b)

Veamos un ejemplo en el cual se utilize el Método Simplex Revisado Forma Producto de la Inversa, en donde obviaremos algunos cálculos y trabajaremos con matrices elementales por ser más apropiadas para seguir el ejemplo.

Ejemplo 2.2.1 : MIN  $Z = -3X_1 - 5X_2$

$$\text{Sujeto a: } X_1 + X_3 = 4$$

$$2X_2 + X_4 = 12$$

$$3X_1 + 2X_2 + X_5 = 18$$

$$\text{con } X_i \geq 0$$

Iteración 0

inicialmente tenemos que:

$$X_B = \begin{bmatrix} X_3 \\ X_4 \\ X_5 \end{bmatrix} \quad X_N = \begin{bmatrix} X_1 \\ X_2 \end{bmatrix} \quad E_1 = E_2 = E_3 = B = B^{-1} = \begin{bmatrix} 1 & 0 & 0 \\ 0 & 1 & 0 \\ 0 & 0 & 1 \end{bmatrix}$$

$$C_B^t = [0, 0, 0] \quad C_N^t = [-3, -5] \quad b = \begin{bmatrix} 4 \\ 12 \\ 18 \end{bmatrix} \quad N = \begin{bmatrix} 1 & 0 \\ 0 & 2 \\ 3 & 2 \end{bmatrix}$$



b) Cálculo de Y

$$Y = C_B^t E_3 E_2 E_1 = [0, 0, 0] \begin{bmatrix} 1 & 0 & 0 \\ 0 & 1 & 0 \\ 0 & 0 & 1 \end{bmatrix} = [0, 0, 0]$$

c) Cálculo de  $YN - C_N$

$$YN - C_N = [0, 0, 0] \begin{bmatrix} 1 & 0 \\ 0 & 2 \\ 3 & 2 \end{bmatrix} - [-3, -5] = [3, 5]$$

como el máximo es 5, la variable que entra es  $X_2$

d) Actualización de  $A^2$ ,  $Y^2 = E_3 E_2 E_1 A^2$

$$Y^2 = E_3 E_2 E_1 \begin{bmatrix} 0 \\ 2 \\ 2 \end{bmatrix} = \begin{bmatrix} 0 \\ 2 \\ 2 \end{bmatrix}$$

e) Actualización de b

$$b = E_3 E_2 E_1 \begin{bmatrix} 4 \\ 12 \\ 18 \end{bmatrix} = \begin{bmatrix} 4 \\ 12 \\ 18 \end{bmatrix}$$

buscando el mínimo de los cocientes, se tiene que sale  $X_4$  de la base.

-----

Iteración 1

$$X_B = \begin{bmatrix} X_3 \\ X_2 \\ X_5 \end{bmatrix} \quad X_N = \begin{bmatrix} X_1 \\ X_4 \end{bmatrix} \quad B = \begin{bmatrix} 1 & 0 & 0 \\ 0 & 2 & 0 \\ 0 & 2 & 1 \end{bmatrix} \quad E_4 = \begin{bmatrix} 1 & 0 & 0 \\ 0 & 1/2 & 0 \\ 0 & -1 & 1 \end{bmatrix}$$

$$C_B^t = [0, -5, 0] \quad C_N^t = [-3, 0] \quad b = \begin{bmatrix} 4 \\ 12 \\ 18 \end{bmatrix} \quad N = \begin{bmatrix} 1 & 0 \\ 0 & 1 \\ 3 & 0 \end{bmatrix}$$

b) Cálculo de Y

$$Y = C_B^t E_4 E_3 E_2 E_1 = [0, -5, 0] \begin{bmatrix} 1 & 0 & 0 \\ 0 & 1/2 & 0 \\ 0 & -1 & 1 \end{bmatrix} \begin{bmatrix} 1 & 0 & 0 \\ 0 & 1 & 0 \\ 0 & 0 & 1 \end{bmatrix} = [0, -5/2, 0]$$

c) Cálculo de  $YN - C_N$

$$YN - C_N = [0, -5/2, 0] \begin{bmatrix} 1 & 0 \\ 0 & 1 \\ 3 & 0 \end{bmatrix} - [-3, 0] = [3, -5/2]$$

como el máximo es 3, la variable que entra es  $X_1$

d) Actualización de  $A^1$ ,  $Y^1 = E_4 E_3 E_2 E_1 A^1$

$$Y^1 = E_4 E_3 E_2 E_1 A^1 \begin{bmatrix} 1 & 0 & 0 \\ 0 & 1/2 & 0 \\ 0 & -1 & 1 \end{bmatrix} \begin{bmatrix} 1 & 0 & 0 \\ 0 & 1 & 0 \\ 0 & 0 & 1 \end{bmatrix} \begin{bmatrix} 1 \\ 0 \\ 3 \end{bmatrix} = \begin{bmatrix} 1 \\ 0 \\ 3 \end{bmatrix}$$

e) Actualización de b

$$b = E_4 \begin{bmatrix} 4 \\ 12 \\ 18 \end{bmatrix} = \begin{bmatrix} 1 & 0 & 0 \\ 0 & 1/2 & 0 \\ 0 & -1 & 1 \end{bmatrix} \begin{bmatrix} 4 \\ 12 \\ 18 \end{bmatrix} = \begin{bmatrix} 4 \\ 6 \\ 6 \end{bmatrix}$$

buscando el mínimo de los cocientes, se tiene que sale  $X_5$  de la base.

-----  
Iteración 2

$$X_B = \begin{bmatrix} X_3 \\ X_2 \\ X_1 \end{bmatrix} \quad X_N = \begin{bmatrix} X_5 \\ X_4 \end{bmatrix} \quad B = \begin{bmatrix} 1 & 0 & 1 \\ 0 & 2 & 0 \\ 0 & 2 & 3 \end{bmatrix} \quad E_5 = \begin{bmatrix} 1 & 0 & -1/3 \\ 0 & 1 & 0 \\ 0 & 0 & 1/3 \end{bmatrix}$$

$$C_B^t = [0, -5, -3] \quad C_N^t = [0, 0] \quad b = \begin{bmatrix} 4 \\ 6 \\ 6 \end{bmatrix} \quad N = \begin{bmatrix} 0 & 0 \\ 0 & 1 \\ 1 & 0 \end{bmatrix}$$

b) Cálculo de Y

$$Y = C_B^t E_5 E_4 E_3 E_2 E_1 = [0, -5, -3] \begin{bmatrix} 1 & 0 & -1/3 \\ 0 & 1 & 0 \\ 0 & 0 & 1/3 \end{bmatrix} \begin{bmatrix} 1 & 0 & 0 \\ 0 & 1/2 & 0 \\ 0 & -1 & 1 \end{bmatrix} \begin{bmatrix} 1 & 0 & 0 \\ 0 & 1 & 0 \\ 0 & 0 & 1 \end{bmatrix}$$

$$Y = [0, -3/2, -1]$$

c) Cálculo de  $YN - C_N$

$$YN - C_N = [0, -3/2, -1] \begin{bmatrix} 0 & 0 \\ 0 & 1 \\ 1 & 0 \end{bmatrix} - [0, 0] = [-1, -3/2]$$

como el máximo es -1, ya se está en el óptimo y por lo tanto ya no se actualiza ninguna columna de A.

d) Actualización de b

$$\text{tenemos que } b = E_5 b = \begin{bmatrix} 1 & 0 & -1/3 \\ 0 & 1 & 0 \\ 0 & 0 & 1/3 \end{bmatrix} \begin{bmatrix} 4 \\ 6 \\ 6 \end{bmatrix} = \begin{bmatrix} 2 \\ 6 \\ 2 \end{bmatrix}$$

y la solución es :

$$X_B = \begin{bmatrix} X_3 \\ X_2 \\ X_1 \end{bmatrix} = \begin{bmatrix} 2 \\ 6 \\ 2 \end{bmatrix}$$

$$\text{con } Z = C_B^t X_B = [0, -5, -3] \begin{bmatrix} 2 \\ 6 \\ 2 \end{bmatrix} = -36.$$

DEPARTAMENTO DE MATEMÁTICAS  
BIBLIOTECA

### 2.3 SIMPLEX REVISADO CON DESCOMPOSICION LU

Como se ha mencionado antes y como comprobaremos más adelante, la descomposición LU es un método más eficiente para resolver sistemas de ecuaciones lineales cuadrados y como ya se a visto en el simplex revisado es fundamental resolver tres sistemas en cada etapa, a saber:

$$BX_B = b$$

$$BY^j = A^j$$

$$YB = C_B^t$$

Estos sistemas se resuelven como se mostró en el la sección 1.4. Ahora veremos como resuelve los sistemas aprovechando los cálculos de la etapa anterior, esto es, dado que los sistemas se resolvieron utilizando  $L^{-1}$ , U y dado que la base B cambia en una columna, como obtener  $\hat{L}^{-1}$  y  $\hat{U}$  para resolver los nuevos sistemas.

#### ACTUALIZACION DE LA DESCOMPOSICION LU

Consideremos el sistema  $BX = b$  y expresemoslo así

$$[B^1, B^2, \dots, B^m] \begin{bmatrix} X_1 \\ X_2 \\ \vdots \\ X_m \end{bmatrix} = b$$

Supongase que se pasa de B a  $\hat{B}$  cambiando la columna K y como no afecta el orden en que se coloquen las columnas expresamos a  $\hat{B}$  como

$$\hat{B} = [B^1, B^2, \dots, B^{k-1}, B^{k+1}, \dots, B^m, B^q]$$

Los índices de la variables básicas cambian de

El nuevo sistema a resolver será:


$$[B^1, B^2, \dots, B^{k-1}, B^{k+1}, \dots, B^m, B^q] \begin{bmatrix} X \\ X^1 \\ X^2 \\ \vdots \\ X^{k-1} \\ X^{k+1} \\ \vdots \\ X^m \\ X^q \end{bmatrix} = b$$

y dado que  $L^{-1}B = U$  podemos expresar a  $L^{-1}\hat{B}$  como

$$L^{-1}\hat{B} = [U^1, U^2, \dots, U^{k-1}, U^{k+1}, \dots, U^m, L^{-1}B^q] = M$$

$$l = 1, 2, \dots, k-1, k+1, \dots, m.$$

La matriz **M** toma la forma:

**M** = 

donde en las primeras  $k-1$  columnas hay unos en la diagonal principal y ceros debajo de ella, en las  $m-k+1$  columnas restantes hay unos en la diagonal inmediatamente inferior y ceros debajo de ella. A la matriz  $M$  se le puede transformar en triangular superior premultiplicandola por  $m-k+1$  matrices elementales que terminen de hacer los unos en la diagonal principal y los ceros en la diagonal inmediatamente inferior, es decir:

$$\hat{U} = E_m E_{m-1} \dots E_k M$$

notese que estas matrices elementales son triangulares inferiores.

Veamos ahora como obtener  $\hat{L}^{-1}$ :

Despejando  $M$

$$M = E_k^{-1} \dots E_{m-1}^{-1} E_m^{-1} \hat{U}$$

y como  $\hat{B} = LM$  entonces

$$\hat{B} = L E_k^{-1} \dots E_{m-1}^{-1} E_m^{-1} \hat{U}$$

donde las  $E_i^{-1}$  son también triangulares inferiores, así que  $L E_k^{-1} \dots E_{m-1}^{-1} E_m^{-1}$  es triangular inferior y por lo tanto

$$\hat{L} = L E_k^{-1} \dots E_{m-1}^{-1} E_m^{-1} \quad y \quad \hat{B} = \hat{L} \hat{U}$$

De donde se obtiene que:

$$\hat{L}^{-1} = \left( E_k^{-1} \dots E_{m-1}^{-1} E_m^{-1} \right)^{-1} L^{-1}$$

esto es:

$$\hat{L}^{-1} = (E_m E_{m-1} \dots E_k) L^{-1}$$



BIBLIOTECA  
DE CIENCIAS EXACTAS  
Y NATURALES

Para actualizar el vector de costos es necesario resolver  $YB = C_B^t$ , para esto se resuelve  $XU = C_B^t$  y se calcula  $Y = XL^{-1}$ . Entonces el vector de costos no básicos actualizado es:  $Y_N - C_N$

Para actualizar la columna que entra a la base es necesario resolver  $BY^q = A^q$ , para esto se calcula  $Y = L^{-1}A^q$  y resuelve  $UY^q = Y$

Para actualizar  $X_B$  o  $\hat{b}$  se resuelve  $BX_B = b$ , para esto se calcula  $Y = L^{-1}b$  y resuelve con sustitución regresiva  $UX_B^{\wedge} = Y$  donde  $b$  es el vector original. De la segunda iteración en adelante se le puede actualizar:

$$X_B^{\wedge} = X_B - Y^q(b_k/a_{kq})$$

Donde  $a_{kq}$  es el  $k$ -ésimo elemento de la columna  $Y^q$ ,  $b_k$  es la  $k$ -ésima componente de  $b$ ,  $Y^q$  es la columna  $A^q$  actualizada y  $(b_k/a_{kq})$  es el cociente mínimo positivo el cual refleja el valor de la variable que acaba de entrar a la base.

Esta manera de actualizar se toma de la tabla que se construye en la justificación de los pasos del método simplex normal, tiene la ventaja de que no es necesario resolver un nuevo sistema, esto se debe a que el sistema de donde se obtuvo  $Y^q$  ya está resuelto. Además es equivalente a aplicar a  $b$ , la acción que se utiliza en la FPI para el pivotaje en la columna  $q$ . Pero aunque sea más trabajo, utilizemos solo la primera opción que se da para actualizar. Veamos ahora como quedan los pasos del método:

# PASOS DEL SIMPLEX REVISADO CON DESCOMPOSICION LU

a) Dada B se calculan U y  $L^{-1}$  como:

$$U = E_m E_{m-1} \dots E_2 E_1 B \quad \text{y} \quad L^{-1} = E_m E_{m-1} \dots E_2 E_1$$

b) Se resuelve con sustitución regresiva el sistema  $XU = C_B^t$  luego se calcula  $Y = XL^{-1}$ .

c) Se calcula  $Y_N - C_N$  y el máximo-coeficiente, si éste es negativo ya se está en el óptimo, si no ir al paso d).

d) Se elige al vector  $A^q$  que entra a la base y se actualiza calculando  $Y = L^{-1}A^q$  y resolviendo  $UY^q = Y$

e) Se actualiza al vector b calculando

$$Y = L^{-1}b$$

y resolviendo

$$\hat{U}b = Y$$

f) Se elige el vector  $A^k$  que saldrá de la base, se intercambia por  $A^q$  y el vector de índices de las variables básicas cambia de

$$[1, 2, \dots, k, \dots, m] \quad \text{a} \quad [1, 2, \dots, k-1, k+1, \dots, m, q]$$

g) se construye  $M = \begin{bmatrix} U^1 & U^2 & \dots & U^{k-1} & U^{k+1} & \dots & Y^q \end{bmatrix}$



h) se calculan las  $m-k+1$  matrices elementales que actualicen a:

$$\hat{U} = E_m E_{m-1} \dots E_k M$$

$$\hat{L}^{-1} = E_m E_{m-1} \dots E_k L^{-1}$$

i) ir al paso b)

Utilicemos este método con el ejemplo anterior:

Ejemplo 2.3.1 : MIN  $Z = -3X_1 - 5X_2$

Sujeto a:  $X_1 + X_3 = 4$

$2X_2 + X_4 = 12$

$3X_1 + 2X_2 + X_5 = 18$

con  $X_i \geq 0$

---

Iteración 0

inicialmente tenemos que:

$$X_B = \begin{bmatrix} X_3 \\ X_4 \\ X_5 \end{bmatrix} \quad X_N = \begin{bmatrix} X_1 \\ X_2 \end{bmatrix} \quad L^{-1} = E_1 = E_2 = E_3 = B = U = \begin{bmatrix} 1 & 0 & 0 \\ 0 & 1 & 0 \\ 0 & 0 & 1 \end{bmatrix}$$

$$C_B^t = [0, 0, 0] \quad C_N^t = [-3, -5] \quad b = \begin{bmatrix} 4 \\ 12 \\ 18 \end{bmatrix} \quad N = \begin{bmatrix} 1 & 0 \\ 0 & 2 \\ 3 & 2 \end{bmatrix}$$

b) Cálculo de Y, que es solución del sistema  $YB = C_B^t$

Primero se resuelve  $XU = C_B^t$  con sustitución progresiva

y luego se calcula  $Y = X L^{-1} = X E_3 E_2 E_1$

$$X \begin{bmatrix} 1 & 0 & 0 \\ 0 & 1 & 0 \\ 0 & 0 & 1 \end{bmatrix} = [0,0,0] \text{ entonces } X = [0,0,0]$$

$$Y = X E_3 E_2 E_1 = [0,0,0] \begin{bmatrix} 1 & 0 & 0 \\ 0 & 1 & 0 \\ 0 & 0 & 1 \end{bmatrix} = [0,0,0]$$

c) Cálculo de  $YN - C_N$

$$YN - C_N = [0,0,0] \begin{bmatrix} 1 & 0 \\ 0 & 2 \\ 3 & 2 \end{bmatrix} - [-3,-5] = [3,5]$$

como el máximo es 5, la variable que entra es  $X_2$

d) Actualización de  $A^2$ , se resuelve  $BY^2 = A^2$ :

Primero se calcula  $Y = L^{-1}A^2 = E_3 E_2 E_1 A^2$

después se resuelve con sustitución regresiva  $UY^2 = Y$

$$Y = E_3 E_2 E_1 \begin{bmatrix} 0 \\ 2 \\ 2 \end{bmatrix} = \begin{bmatrix} 0 \\ 2 \\ 2 \end{bmatrix}$$

$$\begin{bmatrix} 1 & 0 & 0 \\ 0 & 1 & 0 \\ 0 & 0 & 1 \end{bmatrix} Y^2 = \begin{bmatrix} 0 \\ 2 \\ 2 \end{bmatrix} \text{ entonces } Y^2 = \begin{bmatrix} 0 \\ 2 \\ 2 \end{bmatrix}$$

e) Actualización de  $b$ , resolviendo el sistema  $BX_B = b$

se calcula  $Y = L^{-1}b = E_3 E_2 E_1 b$

y luego se resuelve  $UX_B = Y$

$$Y = \begin{bmatrix} 1 & 0 & 0 \\ 0 & 1 & 0 \\ 0 & 0 & 1 \end{bmatrix} \begin{bmatrix} 4 \\ 12 \\ 18 \end{bmatrix} = \begin{bmatrix} 4 \\ 12 \\ 18 \end{bmatrix}$$

$$\begin{bmatrix} 1 & 0 & 0 \\ 0 & 1 & 0 \\ 0 & 0 & 1 \end{bmatrix} X_B = \begin{bmatrix} 4 \\ 12 \\ 18 \end{bmatrix} \quad \text{entonces } \hat{b} = X_B = \begin{bmatrix} 4 \\ 12 \\ 18 \end{bmatrix}$$

f) buscando el mínimo de los cocientes, se tiene que sale  $X_4$  de la

$$\text{base. Y } X_B \text{ cambia a } X_B = \begin{bmatrix} X_3 \\ X_5 \\ X_2 \end{bmatrix}$$

g) Construcción de  $M$ .

$$M = \begin{bmatrix} 1 & 0 & 0 \\ 0 & 0 & 2 \\ 0 & 1 & 2 \end{bmatrix}$$

h) Cálculo de la matrices elementales que actualizan a  $U$ .

Como en el lugar 2,2 hay un cero introducimos una matriz de permutaciones que denotaremos por  $E_4$ .

$$E_4 = \begin{bmatrix} 1 & 0 & 0 \\ 0 & 0 & 1 \\ 0 & 1 & 0 \end{bmatrix} \text{ aplicandola a } M$$

$$E_4 M = \begin{bmatrix} 1 & 0 & 0 \\ 0 & 1 & 2 \\ 0 & 0 & 2 \end{bmatrix}$$

$$\text{y } E_5 = \begin{bmatrix} 1 & 0 & 0 \\ 0 & 1 & 0 \\ 0 & 0 & 1/2 \end{bmatrix}$$

asi tenemos que la matriz  $U$  actualizada es:

$$U = E_5 E_4 E_3 E_2 E_1 M$$

$$= \begin{bmatrix} 1 & 0 & 0 \\ 0 & 1 & 0 \\ 0 & 0 & 1/2 \end{bmatrix} \begin{bmatrix} 1 & 0 & 0 \\ 0 & 0 & 1 \\ 0 & 1 & 0 \end{bmatrix} \begin{bmatrix} 1 & 0 & 0 \\ 0 & 1 & 0 \\ 0 & 0 & 1 \end{bmatrix} \begin{bmatrix} 1 & 0 & 0 \\ 0 & 0 & 2 \\ 0 & 1 & 2 \end{bmatrix} = \begin{bmatrix} 1 & 0 & 0 \\ 0 & 1 & 2 \\ 0 & 0 & 1 \end{bmatrix}$$

Actualización de la matriz  $L^{-1}$ :

$$L^{-1} = \begin{bmatrix} 1 & 0 & 0 \\ 0 & 1 & 0 \\ 0 & 0 & 1/2 \end{bmatrix} \begin{bmatrix} 1 & 0 & 0 \\ 0 & 0 & 1 \\ 0 & 1 & 0 \end{bmatrix} \begin{bmatrix} 1 & 0 & 0 \\ 0 & 1 & 0 \\ 0 & 0 & 1 \end{bmatrix} = \begin{bmatrix} 1 & 0 & 0 \\ 0 & 0 & 1 \\ 0 & 1/2 & 0 \end{bmatrix}$$

- - - - -

Iteración 1

$$X_B = \begin{bmatrix} X_3 \\ X_5 \\ X_2 \end{bmatrix} \quad X_N = \begin{bmatrix} X_1 \\ X_4 \end{bmatrix} \quad B = \begin{bmatrix} 1 & 0 & 0 \\ 0 & 0 & 2 \\ 0 & 1 & 2 \end{bmatrix} \quad U = \begin{bmatrix} 1 & 0 & 0 \\ 0 & 1 & 2 \\ 0 & 0 & 1 \end{bmatrix}$$

$$C_B^t = [0, 0, -5] \quad C_N^t = [-3, 0] \quad b = \begin{bmatrix} 4 \\ 12 \\ 18 \end{bmatrix} \quad N = \begin{bmatrix} 1 & 0 \\ 0 & 1 \\ 3 & 0 \end{bmatrix}$$

b) Cálculo de  $Y$ , se resuelve  $XU = C_B^t$  con sustitución

progresiva y luego se calcula  $Y = X L^{-1} = X E_5 E_4 E_3 E_2 E_1$

$$X \begin{bmatrix} 1 & 0 & 0 \\ 0 & 0 & 1 \\ 0 & 1/2 & 0 \end{bmatrix} = [0, 0, -5] \text{ entonces } X = [0, 0, -5]$$

$$Y = X E_5 E_4 E_3 E_2 E_1 = [0, 0, -5] \begin{bmatrix} 1 & 0 & 0 \\ 0 & 0 & 1 \\ 0 & 1/2 & 0 \end{bmatrix} = [0, -5/2, 0]$$

c) Cálculo de  $YN - C_N$

$$YN - C_N = [0, -5/2, 0] \begin{bmatrix} 1 & 0 \\ 0 & 1 \\ 3 & 0 \end{bmatrix} - [-3, 0] = [3, -5/2]$$

como el máximo es 3, la variable que entra es  $X_1$

d) Actualización de  $A^1$ , se calcula  $Y = L^{-1}A^1 = E_5 E_4 E_3 E_2 E_1 A^1$

después se resuelve con sustitución regresiva  $UY^1 = Y$

$$Y = E_5 E_4 E_3 E_2 E_1 \begin{bmatrix} 1 \\ 0 \\ 3 \end{bmatrix} = \begin{bmatrix} 1 & 0 & 0 \\ 0 & 0 & 1 \\ 0 & 1/2 & 0 \end{bmatrix} \begin{bmatrix} 1 \\ 0 \\ 3 \end{bmatrix} = \begin{bmatrix} 1 \\ 3 \\ 0 \end{bmatrix}$$

$$\begin{bmatrix} 1 & 0 & 0 \\ 0 & 1 & 2 \\ 0 & 0 & 1 \end{bmatrix} Y^1 = \begin{bmatrix} 1 \\ 3 \\ 0 \end{bmatrix} \quad \text{entonces} \quad Y^1 = \begin{bmatrix} 1 \\ 3 \\ 0 \end{bmatrix}$$

e) Actualización de  $b$ , se calcula  $Y = L^{-1}b$

y luego se resuelve  $UX_B = Y$

$$Y = \begin{bmatrix} 1 & 0 & 0 \\ 0 & 0 & 1 \\ 0 & 1/2 & 0 \end{bmatrix} \begin{bmatrix} 4 \\ 12 \\ 18 \end{bmatrix} = \begin{bmatrix} 4 \\ 18 \\ 6 \end{bmatrix}$$

$$\begin{bmatrix} 1 & 0 & 0 \\ 0 & 1 & 2 \\ 0 & 0 & 1 \end{bmatrix} X_B = \begin{bmatrix} 4 \\ 18 \\ 6 \end{bmatrix} \quad \text{entonces} \quad \hat{b} = X_B = \begin{bmatrix} 4 \\ 6 \\ 6 \end{bmatrix}$$

f) buscando el mínimo de los cocientes, se tiene que sale  $X_5$  de la base.

base. Y  $X_B$  cambia a  $X_B = \begin{bmatrix} X_3 \\ X_2 \\ X_1 \end{bmatrix}$

g) Construcción de  $M$ .

$$M = \begin{bmatrix} 1 & 0 & 1 \\ 0 & 2 & 3 \\ 0 & 1 & 0 \end{bmatrix}$$

h) Cálculo de la matrices elementales que actualizan a U.

$$E_6 = \begin{bmatrix} 1 & 0 & 0 \\ 0 & 1/2 & 0 \\ 0 & -1/2 & 1 \end{bmatrix}$$

aplicando  $E_6$  a M

$$E_6 M = \begin{bmatrix} 1 & 0 & 0 \\ 0 & 1/2 & 0 \\ 0 & -1/2 & 1 \end{bmatrix} \begin{bmatrix} 1 & 0 & 1 \\ 0 & 2 & 3 \\ 0 & 1 & 0 \end{bmatrix} = \begin{bmatrix} 1 & 0 & 1 \\ 0 & 1 & 3/2 \\ 0 & 0 & -3/2 \end{bmatrix}$$

$$\text{y } E_7 = \begin{bmatrix} 1 & 0 & 0 \\ 0 & 1 & 0 \\ 0 & 0 & -2/3 \end{bmatrix}$$

asi tenemos que la matriz U actualizada es:

$$U = E_7 E_6 M = \begin{bmatrix} 1 & 0 & 1 \\ 0 & 1 & 3/2 \\ 0 & 0 & 1 \end{bmatrix}$$

la matriz  $L^{-1}$  actualizada es:

$$L^{-1} = \begin{bmatrix} 1 & 0 & 0 \\ 0 & 1 & 0 \\ 0 & 0 & -2/3 \end{bmatrix} \begin{bmatrix} 1 & 0 & 0 \\ 0 & 1/2 & 0 \\ 0 & -1/2 & 1 \end{bmatrix} \begin{bmatrix} 1 & 0 & 0 \\ 0 & 0 & 1 \\ 0 & 1/2 & 0 \end{bmatrix} = \begin{bmatrix} 1 & 0 & 0 \\ 0 & 0 & 1/2 \\ 0 & -1/3 & 1/3 \end{bmatrix}$$

Iteración 2

$$X_B = \begin{bmatrix} X_3 \\ X_2 \\ X_1 \end{bmatrix} \quad X_N = \begin{bmatrix} X_5 \\ X_4 \end{bmatrix} \quad B = \begin{bmatrix} 1 & 0 & 1 \\ 0 & 2 & 0 \\ 0 & 2 & 3 \end{bmatrix} \quad U = \begin{bmatrix} 1 & 0 & 1 \\ 0 & 1 & 3/2 \\ 0 & 0 & 1 \end{bmatrix}$$

$$C_B^t = [0, -5, -3] \quad C_N^t = [0, 0] \quad b = \begin{bmatrix} 4 \\ 6 \\ 6 \end{bmatrix} \quad N = \begin{bmatrix} 0 & 0 \\ 0 & 1 \\ 1 & 0 \end{bmatrix}$$

b) Cálculo de Y, se resuelve  $XU = C_B^t$  con sustitución progresiva y luego se calcula  $Y = X L^{-1}$

$$X \begin{bmatrix} 1 & 0 & 1 \\ 0 & 1 & 3/2 \\ 0 & 0 & 1 \end{bmatrix} = [0, -5, -3] \text{ así } X = [0, -5, 9/2]$$

$$Y = [0, -5, 9/2] \begin{bmatrix} 1 & 0 & 0 \\ 0 & 0 & 1/2 \\ 0 & -1/3 & 1/3 \end{bmatrix} = [0, -3/2, -1]$$

$$Y = [0, -3/2, -1]$$

c) Cálculo de  $YN - C_N$

$$YN - C_N = [0, -3/2, -1] \begin{bmatrix} 0 & 0 \\ 0 & 1 \\ 1 & 0 \end{bmatrix} - [0, 0] = [-1, -3/2]$$

como el máximo es -1, ya se está en el óptimo y por lo tanto ya no se actualiza ninguna columna de A.

e) Actualización de b, se calcula  $Y = L^{-1}b$

y luego se resuelve  $UX_B = Y$

$$Y = \begin{bmatrix} 1 & 0 & 0 \\ 0 & 0 & 1/2 \\ 0 & -1/3 & 1/3 \end{bmatrix} \begin{bmatrix} 4 \\ 12 \\ 18 \end{bmatrix} = \begin{bmatrix} 4 \\ 9 \\ 2 \end{bmatrix}$$

$$\begin{bmatrix} 1 & 0 & 1 \\ 0 & 1 & 3/2 \\ 0 & 0 & 1 \end{bmatrix} X_B = \begin{bmatrix} 4 \\ 9 \\ 2 \end{bmatrix} \text{ así } X_B = \hat{b} = \begin{bmatrix} 2 \\ 6 \\ 2 \end{bmatrix}$$

y la solución es :

$$X_B = \begin{bmatrix} X_3 \\ X_2 \\ X_1 \end{bmatrix} = \begin{bmatrix} 2 \\ 6 \\ 2 \end{bmatrix}$$

$$\text{con } Z = C_B^t X_B = [0, -5, -3] \begin{bmatrix} 2 \\ 6 \\ 2 \end{bmatrix} = -36.$$

#### 2.4 COMPARACION DEL NUMERO DE OPERACIONES

En esta sección se obtiene el número de operaciones ( multiplicaciones y/o divisiones que son las operaciones que necesitan más tiempo de cálculo ) que se requieren para resolver, utilizando la forma producto de la inversa así como la descomposición LU, los sistemas

$$BX_B = b$$

$$BY^j = A^j$$

$$YB = C_B^t$$

#### CALCULO DEL NUMERO DE OPERACIONES PARA LA FPI

Como se vió en la sección 1.3 los pasos para obtener  $B^{-1}$  son los siguientes:

- 1) Se extrae la primera columna de  $B$  y se construye  $E_1$ , entonces aquí se tiene una operación.



2) Se extrae  $B^2$ , se le aplica  $E_1$  y con el resultado se construye  $E_2$ , aquí se tienen  $m+1$  operaciones.

3) Se extrae  $B^3$ , se le aplica  $E_1$  al resultado se le aplica  $E_2$  y con el resultado se construye  $E_3$ . así continúa hasta llegar a  $m$ .

De aquí deducimos que el cálculo de operaciones en cada paso es:

1) $B^1 \longrightarrow \text{ETA} \longrightarrow \text{AC}$	1
2) $B^2 \longrightarrow E_1 B^2 \longrightarrow \text{AC}$	$m \quad 1$
3) $B^3 \longrightarrow E_1 B^3 \longrightarrow E_2 (E_1 B^3) \longrightarrow \text{AC}$	$m \quad m \quad 1$
$\vdots$	$\vdots$
$m) B^m \longrightarrow E_1 B^m \dots E_{m-1} (E_{m-2} (\dots (E_1 B^m) \dots)) \longrightarrow \text{AC}$	$m \quad m \quad m \quad \dots \quad 1$

Así tenemos que el número de productos para encontrar la inversa es:

$$\begin{aligned}
 & m(m-1) + m(m-2) + \dots + m \\
 &= m + m((m-1)m/2) \\
 &= m + m(m^2 - m)/2 \\
 &= m + (m^3 - m^2)/2 \\
 &= m^3/2 - m^2/2 + m
 \end{aligned}$$

Ya que se tiene la inversa, para resolver cada sistema se requieren  $m^2$  operaciones, ya que aplicar una acción lleva  $m$

operaciones y se aplican  $m$  acciones, así que para resolver los tres sistemas se requieren  $3m^2$  operaciones. Por lo tanto el número total de operaciones es:

$$m^3/2 - m^2/2 + m + 3m^2 = m^3/2 + 5m^2/2 + m$$

#### CALCULO DEL NUMERO DE OPERACIONES PARA LA DESCOMPOSICION LU

Veamos cuantas operaciones se necesitan para obtener  $U$  y  $L^{-1}$ :

- 1) Para obtener  $U^1$  hacemos  $U^1 = e_1$  y con  $B^1$  se construye la primera acción, lo cual requiere una operación.
- 2) Para obtener  $U^2$  a  $B^2$  se le aplica la primera acción y se construye la segunda acción, para lo cual se requieren  $m$  y 1 operaciones respectivamente.
- 3). Para obtener  $U^3$  a  $B^3$  se le aplica la primera y segunda acción y se construye la tercera acción. y esto lleva  $m$ ,  $m-1$  y 1 operaciones.
- ⋮
- m) Para obtener  $U^m$  a  $B^m$  se le aplican las  $m-1$  acciones, para lo cual se requieren  $m$ ,  $m-1$ , ..., 2 operaciones, a la última componente de este resultado se intercambia por un 1 y se construye la  $m$ -ésima acción, para lo que se requiere una operación.

Lo que da un total de:

$$\begin{aligned}
 & 1 \\
 & + m + 1 \\
 & + m + (m-1) + 1 \\
 & + m + (m-1) + (m-2) + 1 \\
 & \vdots \\
 & + m + (m-1) + (m-2) + \dots + 2 + 1 \\
 & = (m-1)m + (m-2)(m-1) + \dots + (m-k)(m-(k-1)) + \dots + (1)(2) + m \\
 & = \left[ \sum_{k=1}^{m-1} m^2 - 2km + m + k^2 - k \right] + m \\
 & = (m-1)m^2 - 2m \frac{(m-1)m}{2} + (m-1)m + \frac{(m-1)(m)(2m-1)}{6} - \frac{(m-1)m}{2} + m \\
 & = \frac{(m-1)(m)(2m-1)}{6} + \frac{(m-1)m}{2} + m \\
 & = \frac{m^3}{3} + \frac{m}{2} + m = \frac{m^3}{3} + \frac{3m}{2}
 \end{aligned}$$



BIBLIOTECA  
DE CIENCIAS EXACTAS  
Y NATURALES

Con este número de operaciones obtenemos a  $U$  y como ya se sabe también obtenemos a  $L^{-1}$ . Ahora calculemos el número de operaciones que se necesitan para resolver los sistemas:

Consideremos al sistema

$$BY^j = A^j$$

que para resolverse a su vez se resuelven los sistemas

$$LX = A^j \quad \text{y} \quad UY^j = X$$

Para resolver el primero se aplica una acción con  $m$  productos, luego la segunda acción con  $m-1$  productos y así sucesivamente lo que da un total de  $\frac{m(m+1)}{2}$ . Para resolver el segundo se obtiene el valor de la última variable, el cual multiplica  $U^m$ , de donde se obtiene el valor de la penúltima variable, para lo cual se realizaron  $m-1$  operaciones, el valor de la antepenúltima variable

se obtiene de manera similar, para lo cual se utilizan  $m-2$ , y así sucesivamente. Por lo tanto para resolver el sistema

$$BY^j = A^j$$

se requieren:

$$\frac{m(m+1)}{2} + \frac{m(m-1)}{2} = m^2$$

Los dos sistemas que faltan se resuelven con el mismo número de operaciones. Por lo tanto el número total para resolver los tres sistemas es:

$$\frac{m^3}{3} + 3m^2 + \frac{3m}{2}$$

Comparando este número con el obtenido para la forma producto de la inversa

$$m^3/2 + 5m^2/2 + m$$

es claro que trabajar con descomposición LU resulta más eficiente.

## CAPITULO III

### METODO SIMPLEX REVISADO PARA VARIABLES ACOTADAS

En la mayoría de los problemas prácticos de Programación Lineal las variables están acotadas, en algunos casos esto se debe a una disponibilidad limitada de recursos, en otros casos por cuestiones tácticas o políticas se acotan las variables y en otros, como en el caso de las dietas, es muy natural que se tengan restricciones de mínimo y máximo en los nutrientes, las cuales dan origen a variables de holgura con cotas superiores e inferiores.

En este capítulo presentamos la forma general de los problemas con variables acotadas y como se resuelven de tal forma que no se incremente significativamente el número de variables. Para esto presentamos los aspectos principales como lo son: la definición de solución básica factible, el criterio de optimalidad y no acotamiento, el criterio de pivotaje y la actualización.

La forma general de un PPL con variables acotadas es:

$$\text{Min } Z = C^t X$$

$$\text{Sujeto a } AX = b$$

$$\text{con } L \leq X \leq U$$

donde las componentes de  $L$  y  $U$  pueden ser positivos o negativos, incluso  $\infty$  o  $-\infty$ .

En lo que sigue supondremos que las componentes de  $L$  y  $U$  son finitas, los casos de  $\infty$  y  $-\infty$  no se tratarán pues el problema a resolver no lo requiere.

El método más directo de manejar las restricciones  $L \leq X \leq U$  consiste en introducir vectores de holgura  $X_1$  y  $X_2$  que hagan:

$$X + X_1 = U \quad \text{y} \quad X - X_2 = L$$

Pero esto incrementa el número de restricciones de  $m$  a  $m + 2n$  y el número de variables de  $n$  a  $3n$ . Lo cual nos indica que usar esta forma sería mucho esfuerzo computacional. Con la técnica de variables acotadas se mantiene el número de restricciones y las variables se manejan implícitamente de manera similar como lo hace el método Simplex normal para mantener las restricciones  $X \geq 0$ .

### 3.1 SOLUCIÓN BASICA

A continuación damos la definición de solución básica factible la cual es una extensión de la definición original.

Definición: Sea el sistema  $AX = b$ , donde  $A$  es una matriz de  $m \times n$  de rango  $m$ , entonces el vector  $X$  es una solución básica factible del sistema si  $A$  se descompone en

$$A = \left[ B \mid N_1 \mid N_2 \right]$$

Donde  $B$  tiene rango  $m$  y además se cumple que:

$$L_B \leq X_B = B^{-1} \left( b - N_1 L_{N1} - N_2 U_{N2} \right) \leq U_B$$

$$L_{N1} = X_{N1} \quad \text{y} \quad U_{N1} = X_{N2}$$

B es la base,  $X_{N2}$  y  $X_{N1}$  son las variables no básicas en sus límites superiores e inferiores respectivamente.

Observaciones: Si una variable es no básica entonces esta en su cota inferior o en su cota superior. Si tomamos  $L_B = 0$  y a  $U_B = \infty$ , entonces tenemos las restricciones usuales de no negatividad  $X_B \geq 0$

Suponiendo que se tiene una solución básica factible veamos como queda la expresión de Z con el fin de mejorar su valor.

Así como X se descompone en:

$$X = \left[ X_B \mid L_{N1} \mid U_{N2} \right]$$

de la misma manera el vector de costos C se descompone como:

$$C = \left[ C_B \mid C_{N1} \mid C_{N2} \right]$$

Entonces una expresión para Z es:

$$Z = C^t X = \left[ C_B \mid C_{N1} \mid C_{N2} \right] \begin{bmatrix} X_B \\ L_{N1} \\ U_{N2} \end{bmatrix} = C_B X_B + C_{N1} L_{N1} + C_{N2} U_{N2}$$

sustituyendo el valor de  $X_B$  en el cálculo de Z tenemos

$$Z = C_B B^{-1} \left( b - N_1 L_{N1} - N_2 U_{N2} \right) + C_{N1} L_{N1} + C_{N2} U_{N2}$$

y reagrupando

$$Z = C_B B^{-1} b - \left( C_B B^{-1} N_1 - C_{N1} \right) L_{N1} - \left( C_B B^{-1} N_2 - C_{N2} \right) U_{N2} \quad (2)$$

en donde notamos que

$$C_B^{-1} N_1 - C_{N1} \quad \text{y} \quad C_B^{-1} N_2 - C_{N2}$$

dan los valores de  $Z_j - C_j$  de las variables no básicas en sus cotas inferiores y superiores respectivamente.

De lo anterior obtenemos que:

$$Z = C_B^{-1} b - \sum_{j \in R_1} (Z_j - C_j) L_j + \sum_{j \in R_2} (C_j - Z_j) U_j \quad (3)$$

Donde  $R_1$  es el conjunto de índices de las variables no básicas en sus cotas inferiores y  $R_2$  es el conjunto de índices de las variables no básicas en sus cotas superiores.

Como se ve  $Z$  queda en terminos de las variables no básicas, veamos como hay que modificarlas para mejorar el valor de la función objetivo.

Si  $X_j = L_j$  es la variable que entra a la base, ésta solo lo puede hacer aumentando su valor y si  $Z_j - C_j > 0$  para  $j \in R_1$  entonces el valor de  $Z$  disminuiría, de aquí que para entrar a la base se requiere que  $Z_j - C_j$  para  $j \in R_1$  sea lo más positivo con el fin de reducir a  $Z$  "lo más posible". Si  $X_j = U_j$  entra a la base, ésta solo lo puede hacer disminuyendo su valor y si  $C_j - Z_j > 0$  para  $j \in R_2$  entonces el valor de  $Z$  disminuiría, de aquí que para entrar a la base se prefiere que  $C_j - Z_j$  sea lo más positivo posible. En base a lo anterior se concluye el siguiente:



### 3.2 CRITERIO DE ELECCION DE LA VARIABLE QUE ENTRA A LA BASE

El índice  $k$  de la variable que puede entrar a la base se determina como aquel en donde el costo de la variable corresponda a:

$$M = \max ( M_1, M_2 ) \quad (4)$$

donde

$$M_1 = \max_{j \in R_1} ( Z_j - C_j ) \text{ y } M_2 = \max_{j \in R_2} ( C_j - Z_j ).$$

Si este máximo es positivo, entonces  $X_k$  es la variable que entra a la base. Si este máximo es no positivo entonces tenemos el siguiente teorema.

**Teorema de optimalidad.**- Si  $M \leq 0$  entonces la solución actual es óptima. Donde

$$M = \max \left( M_1 = \max_{j \in R_1} ( Z_j - C_j ), M_2 = \max_{j \in R_2} ( C_j - Z_j ) \right)$$

Esto es inmediato ya que si  $M \leq 0$  entonces:

$$Z_j - C_j \leq 0 \text{ para toda } j \in R_1$$

$$C_j - Z_j \leq 0 \text{ para toda } j \in R_2$$

fijándonos en (3) vemos que  $Z$  ya no puede decrecer más lo cual indica que la solución actual es óptima.

La variable que puede entrar a la base modifica su valor de manera restringida, ya que un cambio en su valor obliga a que las variables básicas también se modifiquen y se debe asegurar

que las variables  $X_k$  y  $X_B$  se mantengan dentro de sus cotas, es decir:

$$L_k \leq X_k \leq U_k \quad \text{y} \quad L_B \leq X_B \leq U_B$$

Por lo que es necesario considerar el incremento o decremento de ésta variable. A continuación presentamos estos casos con su respectiva actualización.

### 3.3 INCREMENTO DE $X_k$ APARTIR DE SU VALOR ACTUAL $L_k$ Y SU ACTUALIZACION.

Sea  $X_k = L_{N_1} + \Delta_k e_k$ , ésta representa que la variable con índice  $k$  aumenta de valor la cantidad  $\Delta_k$  (inicialmente  $\Delta_k = 0$ ). Las variables restantes no básicas están fijas y los valores actuales de  $X_B$  y  $Z$  al sustituir  $X_k = L_{N_1} + \Delta_k e_k$  en (1) y (3) se obtiene:

$$\begin{aligned} X_B^{\wedge} &= B^{-1}b - B^{-1}N_1 (L_{N_1} + \Delta_k e_k) - B^{-1}N_2 U_{N_2} \\ &= B^{-1}b - B^{-1}N_1 L_{N_1} - B^{-1}N_2 U_{N_2} - B^{-1}N_1 e_k \Delta_k \\ &= X_B - B^{-1}N_1 e_k \Delta_k \end{aligned}$$

y como  $N_1 e_k = A^k$

$$X_B^{\wedge} = X_B - B^{-1}A^k \Delta_k$$

donde  $A^k$  es la columna del vector que entra a la base y como  $Y^k = B^{-1}A^k$  entonces  $X_B^{\wedge}$  se expresa:

$$X_B^{\wedge} = X_B - \Delta_k Y^k \quad (5)$$

Esta ecuación (5) nos dice como cambia  $X_B$  al aumentar  $X_k$ . Es decir  $X_B^{\wedge}$  cambia a  $X_B$  menos el incremento en la variable por el valor de la columna actualizada.

Por otro lado, al sustituir en  $Z$  a  $X_k = L_{N1} + \Delta_k e_k$  se obtiene:

$$\begin{aligned}\hat{Z} &= C_B^{-1}b - \sum_{j \in R_1} (Z_j - C_j)L_j - \sum_{j \in R_2} (Z_j - C_j)U_j - \sum_{j \in R_1} (Z_j - C_j)e_k \Delta_k \\ &= Z - \sum_{j \in R_1} (Z_j - C_j)e_k \Delta_k \\ &= Z - (Z_k - C_k)\Delta_k\end{aligned}$$

Así obtenemos la ecuación que nos dice como se modifica  $Z$  al aumentar  $X_k$ .

$$\hat{Z} = Z - (Z_k - C_k)\Delta_k \quad (6)$$

Fijándonos en (6) se ve que es conveniente aumentar  $\Delta_k$  tanto como sea posible. Sin embargo, cuando  $\Delta_k$  crece las variables básicas se modifican de acuerdo con la ecuación (5). El incremento  $\Delta_k$  está limitado como sigue:

Que las variables básicas actualizadas cumplan con:

$$1) \hat{L}_B \leq \hat{X}_B$$

$$2) \hat{X}_B \leq \hat{U}_B$$

y que la variable que entre a la base cumpla con:

$$3) X_k \leq U_k$$

Primer caso:

Sea  $D_1$  el valor de  $\Delta_k$  para el cual una variable básica alcanza su cota inferior. Recordando que  $L_B \leq \hat{X}_B = X_B - \Delta_k Y_k^k$  se obtiene:

$$\Delta_k Y_k^k \leq X_B - L_B$$

es decir,  $\Delta_k Y_{k1}^k \leq X_{B1} - L_{B1}$  para  $i = 1, 2, \dots, m$

$$\text{Si } Y_1^k > 0 \text{ entonces } \Delta_k \leq \frac{X_{B1} - L_{B1}}{Y_1^k}$$

Al igual que en el método simplex normal, tomamos a  $D_1$  como:

$$D_1 = \min_{1 \leq i \leq m} \left\{ \frac{X_{B1} - L_{B1}}{Y_1^k} \mid Y_1^k > 0 \right\} = \frac{X_r - L_{Br}}{Y_r^k} \text{ si } Y_r^k > 0 \quad (7)$$

Ahora, si  $Y_1^k \leq 0$  para toda  $i$ , entonces  $\Delta_k$  puede crecer arbitrariamente sin alterar la desigualdad y por lo tanto  $D_1 = \infty$ .

Segundo caso:

Sea  $D_2$  el valor de  $\Delta_k$  para el cual una variable básica alcanza su cota superior. Dado  $\hat{X}_B = X_B - \Delta_k Y_k^k \leq U_B$  se tiene que:

$$-Y_k^k \Delta_k \leq U_B - X_B$$

$$\text{Si } Y_1^k < 0 \text{ entonces } \Delta_k \leq \frac{U_{B1} - X_{B1}}{-Y_1^k}; \text{ de manera similar tomamos a } D_2$$

como:

$$D_2 = \min_{1 \leq i \leq m} \left\{ \frac{U_{B1} - X_{B1}}{-Y_1^k} \mid Y_1^k < 0 \right\} = \frac{U_{Br} - X_{Br}}{-Y_r^k} \text{ si } Y_r^k < 0 \quad (8)$$

Ahora, si  $Y_1^k \geq 0$  entonces  $\Delta_k$  puede crecer arbitrariamente sin alterar la desigualdad y en consecuencia  $D_2 = \infty$ .

Tercer caso.- Sea  $D_3$  el valor de  $\Delta_k$  en el que  $X_k$  alcanza su cota superior  $U_k$ . Este valor es claramente:

$$D_3 = U_k - L_k \quad (9)$$

De estos tres casos se determina el valor máximo de  $\Delta_k$ . Se toma entonces el mínimo de éstos tres para asegurar que se cumple que la variable que sale de la base se mantenga dentro de sus límites y que la variable que entra no exeda de su límite superior, esto es:

$$\Delta_k = \min \{ D_1, D_2, D_3 \} \quad (10)$$

#### ACTUALIZACION CUANDO LA VARIABLE NO BASICA CRECE.

Para actualizar los valores de la función objetivo y las variables básicas, a  $Z$  se le reemplaza por  $Z - (Z_k - C_k)\Delta_k$  y a  $X_B$  por  $X_B - Y^k\Delta_k$ , es decir, de acuerdo a las ecuaciones (5) y (6).

Si  $\Delta_k$  esta dado por  $D_3$ , entonces no se hace ningún cambio de base y  $X_k$  sigue siendo variable no básica, solo que ahora está en su cota superior. Si  $\Delta_k$  está dado por  $D_1$  o  $D_2$ , a la  $r$ -ésima componente del nuevo vector  $X_B$  se reemplaza por  $L_k$  o por  $U_k$ , para reflejar el valor de  $X_k$ , el cual acaba de entrar a la base. En este caso  $X_k$  entra a la base y  $X_r$  sale de ella. Donde el índice  $r$  se determina de acuerdo con:

a) la ecuación (7) si  $\Delta_k = D_1$ , en cuyo caso  $X_r$  se va a su cota inferior; esto se deduce de la ecuación (5).

b) la ecuación (8) si  $\Delta_k = D_2$ , en cuyo caso  $X_r$  se va a su cota superior; esto se deduce de la ecuación (5).

### 3.4 DECREMENTO DE $X_k$ DESDE SU VALOR ACTUAL $U_k$

#### Y SU ACTUALIZACION

Para este caso se tiene que  $Z_k - C_k < 0$ , queremos disminuir a  $X_k$  lo más posible, entonces  $X_k = U_k - \Delta_k e_k$ , en donde  $\Delta_k \geq 0$ . Similarmente al caso de incrementar  $X_k$ , al sustituir  $X_k = U_k - \Delta_k e_k$  en (1) y (3) se obtiene:

$$\hat{X}_B = X_B + \Delta_k Y^k \quad (11)$$

$$\hat{Z} = Z + (Z_k - C_k) \Delta_k \quad (12)$$

De acuerdo a la ecuación (12) se ve que  $\Delta_k$  debe ser lo más grande posible.

El incremento máximo que puede tomar  $\Delta_k$  está dado por la ecuación (10), en donde  $D_1$ ,  $D_2$  y  $D_3$  están especificados como sigue:

Dado que se debe cumplir que

$$L_B \leq \hat{X}_B \leq U_B$$

por la ecuación (11) y por las mismas razones que en el caso anterior  $D_1$  y  $D_2$  estan dados por:

$$D_1 = \begin{cases} \min_{1 \leq i \leq m} \left\{ \frac{X_{Bi} - L_{Bi}}{-Y_i^k} : Y_i^k < 0 \right\} = \frac{X_{Br} - L_{Br}}{-Y_r^k} & \text{si } Y_r^k < 0 \\ \infty & \text{si } Y_i^k \geq 0 \end{cases} \quad (13)$$

$$D_2 = \begin{cases} \min_{1 \leq i \leq m} \left\{ \frac{U_{Bi} - X_{Bi}}{-Y_i^k} : Y_i^k > 0 \right\} = \frac{U_{Br} - X_{Br}}{-Y_r^k} & \text{si } Y_r^k > 0 \\ \infty & \text{si } Y_i^k \leq 0 \end{cases} \quad (14)$$

Con el fin de que la variable  $X_k$  no sea menor que su cota inferior  $D_3$  está dada por (9).

#### ACTUALIZACION CUANDO LA VARIABLE NO BASICA DECRECE.

Para actualizar los valores de la función objetivo y las variables básicas, a  $Z$  se le reemplaza por  $Z + (Z_k - C_k)\Delta_k$  y a  $X_B$  por  $X_B + Y^k\Delta_k$ , es decir, de acuerdo a las ecuaciones (11) y (12).

Si  $\Delta_k$  está dado por  $D_3$ , entonces no se hace ningún cambio de base y  $X_k$  sigue siendo variable no básica, solo que ahora está en su cota inferior. Si  $\Delta_k$  está dado por  $D_1$  o  $D_2$ , a la  $r$ -ésima componente del nuevo vector  $X_B$  se reemplaza por  $L_k$ , para reflejar el valor de  $X_k$ , el cual acaba de entrar a la base. En este caso  $X_k$  entra a la base y  $X_r$  sale de ella. Donde el índice  $r$  se determina de acuerdo con:

- la ecuación (13) si  $\Delta_k = D_1$ , en cuyo caso  $X_r$  se va a su cota inferior; esto se deduce de la ecuación (11).
- la ecuación (14) si  $\Delta_k = D_2$ , en cuyo caso  $X_r$  se va a su cota superior; esto se deduce de la ecuación (11).

### 3.5 PASOS DEL METODO SIMPLEX REVISADO CON VARIABLES ACOTADAS

Partiendo de que se tiene una SBF.

a) Se resuelve el sistema  $YB = C_B$

b) Se calculan  $Z_j - C_j = Y N_1 - C_{N1}$  para  $j \in R_1$  y

$$Z_j - C_j = Y N_2 - C_{N2} \text{ para } j \in R_2$$

c) El índice  $k$  de la variable que puede entrar a la base es aquella que corresponde a  $M = \max (M_1, M_2)$  donde

$$M_1 = \max_{j \in R_1} (Z_j - C_j) \text{ y } M_2 = \max_{j \in R_2} (C_j - Z_j).$$

Si  $M$  es negativo ya se está en el óptimo, en caso contrario ir al paso d).

d) Se elige al vector  $A^k$  que puede entrar a la base y se actualiza resolviendo el sistema  $BY^k = A^k$ .

e) se elige  $\Delta_k = \min \{ D_1, D_2, D_3 \}$ , donde  $D_1$  y  $D_2$  se calculan de acuerdo a las ecuaciones:

$$\text{Si } M = M_1$$

$$D_1 = \min_{1 \leq i \leq m} \left\{ \frac{X_{Bi} - L_{Bi}}{Y_i^k} : Y_i^k > 0 \right\} = \frac{X_r - L_{Br}}{Y_r^k} \text{ si } Y_r^k > 0$$

$$D_2 = \min_{1 \leq i \leq m} \left\{ \frac{U_{Bi} - X_{Bi}}{-Y_i^k} : Y_i^k < 0 \right\} = \frac{U_{Br} - X_{Br}}{-Y_r^k} \text{ si } Y_r^k < 0$$

*Upto*



Si  $M = M_2$

$$D_1 = \min_{1 \leq i \leq m} \left\{ \frac{X_{B1} - L_{B1}}{-Y_1^k} : Y_1^k < 0 \right\} = \frac{X_r - L_{Br}}{Y_r^k} \text{ si } Y_r^k < 0$$

$$D_2 = \min_{1 \leq i \leq m} \left\{ \frac{U_{B1} - X_{B1}}{Y_1^k} : Y_1^k > 0 \right\} = \frac{U_{Br} - X_{Br}}{-Y_r^k} \text{ si } Y_r^k > 0$$

$$D_3 = U_k - L_k$$

Si  $\Delta_k = \infty$  la solución es no acotada.

f)  $Z$  y  $X_B$  se actualizan de acuerdo a las ecuaciones:

a) si  $M = M_1$

$$\hat{X}_B = X_B - \Delta_k Y^k \quad \text{y} \quad \hat{Z} = Z - (Z_k - C_k) \Delta_k$$

$$\text{si } \Delta_k = D_3 \text{ entonces } X_k = U_k$$

$$\text{si no } X_k = L_k + \Delta_k$$

$$\text{y} \quad X_r = \begin{cases} L_r & \text{si } \Delta_k = D_1 \\ U_r & \text{si } \Delta_k = D_2 \end{cases}$$

b) si  $M = M_2$

$$\hat{X}_B = X_B + \Delta_k Y^k \quad \text{y} \quad \hat{Z} = Z + (Z_k - C_k) \Delta_k$$

$$\text{si } \Delta_k = D_3 \text{ entonces } X_k = L_k$$

$$\text{si no } X_k = U_k - \Delta_k$$

$$\text{y} \quad X_r = \begin{cases} L_r & \text{si } \Delta_k = D_1 \\ U_r & \text{si } \Delta_k = D_2 \end{cases}$$

g) Si  $\Delta_k = D_3$  entonces no hay cambio de base, pero  $X_k$  cambia de región de  $R_1$  a  $R_2$  o de  $R_2$  a  $R_1$ .

Si  $\Delta_k = D_1$  o  $\Delta_k = D_2$  entonces  $X_r$  sale de la base y  $X_k$  entra a ella.

h) Se actualiza  $B$  si es necesario

i) Ir al paso a)

Enseguida mostraremos su implementación con un ejemplo pequeño, pues el objetivo es ilustrar como se trabaja con las cotas de las variables (cuando no hay cambio de base). De hecho esto se da en la iteración 0, en la iteración 1 se cambia de base y en la iteración 2 se sabe que se está en el óptimo.

Ejemplo.-  $\text{Min } Z = -X_1 - 2X_2$

$$\text{s.a. } X_1 + X_2 + X_3 = 5$$

$$2X_1 + X_2 + X_4 = 7$$

con

$$0 \leq X_1 \leq 3$$

$$0 \leq X_2 \leq 4$$

$$0 \leq X_3 \leq 5$$

$$0 \leq X_4 \leq 7$$

Iteración 0

Inicialmente tenemos

$$X_B = \begin{bmatrix} X_3 \\ X_4 \end{bmatrix} = \begin{bmatrix} 5 \\ 7 \end{bmatrix} \quad X_{N1} = \begin{bmatrix} X_1 \\ X_2 \end{bmatrix} \quad B = B^{-1} = \begin{bmatrix} 1 & 0 \\ 0 & 1 \end{bmatrix} = I$$

$$C_B^t = [0, 0] \quad C_{N1}^t = [-1, -2] \quad N_1 = \begin{bmatrix} 1 & 1 \\ 2 & 1 \end{bmatrix}$$

a) Resolver  $YB = C_B^t$

$$Y = I [0, 0] = [0, 0]$$

b) Cálculo de  $Z_j - C_j$

$$YN_1 - C_{N1}^t = [0, 0] \begin{bmatrix} 1 & 1 \\ 2 & 1 \end{bmatrix} - [-1, -2] = [1, 2]$$

c)  $M = M_1 = 2$  que corresponde a  $X_2$

la cual podrá entrar a la base.

d) Actualización de  $A^2$

$$Y^2 = B^{-1} \begin{bmatrix} 1 \\ 1 \end{bmatrix} = \begin{bmatrix} 1 \\ 1 \end{bmatrix}$$

e) Cálculo de  $\Delta_2$

$$D_1 = \min \left\{ \frac{5 - 0}{1}, \frac{7 - 0}{1} \right\} = 5$$

$$D_2 = \infty$$

$$D_3 = 4 - 0 = 4$$

$$\Delta_2 = D_3 = 4$$

f) Actualización de  $X_B$  y  $Z$ .

$$X_B = \begin{bmatrix} 5 \\ 7 \end{bmatrix} - 4 \begin{bmatrix} 1 \\ 1 \end{bmatrix} = \begin{bmatrix} 1 \\ 3 \end{bmatrix}$$

$$Z = 0 - 4(2) = -8$$

g) No hay cambio de base y  $X_2$  pasa a  $N_2$  es decir,  $X_2 = 4$

Iteración 1

$$X_B = \begin{bmatrix} X_3 \\ X_4 \end{bmatrix} = \begin{bmatrix} 5 \\ 7 \end{bmatrix} \quad X_{N1} = [X_1] \quad X_{N2} = [X_2] \quad B^{-1} = \begin{bmatrix} 1 & 0 \\ 0 & 1 \end{bmatrix} = I$$

$$C_B^t = [0, 0] \quad C_{N1}^t = [-1] \quad N_1 = \begin{bmatrix} 1 \\ 2 \end{bmatrix} \quad C_{N2}^t = [-2] \quad N_2 = \begin{bmatrix} 1 \\ 1 \end{bmatrix}$$

a) Resolver  $YB = C_B^t$

$$Y = I [0, 0] = [0, 0]$$

b) Cálculo de  $Z_j - C_j$

$$YN_1 - C_{N1}^t = [0, 0] \begin{bmatrix} 1 \\ 2 \end{bmatrix} - [-1] = [1]$$

$$YN_2 - C_{N2}^t = [0, 0] \begin{bmatrix} 1 \\ 1 \end{bmatrix} - [-2] = [2]$$

- c)  $M = M_1 = 1$  que corresponde a  $X_1$   
la cual podrá entrar a la base.

- d) Actualización de  $A^1$

$$Y^1 = B^{-1} \begin{bmatrix} 1 \\ 2 \end{bmatrix} = \begin{bmatrix} 1 \\ 2 \end{bmatrix}$$

- e) Cálculo de  $\Delta_1$

$$D_1 = \min \left\{ \frac{1 - 0}{1}, \frac{3 - 0}{2} \right\} = 1$$

$$D_2 = \infty$$

$$D_3 = 3 - 0 = 3$$

$$\Delta_1 = D_1 = 1$$

- f) Actualización de  $X_B$  y  $Z$ .

$$X_B = \begin{bmatrix} 1 \\ 3 \end{bmatrix} - 1 \begin{bmatrix} 1 \\ 2 \end{bmatrix} = \begin{bmatrix} 0 \\ 1 \end{bmatrix} \longrightarrow \begin{bmatrix} 1 \\ 1 \end{bmatrix}$$

$$Z = -8 - 1(1) = -9$$

- g)  $X_1$  entra a la base y  $X_3$  pasa a  $N_1$

- h) Actualización de  $B$

$$B = \begin{bmatrix} 1 & 0 \\ 2 & 1 \end{bmatrix} \quad \text{y} \quad B^{-1} = \begin{bmatrix} 1 & 0 \\ -2 & 1 \end{bmatrix}$$

Iteración 2

$$X_B = \begin{bmatrix} X_1 \\ X_4 \end{bmatrix} = \begin{bmatrix} 1 \\ 1 \end{bmatrix} \quad X_{N1} = [X_3] \quad X_{N2} = [X_2] \quad B^{-1} = \begin{bmatrix} 1 & 0 \\ -2 & 1 \end{bmatrix}$$

$$C_B^t = [-1, 0] \quad C_{N1}^t = [0] \quad N_1 = \begin{bmatrix} 1 \\ 0 \end{bmatrix} \quad C_{N2}^t = [-2] \quad N_2 = \begin{bmatrix} 1 \\ 1 \end{bmatrix}$$

a) Resolver  $YB = C_B^t$

$$Y = \begin{bmatrix} 1 & 0 \\ -2 & 1 \end{bmatrix} [-1, 0] = [-1, 0]$$

b) Cálculo de  $Z_j - C_j$

$$YN_1 - C_{N1}^t = [-1, 0] \begin{bmatrix} 1 \\ 0 \end{bmatrix} - [0] = [-1]$$

$$YN_2 - C_{N2}^t = [-1, 0] \begin{bmatrix} 1 \\ 1 \end{bmatrix} - [-2] = [1]$$

c) Ya se está en el óptimo y la solución es:

$$X_1 = 1$$

$$X_2 = 4$$

$$X_3 = 0$$

$$X_4 = 1$$

con  $Z = -9$ .

Si se desea tener más ejemplos, plantee un problema y utilice el programa dado e el apéndice B.

## APENDICE A



BIBLIOTECA  
DE CIENCIAS EXACTAS  
Y NATURALES

### TEORIA DE PROGRAMACION LINEAL

En este apéndice se presenta la teoría de programación lineal necesaria para comprender el algoritmo del Método Simplex y a la vez se sientan las bases para el Método Simplex Revisado. Empezaremos señalando las características que tienen los problemas de programación lineal (PPL), dando los conceptos básicos. Después pasaremos a ver los principales resultados de la teoría de convexidad y puntos extremos, los resultados fundamentales de programación lineal, resultados de sistemas de ecuaciones lineales (SEL) y por último veremos el algoritmo del método simplex, la justificación de sus pasos y las condiciones de optimalidad.

#### A.1 INTRODUCCION

Enseguida presentamos parte de la notación, así como las diferentes formas en que se pueden presentar los PPL y la clasificación de las soluciones.

Los problemas de programación lineal se representan por el modelo siguiente:

Maximizar (o Minimizar)  $F(x_1, x_2, \dots, x_n) = C_1 X_1 + C_2 X_2 + \dots + C_n X_n$

Sujeta a las condiciones:

$$a_{11}x_1 + a_{12}x_2 + \dots + a_{1n}x_n (\leq)(\geq)(=) b_1$$

$$a_{21}x_1 + a_{22}x_2 + \dots + a_{2n}x_n (\leq)(\geq)(=) b_2$$

$$\vdots \quad \quad \quad \vdots \quad \quad \quad \vdots$$

$$a_{m1}x_1 + a_{m2}x_2 + \dots + a_{mn}x_n (\leq)(\geq)(=) b_m$$

$$\text{Con } x_1, x_2, \dots, x_n \geq 0$$

A la función  $F$  se le llama "función objetivo", al vector  $(C_1, C_2, \dots, C_n)^t$  se le llama "vector de costos", a las variables  $x_1, x_2, \dots, x_n$  se les llama "variables de decisión"

$$A \text{ la matriz } \begin{bmatrix} a_{11} & a_{12} & \dots & a_{1n} \\ & & & \vdots \\ a_{m1} & a_{m2} & \dots & a_{mn} \end{bmatrix}$$

se le llama "matriz de restricciones" y a sus coeficientes se les llama "coeficientes tecnologicos", al vector  $(b_1, b_2, \dots, b_m)^t$  se le llama "vector de requerimientos". Ahora considerando a los vectores como matrices de  $n \times 1$  lo anterior lo podemos representar en la forma matricial de la siguiente manera:

$$\text{Min (max)} f(X) = C^t X$$

$$\text{sujeta a } AX (\leq)(\geq)(=) \leq b$$

$$X \geq 0.$$

Donde  $A$  es la matriz de restricciones,  $C$  el es vector de costos,  $b$  es el vector de requerimientos y  $f(X)$  es la función objetivo.

En este problema se trata de encontrar un vector  $X$  que cumpla con las restricciones y que a su vez minimice o maximice la función objetivo según sea el caso.

Como  $\text{Max } f(X) = -\text{Min } (-f(X))$  trataremos únicamente el caso de  $\text{min } Z=f(x)$ .

Definición A.1.1: Un problema de programación lineal se dice que está en su forma general cuando es expresado de la forma:

$$\text{Min (o Max) } Z = C^t X$$

$$\text{sujeta a } AX = b$$

$$X \geq 0, b \geq 0$$

Definición A.1.2: A un PPL escrito de la forma

$$\text{Max } Z = C^t X$$

$$\text{sujeta a } AX \leq b$$

$$\text{con } X \geq 0$$

se dice que está en forma estándar.

Definición A.1.3: Cuando un PPL está escrito como

$$\text{Min } Z = C^t X$$

$$\text{sujeta a } AX \geq b$$

$$\text{con } X \geq 0$$

se dice que está en forma canónica.

Observación : si el PPL está en su forma estándar o canónica no se pide que el vector  $b \geq 0$ .

La siguiente definición nos sirve para transformar un PPL que está en cualquiera de las tres formas en un PPL a la forma general.



Definición A.1.4: Por una variable de holgura entenderemos a una variable que se agregue a una desigualdad para transformarla en igualdad, estas variables pueden ser positivas o negativas y esto solo depende del signo con el que se agregue la variable.

Ejemplo A.1.5: Considere las siguientes desigualdades:

$$(1) \quad 3X + Y - 2Z \leq 4$$

Esta puede ser transformada en:

$$3X + Y - 2Z + W = 4.$$

Donde  $W = 4 - 3X - Y + 2Z$ ,  $W$  es variable de holgura positiva.

En el caso de que la desigualdad sea de la forma:

$$(2) \quad 3X + Y - 2Z \geq 4$$

Se puede transformar en:

$$3X + Y - 2Z - W = 4$$

Donde  $W = -4 + 3X + Y - 2Z$ ,  $W$  es variable de holgura negativa.

La representación en la forma general es muy importante ya que los paquetes computacionales para resolver un PPL manejan internamente esta forma, esto se debe a que un PPL expresado en la forma general se reduce a resolver sistemas de ecuaciones, tema que veremos mas adelante.

Ahora se mostrará que dado cualquier PPL se puede llevar a la forma general utilizando las siguientes reglas:

## REGLAS PARA LLEVAR UN PPL A SU FORMA GENERAL

- 1.- Si en alguna restricción aparece un término  $b_i < 0$ , se multiplica por  $(-1)$  teniendo cuidado de cuidar el sentido de la desigualdad. Ejemplo si tenemos una restricción de la forma:

$$a_{i1}X_1 + a_{i2}X_2 + \dots + a_{in}X_n \{ \geq, =, \leq \} b_i \quad \text{con } b_i < 0$$

multiplicando por  $(-1)$  la restricción nos queda

$$-a_{i1}X_1 - a_{i2}X_2 - \dots - a_{in}X_n \{ \leq, =, \geq \} -b_i$$

- 2.- Si tenemos alguna restricción de la forma :

$$a_{i1}X_1 + a_{i2}X_2 + \dots + a_{in}X_n \leq b_i \quad \text{con } b_i \geq 0$$

se agrega una variable de holgura positiva  $X_{n+1} \geq 0$  para transformarla en la siguiente:

$$a_{i1}X_1 + a_{i2}X_2 + \dots + a_{in}X_n + X_{n+1} = b_i$$

- 3.- Si tenemos una restricción de la forma:

$$a_{j1}X_1 + a_{j2}X_2 + \dots + a_{jn}X_n \geq b_j \quad \text{con } b_j \geq 0$$

agregamos una variable de holgura negativa  $X_{n+j} \geq 0$  para transformarla en:

$$a_{j1}X_1 + a_{j2}X_2 + \dots + a_{jn}X_n - X_{n+j} = b_j$$

Ejemplo A.1.6: Considere el sig. PPL

$$\begin{aligned}\text{MAX } F &= -5X + 8Y \\ \text{sujeto a } 5X + 2Y &= 3 \\ X - 4Y + Z &\leq -4 \\ 2X + 3Y &\geq 6 \\ X, Y &\geq 0\end{aligned}$$

Transformado a la forma general queda:

$$\begin{aligned}\text{Min } F^* &= 5X - 8Y \\ \text{sujeto a } 5X + 2Y &= 3 \\ -X + 4Y - Z - W &= 4 \\ 2X + 3Y - H &= 6 \\ \text{con } X, Y, Z, W \text{ y } H &\geq 0.\end{aligned}$$

Ejemplo A.1.7: Considere el sig. PPL

$$\begin{aligned}\text{Max } F &= -2X + 6Y \\ \text{sujeto a } 3X - 4Y &= -7 \\ 4X + 5Y &\leq 9 \\ -3X - Y &\geq 2 \\ \text{con } X, Y &\geq 0\end{aligned}$$

Transformado a la forma general queda:

$$\begin{aligned}\text{Min } F^* &= 2X - 6Y \\ \text{sujeto a } -3X + 4Y &= 7 \\ 4X + 5Y + Z &= 9 \\ -3X - Y - W &= 2 \\ \text{con } X, Y, Z \text{ y } W &\geq 0\end{aligned}$$

Observación : Al agregar variables de holgura llevamos nuestro problema a espacios de dimensión mayor.

## A.2 CONVEXIDAD Y PUNTOS EXTREMOS

En esta sección presentaremos un resumen de la teoría de convexidad utilizada para justificar el algoritmo del Método Simplex. Uno de los aspectos más importantes de dicha teoría es que la región factible  $K$  es un conjunto convexo. Se definen los puntos extremos, los cuales vienen a ser los vértices del conjunto convexo  $K$  y que a su vez están íntimamente relacionados con las posibles soluciones de los PPL.

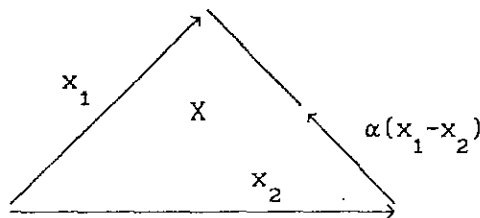
Definición A.2.1: Sea  $A \subseteq \mathbb{R}^n$ , se dice que  $A$  es convexo si para dos vectores cualesquiera  $x_1$  y  $x_2$  que pertenecen a  $A$ , el vector:

$$X = \alpha x_1 + (1-\alpha)x_2$$

también pertenece a  $A$  para  $\alpha \in (0,1)$ .

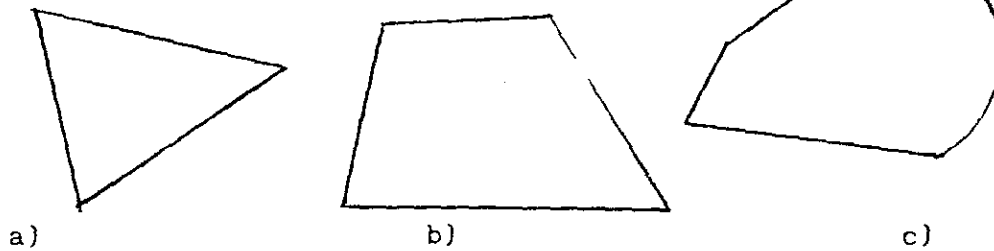
En otras palabras en un conjunto convexo el segmento de recta que une dos puntos cualesquiera del conjunto pertenece también al mismo conjunto.

En el siguiente dibujo veremos que  $X = \alpha x_1 + (1-\alpha)x_2$  está en el segmento que une a  $x_1$  y  $x_2$ .

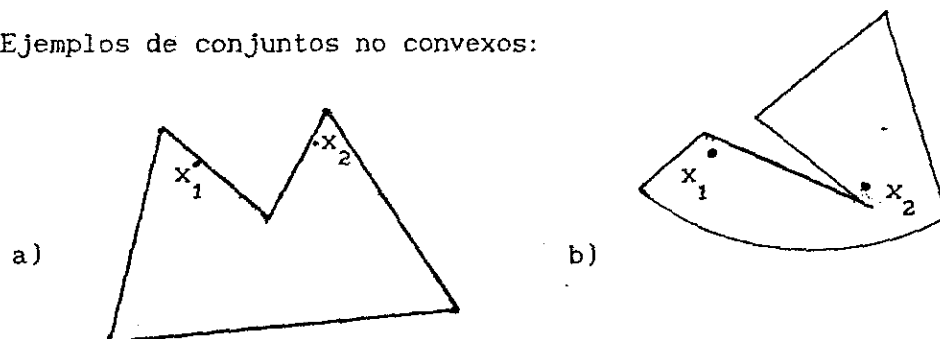


$$\begin{aligned} X &= x_2 + \alpha(x_1 - x_2) \\ &= x_2 + \alpha x_1 - \alpha x_2 \\ &= \alpha x_1 + (1-\alpha)x_2. \end{aligned}$$

Ejemplos de conjuntos convexos:



Ejemplos de conjuntos no convexos:



Proposición A.2.2: La intersección finita de conjuntos convexos es también un conjunto convexo.

Para su demostración, ver la referencia [8]

Observación : Los siguientes conjuntos son convexos.

$$C = \{x \in \mathbb{R}^n \mid Ax = b\}$$

$$C = \{x \in \mathbb{R}^n \mid Ax \leq b\}$$

$$C = \{x \in \mathbb{R}^n \mid Ax \geq b\}$$

$$C = \{x \in \mathbb{R}^n \mid Ax < b\}$$

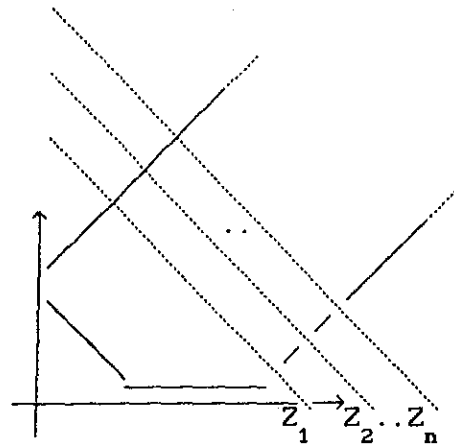
$$C = \{x \in \mathbb{R}^n \mid Ax > b\}.$$

Definición A.2.3: Consideremos el PPL en su forma **general**.

i) Al conjunto  $K = \{x \in \mathbb{R}^n \mid Ax = b, x \geq 0\}$  se le llama región factible.

- Observaciones: a) Como conclusión de lo anterior la región factible (K) es un conjunto convexo.
- b) Si la región factible es no acotada el PPL puede o no tener óptimo.

El siguiente dibujo muestra una región factible no acotada de un PPL.



Como la función objetivo es lineal tenemos que:

$$Z_1 \leq Z_2 \leq \dots \leq Z_n \text{ o bien } Z_1 \geq Z_2 \geq \dots \geq Z_n$$

según sea el caso el PPL puede o no tener óptimo.

Proposición A.2.4: Si la región factible es no vacía y acotada entonces el PPL tiene solución.

Para la demostración de esta proposición consultar la referencia [6]

Ahora se verán los conceptos de puntos extremos y combinaciones convexas, cuya relación es fundamental para la teoría de la Programación Lineal.

Definición A.2.5: Sea  $A \subset \mathbb{R}^n$  un conjunto convexo, diremos que  $X$  es un punto extremo o vértice de  $A$  si no existen  $X_1, X_2 \in A$  y  $t \in (0,1)$  tales que  $X = tX_1 + (1-t)X_2$ .

Observación : Lo puntos extremos siempre están en la frontera de los conjuntos convexos, ya que si un punto esta en el interior del conjunto convexo se puede expresar como combinación lineal de otros dos puntos del conjunto.

Definición A.2.6: Sean  $X_1, X_2, \dots, X_m \in \mathbb{R}^n$  diremos que

$$X = h_1 X_1 + h_2 X_2 + \dots + h_m X_m$$

$$\text{con } h_i \geq 0 \quad i = 1, 2, \dots, m \text{ y } h_1 + h_2 + \dots + h_m = 1$$

es una combinación convexa de  $X_1, X_2, \dots, X_m$ .

5

De la teoria de conjuntos convexos se tiene el siguiente resultado: Si  $A \subset \mathbb{R}^n$  convexo y  $x \in A$ , entonces  $x$  se puede expresar como una combinación convexa de los puntos extremos de  $A$ . Si se desea su demostración ver referencias [5],[8].

### A.3 RESULTADOS FUNDAMENTALES DE LA PROGRAMACION LINEAL

En esta sección se presentan los conceptos necesarios para entender el teorema fundamental de la programación lineal así como el teorema que establece la equivalencia entre una solución factible básica y los puntos extremos, por último se ve que el óptimo de un PPL se encuentra en los puntos extremos de la región factible  $K$ .



BIBLIOTECA  
DE CIENCIAS EXACTAS  
Y NATURALES

EL SABER DE NUESTROS DIAS  
PARA MI GRANDEZA

Para demostrar los resultados requerimos de algunas definiciones previas.

Definición A.3.1: Consideremos el PPL en su forma general.

- i)  $X \in K$  es una solución factible básica si contiene a lo más  $m$  componentes positivas
- ii)  $X \in K$  es una solución factible óptima si minimiza a la función objetivo.
- iii)  $X \in K$  es una solución básica no-degenerada si tiene exactamente  $m$  componentes positivas.

Definición A.3.2:

- a) Sean  $A^1, A^2, \dots, A^n$   $n$  vectores en  $R^m$ , se dice que son linealmente independientes (LI) si

$$\sum_{i=1}^n \alpha_i A^i = 0 \quad \text{implica que } \alpha_i = 0 \text{ para } i=1, 2, \dots, n$$

Si existe al menos un  $\alpha_i$  distinto de cero se dice que son Linealmente Dependientes (LD).

- b) El rango de una matriz es el número máximo de renglones o columnas LI.

Los siguientes resultados se necesitarán para la demostración del teorema fundamental de la programación lineal. Dichos resultados se pueden consultar en [6].



Sean  $A^i$   $i=1,2,\dots,m$  vectores columna en  $\mathbb{R}^m$

- a) si  $n > m$  entonces  $A^1, A^2, \dots, A^n$  son (LD) donde  $A^i \in \mathbb{R}^m$
- b) El sistema  $AX = b$  puede tener un número infinito de soluciones solo si  $A^1, A^2, \dots, A^n$  son LD, donde:

$$A = \begin{bmatrix} A^1 & A^2 & \dots & A^n \end{bmatrix}$$

- c) Si el sistema  $AX = b$  tiene solución y  $A^1, A^2, \dots, A^n$  son LD entonces tiene un número infinito de soluciones.
- e) Si  $A \in M_{m \times n}$ , existen a lo sumo  $C_m^n$  soluciones básicas factibles no degeneradas.

El siguiente teorema es de suma importancia dentro de la teoría de P.L. ya que establece la relación que guarda una solución óptima con una solución básica óptima y a través de su demostración se aprende a construir las soluciones factibles básicas.

#### Teorema A.3.3 (Fundamental de la Programación Lineal)

- i) Si existe una solución factible, entonces existe una solución básica factible.
- ii) Si existe una solución factible óptima entonces existe una solución básica factible óptima.

Demostración: Sea  $X = (x_1, x_2, \dots, x_n)$  una solución factible y  $A^1, A^2, \dots, A^n$ . Las columnas de la matriz  $A$  de  $m \times n$  del sistema  $AX = b$ , entonces

$$x_1 A^1 + x_2 A^2 + \dots + x_n A^n = b$$

lo que hay que probar es que existe una solución factible con a lo mas  $m$  componentes distintas de cero. Sin perdida de generalidad supongamos que las primeras  $k$  componenetes de  $X$  son distintas de cero, entonces

$$X_1 A^1 + X_2 A^2 + \dots + X_k A^k = b \quad (1)$$

y se dan dos casos:

primer caso.- Los  $k$  vectores columna son L.I.. Puesto que el rango de  $A$  es  $m$

$$k \leq r(A) = m$$

y se tiene que  $X = (x_1, x_2, \dots, x_k, 0, \dots, 0)$  es una solución básica factible.

Segundo caso.- Cuando los  $k$  vectores son L.D.. Entonces existen  $\alpha_1, \alpha_2, \dots, \alpha_k$  no todos cero tales que

$$\alpha_1 A^1 + \alpha_2 A^2 + \dots + \alpha_k A^k = 0 \quad (2)$$

donde al menos una de las  $\alpha_i$  es positiva. Multiplicando (2) por un escalar  $t$  y restando de (1) se obtiene:

$$(X_1 - t\alpha_1)A^1 + (X_2 - t\alpha_2)A^2 + \dots + (X_k - t\alpha_k)A^k = b \quad (3)$$

Ahora tenemos que  $X^* = (X_1 - t\alpha_1, X_2 - t\alpha_2, \dots, X_k - t\alpha_k, 0, \dots, 0)$

Si  $t > 0$  para los  $\alpha_i$  negativos no hay problema pues  $X_i - t\alpha_i \geq 0$  pero para los  $\alpha_i \geq 0$  necesitamos que:

$$X_i - t\alpha_i \geq 0$$

o bien  $\frac{X_1}{\alpha_1} \geq t$ . Si tomamos  $t = \min \left\{ \frac{X_1}{\alpha_1} / \alpha_1 > 0 \right\}$

entonces tenemos que  $X^*$  es una solución factible y se tendrá que

$$X_1 - t\alpha_1 = 0$$

para al menos un índice  $i$  y hay a lo más ahora  $k-1$  variables positivas ya que por lo menos se hizo un cero. Repitiendo este procedimiento para eliminar variables positivas, hasta tener  $k'$  variables positivas donde las columnas correspondientes de la matriz  $A$  sean L.I. y se tendrá que  $k' \leq m$ , por lo cual será una SBF.

Sea  $X = (x_1, x_2, \dots, x_n)$  una solución factible óptima y que  $k$  variables son positivas al igual que en a), si las  $k$  columnas correspondientes son L.I. entonces se tendrá que  $k \leq m$  y la solución factible óptima es la solución básica. Consideremos el caso en que  $A^1, A^2, \dots, A^k$  son L.D. entonces como en a) podemos encontrar  $k'$  columnas L.I..

Sea  $X^* = (X_1 - t\alpha_1, X_2 - t\alpha_2, \dots, X_k - t\alpha_k, 0, \dots, 0)$  la solución factible con estas características, entonces también es factible básica y lo que hay que ver es que también es óptima.

Probaremos por contradicción. Para  $t$  suficientemente pequeño,  $X^*$  es una solución factible para valores positivos o negativos de  $t$ . El valor de la función objetivo es:

$$C^t X^* = (C_1 X_1 - C_1 t \alpha_1, C_2 X_2 - C_2 t \alpha_2, \dots, C_k X_k - C_k t \alpha_k, 0, \dots, 0)$$

Supongamos que  $C_1 \alpha_1 \neq 0$  para algun  $i$ ,  $t$  de magnitud pequeña y singo apropiado podría llevar a ser  $C^t X^*$  más pequeño que  $C^t X$  lo cual contradice al hecho de que  $C^t X$  es solución óptima. Por lo tanto  $C_1 t \alpha_1 = 0$  y  $C^t X^*$  es solución óptima..

Observación : Sean  $X_1$  y  $X_2$  óptimos con  $X_1 \neq X_2$  entonces cualquier combinación convexa de  $X_1$  y  $X_2$  es óptima.

Conclusión: Sí un PPL tiene óptimo, entonces existe un vertice donde se alcanza ese óptimo.

El siguiente teorema enuncia la correspondencia entre las soluciones básicas factibles y puntos extremos; es decir, que son equivalentes.

~~~~~

Teorema A.3.4: Sea la región factible

$$AX = b$$

$$X \geq 0$$

$X_0$  es un punto extremo de esta región factible, si y solo si  $X_0$  es una solución básica factible.

Demostración:

a) Si  $X_0$  es un punto extremo (vertice) entonces es una solución básica factible.

Sin perdida de generalidad supongamos que  $X_0$  es de la forma:

$X_0 = (x_1, x_2, \dots, x_p, 0, \dots, 0)$  con  $x_i \geq 0$  para  $i = 1, 2, \dots, p$ . Para

probar que  $X_0$  es una solución básica factible, basta demostrar que el conjunto de vectores

$$\{A^1, A^2, \dots, A^p\} \quad (4)$$

es Linealmente Independiente.

Supongamos que (4) es LD, es decir que existen escalares  $\lambda_1, \lambda_2, \dots, \lambda_p$  no todos ceros tales que:

$$\lambda_1 A^1 + \lambda_2 A^2 + \dots + \lambda_p A^p = 0$$

consideremos al vector  $\lambda = (\lambda_1, \lambda_2, \dots, \lambda_p, 0, \dots, 0)$  y tomando a

$$\delta = \min \left\{ \frac{x_i}{|y_i|} \mid y_i \neq 0 \right\}$$

Así los vectores  $X_0 + \delta\lambda$  y  $X_0 - \delta\lambda$  son elementos diferentes que pertenecen a  $K$  tales que:

$$X_0 = \left[ (X_0 + \delta\lambda) + (X_0 - \delta\lambda) \right] / 2$$

lo cual significa que  $X_0$  no es un punto extremo, contradiciendo así a la hipótesis. Entonces (4) son LI.

b) Si  $X_0$  es una SBF entonces  $X_0$  es un punto extremo de  $K$ .

Sea  $X_0 = (x_1, x_2, \dots, x_p, 0, \dots, 0)$  con  $p \leq m$  entonces

$$x_1 A^1 + x_2 A^2 + \dots + x_p A^p = b$$

donde (4) son LI. Supongamos que  $X_0$  no es un punto extremo de  $K$  es decir que existen  $Y$  y  $Z$  elementos de  $K$  tales que:

$$X_0 = \alpha Y + (1-\alpha)Z \text{ con } Y \neq Z \text{ y } \alpha \in (0,1)$$

Esta relación y las condiciones de  $\alpha$  nos aseguran que las últimas  $n-p$  componentes de  $Y$  y  $Z$  son nulos; con lo cual se tiene que:

$$y_1 A^1 + y_2 A^2 + \dots + y_m A^m = b$$

$$z_1 A^1 + z_2 A^2 + \dots + z_m A^m = b$$

restando estas dos ecuaciones y tomando en cuenta que (4) es LI se obtiene que:  $X_0 = Y = Z$ , por lo tanto  $X_0$  es un punto extremo de  $K$ .

#### A.4 RESULTADOS DE SOLUCIONES DE SISTEMAS DE ECUACIONES LINEALES.

En la presente sección presentaremos los resultados básicos de la solución de sistemas de ecuaciones lineales ya que dado un PPL en su forma general, para resolverlo, en el fondo lo que se hace es ir resolviendo sistemas de ecuaciones lineales.

Consideremos el sistema de ecuaciones lineales:

$$a_{11}x_1 + a_{12}x_2 + \dots + a_{1n}x_n = b_1$$

$$a_{21}x_1 + a_{22}x_2 + \dots + a_{2n}x_n = b_2$$

$$\vdots$$

$$a_{m1}x_1 + a_{m2}x_2 + \dots + a_{mn}x_n = b_m$$

Al cual denotamos por  $AX = b$  donde  $A \in M_{m \times n}$ ,  $X \in M_{n \times 1}$  y  $b \in M_{m \times 1}$

$${}_m \left\{ \begin{bmatrix} n \\ A \end{bmatrix} \right\} {}_n \left\{ \begin{bmatrix} 1 \\ X \end{bmatrix} \right\} = {}_m \left\{ \begin{bmatrix} 1 \\ b \end{bmatrix} \right\}$$

También por:

$$X_1 A^1 + X_2 A^2 + \dots + X_n A^n = b$$

donde  $A^i$  es la  $i$ -ésima columna de  $A$ ,  $i=1,2,\dots,n$ .

*Observación:* Al plantear los PPL en forma general, casi siempre el sistema resultante tiene mas variables que restricciones.

#### METODO DEL PIVOTAJE PARA SOLUCION DE UN S.E.L.

Un S.E.L. de la forma:

$$\begin{aligned} a_{11}x_1 + a_{12}x_2 + \dots + a_{1n}x_n &= b_1 \\ a_{21}x_1 + a_{22}x_2 + \dots + a_{2n}x_n &= b_2 \\ &\vdots \\ a_{m1}x_1 + a_{m2}x_2 + \dots + a_{mn}x_n &= b_m \end{aligned} \quad (4)$$

se le llama sistema canónico y lo podemos expresar como:  $AX = b$ ;  
donde:

$A = [a_{ij}]$  es la matriz de restricciones

$$X = (x_1, x_2, \dots, x_n)^t$$

$$b = (b_1, b_2, \dots, b_m)^t$$

Supongamos que  $m < n$  y además que  $a_{ij} = 0$  si  $i \neq j$  y  $a_{ii} = 1$  para  $i = 1, 2, \dots, m$ .

Notación. - La matriz asociada al sistema (4) se le llama matriz canónica y a las variables  $X_1, X_2, \dots, X_m$  se les llama variables básicas.

Una solución básica para este sistema sería:

$$X = (b_1, b_2, \dots, b_m, 0, \dots, 0).$$

$$\text{i.e. } X_1 = b_1, X_2 = b_2, \dots, X_m = b_m, X_{m+1} = 0, \dots, X_n = 0.$$

Ahora veremos el procedimiento para transformar una variable básica en una no-básica y viceversa, así como determinar un nuevo sistema canónico con una solución básica de este nuevo sistema.

Si se desea remplazar la variable básica  $X_p$  con  $1 \leq p \leq m$  por la variable no-básica  $X_j$  con  $m+1 \leq j \leq n$  en el sistema de ecuaciones lineales (4) esto es posible hacerlo solo si  $a_{pj} \neq 0$  usando el método de eliminación de Gauss-Jordan, con operaciones elementales se logran los siguientes cambios, es decir se obtiene un nuevo sistema canónico con los siguientes coeficientes de las variables  $X_i$ :

$$a'_{ij} = a_{ij} - \frac{a_{jq}}{a_{pq}} (a_{pj}) \quad \text{si } i \neq p$$

$$a'_{pj} = \frac{a_{pj}}{a_{pq}}.$$

a estas ecuaciones se les llama ecuaciones de pivoteo,  $a_{pq}$  es llamado elemento pivote, a la columna que contiene al elemento pivote se le llama columna pivote.



Ejemplo A.4.1: Consideremos el siguiente sistema de ecuaciones canónico:

$$\begin{aligned} X_1 + X_4 + X_5 - X_6 &= 5 \\ X_2 + 2X_4 - 3X_5 + X_6 &= 3 \\ X_3 - X_4 + 2X_5 - X_6 &= -1 \end{aligned}$$

La matriz aumentada es:

$$\begin{bmatrix} 1 & 0 & 0 & 1 & 1 & -1 & 5 \\ 0 & 1 & 0 & 2 & -3 & 1 & 3 \\ 0 & 0 & 1 & -1 & 2 & -1 & -1 \end{bmatrix}$$

Sea  $X_4$  la variable pivote y  $a_{14} = 1$  el elemento pivote al efectuar el primer paso el primer renglón queda igual, luego multiplicamos el primer renglón por  $(-2)$  y lo sumamos al segundo renglón, multiplicamos al primer renglón por  $(1)$  y lo sumamos al tercer renglón, así obtenemos:

$$\begin{bmatrix} 1 & 0 & 0 & 1 & 1 & -1 & 5 \\ -2 & 1 & 0 & 0 & -5 & 3 & -7 \\ 1 & 0 & 1 & 0 & 3 & -2 & 4 \end{bmatrix}$$

Cambiamos la variables básica  $X_1$  por la variables no básica  $X_4$  y ahora la solución básica de este nuevo sistema es  $(0, -7, 4, 5, 0, 0)$  que también es solución del sistema anterior.

Tomamos ahora a  $X_5$  como la variable pivote y  $a_{25} = -5$  como el elemento pivote. Dividimos el segundo renglón por  $(-5)$  para obtener un 1 en el lugar de  $a_{25}$ .

$$\begin{bmatrix} 1 & 0 & 0 & 1 & 1 & -1 & 5 \\ 2/5 & -1/5 & 0 & 0 & 1 & -3/5 & 7/5 \\ 1 & 0 & 1 & 0 & 3 & -2 & 4 \end{bmatrix}$$

Multiplicando por  $(-1)$  al segundo renglón y lo sumamos al primero, multiplicamos por  $(-3)$  al segundo renglón y lo sumamos al tercero obtenemos:

$$\begin{bmatrix} 3/5 & 1/5 & 0 & 1 & 0 & -2/5 & 18/5 \\ 2/5 & -1/5 & 0 & 0 & 1 & -3/5 & 7/5 \\ -1/5 & 3/5 & 1 & 0 & 0 & -1/5 & -1/5 \end{bmatrix}$$

Ahora en este nuevo sistema tomamos a  $X_6$  como variable pivote y  $a_{36} = -1/5$  como el elemento pivote. Dividimos al tercer renglón por  $(-1/5)$  (es decir multipliquemoslo por  $-5$ ).

$$\begin{bmatrix} 3/5 & 1/5 & 0 & 1 & 0 & -2/5 & 18/5 \\ 2/5 & -1/5 & 0 & 0 & 1 & -3/5 & 7/5 \\ 1 & -3 & -5 & 0 & 0 & 1 & 1 \end{bmatrix}$$

Multiplicamos al tercer renglón por  $3/5$  y lo sumamos al segundo, multiplicamos al tercer renglón por  $2/5$  y lo sumamos al primero.

$$\begin{bmatrix} 1 & -1 & -2 & 1 & 0 & 0 & 4 \\ 1 & -2 & -3 & 0 & 1 & 0 & 2 \\ -1 & -3 & -5 & 0 & 0 & 1 & 1 \end{bmatrix}$$

Aquí las variables básicas son  $X_4, X_5, X_6$  y las no-básicas  $X_1, X_2, X_3$ . La solución de este nuevo sistema es  $X = (0, 0, 0, 4, 2, 1)$ .

Observación :Con el método del pivotaje se logro transformar una solución básica  $X = (5,3,-1,0,0,0)$  del sistema original en una solución básica  $X' = (0,0,0,4,2,1)$  de un nuevo sistema canónico; y por supuesto  $X'$  es una solución no-básica del sistema original.

#### A.5 METODO SIMPLEX

Ahora con todo lo anterior podemos mostrar el método simplex, su justificación y sus resultados importantes.

Por resultados de la Programación Lineal sabemos que  $X$  es un punto extremo si y solo si es una solución básica factible, entonces el método Simplex, en lugar de probar cada punto extremo de la región factible, empieza con un punto extremo cualquiera y mediante algunas operaciones elementales pasa a otros puntos extremos garantizando paso a paso que siempre decrecen o siempre crecen los valores de la función objetivo según sea el caso, es decir en dirección del óptimo. Para mostrar el algoritmo del método simplex empezaremos dando un ejemplo introductorio.

Ejemplo A.5.1: Consideremos el sig. problema de PL.

$$\begin{array}{ll}\text{Maximizar} & Z = 2X_1 + 3X_2 \\ \text{Sujeto a} & X_1 + 3X_2 \leq 12 \\ & 2X_1 + X_2 \leq 8 \\ & 3X_1 + 4X_2 \leq 20 \\ & \text{con } X_1, X_2 \geq 0\end{array}$$

Lo expresamos en la forma general:

$$\text{Minimizar } Z = -2X_1 - 3X_2$$

$$\text{Sujeto a } X_1 + 3X_2 + X_3 = 12$$

$$2X_1 + X_2 + X_4 = 8$$

$$3X_1 + 4X_2 + X_5 = 20$$

$$\text{con } X_1, X_2, X_3, X_4, X_5 \geq 0$$

Esto equivale a resolver el sistema

$$X_1 + 3X_2 + X_3 = 12$$

$$2X_1 + X_2 + X_4 = 8$$

$$3X_1 + X_2 + X_5 = 20$$

con  $Z$  lo menor posible y las variables no negativas

Lo anterior lo expresmos por la siguiente " tabla del Método Simplex ":

| B              | A <sup>1</sup> | A <sup>2</sup> | A <sup>3</sup> | A <sup>4</sup> | A <sup>5</sup> | Z | b  |
|----------------|----------------|----------------|----------------|----------------|----------------|---|----|
| A <sup>3</sup> | 1              | 3              | 1              | 0              | 0              | 0 | 12 |
| A <sup>4</sup> | 2              | 1              | 0              | 1              | 0              | 0 | 8  |
| A <sup>5</sup> | 3              | 4              | 0              | 0              | 1              | 0 | 20 |
| Z              | 2              | 3              | 0              | 0              | 0              | 1 | 0  |

Donde los A<sup>1</sup> que aparecen debajo de B son los vectores de la base,

de aquí que si  $X_1 = 0$  y  $X_2 = 0$  se obtiene la solución básica factible  $(0,0,12,8,20)$ , entonces deseamos pasar a otra solución básica factible (otra nueva base) asegurando que  $Z$  decrezca lo mas posible con la condición de no evaluar en todas las soluciones básicas factibles ya que se puede llegar a tener un número muy grande de estas. Inicialmente tenemos que:

$$Z = -2(0) - 3(0) - 0(12) - 0(8) - 0(20) = 0$$

Como deseamos otra solución básica necesitamos que  $X_1$  o  $X_2$  entren a la base y salga una de las siguientes variables  $X_3$ ,  $X_4$  o  $X_5$ . La variable que promete reducir mas a  $Z$  es la variable  $X_2$  ya que tiene el coeficiente más negativo (más positivo en la tabla).

Ahora para elegir al elemento pivote y saber cual vector sale de la base, el Método Simplex escoge el subíndice donde se alcanza el mínimo de los  $\frac{b_i}{a_{ij}}$  con  $a_{ij} \geq 0$  para asegurar que la solución que se obtiene es factible. Esto es porque de no tomar el mínimo alguna de las variables seria negativa, como se verá más adelante en la justificación de estos pasos.


Entonces en nuestro problema tenemos que:

$$\min \left\{ \frac{12}{3}, \frac{8}{1}, \frac{20}{4} \right\} = \frac{12}{3} = 4$$

Así que el valor máximo que puede tomar  $X_2$  sin salirse de la región factible es 4 y el elemento pivote es 3.

Ahora hacemos 1 en el lugar del elemento pivote arriba y abajo de él; obteniendo la siguiente tabla del Simplex.

| B     | $A^1$ | $A^2$ | $A^3$ | $A^4$ | $A^5$ | Z | b   |
|-------|-------|-------|-------|-------|-------|---|-----|
| $A^2$ | 1/3   | 1     | 1/3   | 0     | 0     | 0 | 4   |
| $A^4$ | 5/3   | 0     | -1/3  | 1     | 0     | 0 | 4   |
| $A^5$ | 5/3   | 0     | -4/3  | 0     | 1     | 0 | 4   |
| Z     | 1     | 0     | -1    | 0     | 0     | 1 | -12 |



Notese que  $A^3$  es el vector que sale de la base y  $A^4$  es el vector que entra a la base.

Con  $X_1 = 0$  y  $X_3 = 0$  se obtiene la solución factible  $(0, 4, 0, 4, 4)$  y Z toma el valor de -12. Repetimos el procedimiento para encontrara otra solución básica factible la cual decrezca aún mas a la función objetivo.

Ahora la variable pivote es  $X_1$  ya que si tomamos  $X_2$  esta aumentará a la función objetivo Z, es decir  $X_2$  ya no se puede mover. Lo mas que puede valer  $X_1$  si salirse de K es:

$$\min \left\{ \frac{4}{1/3}, \frac{4}{5/3}, \frac{4}{5/3} \right\} = \frac{4}{5/3} = 12/5$$

el elemento pivote es  $5/3$ , como hay dos elegimos cualquiera digamos el que esta en el lugar  $a_{21}$ , Ahora haciendo 1 en en el elemento pivote y ceros arriba y abajo obtenemos:

| B     | $A^1$ | $A^2$ | $A^3$  | $A^4$  | $A^5$ | Z | b       |
|-------|-------|-------|--------|--------|-------|---|---------|
| $A^2$ | 0     | 1     | $2/5$  | $-1/5$ | 0     | 0 | $16/5$  |
| $A^1$ | 1     | 0     | $-1/5$ | $3/5$  | 0     | 0 | $12/5$  |
| $A^5$ | 0     | 0     | -1     | -1     | 1     | 0 | 0       |
| Z     | 0     | 0     | $-4/5$ | $-3/5$ | 0     | 1 | $-72/5$ |

Como los coeficientes de la función objetivo son ahora no negativos esto es:

$$Z = -72/5 + 0(x_1) + 0(x_2) + 4/5(0) + 3/5(0) + 0(x_5)$$

y las variables son no negativas, entonces de entrar  $x_3$  o  $x_4$  a la base incrementarían el valor de Z. Por lo tanto se está en el óptimo.

Por lo tanto la solución básica factible que minimiza a Z es:

$$\left( \frac{12}{5}, \frac{16}{5}, 0, 0, 0 \right) \text{ con el valor de } Z = -\frac{72}{5}$$

A continuación presentamos los pasos del método Simplex

## PASOS ALGORITMO DEL METODO SIMPLEX

Supongamos que para el PPL existe una base de vectores canónicos i.e. una solución básica factible con la cual comenzar a operar.

- 1.-Construir la tabla de la matriz aumentada.
- 2.-Si todos los  $C_j$  (componentes del vector de costos) son negativos ya se está en el óptimo si no ir al paso 3.
- 3.-Determinar la columna pivote que es la que tiene la entrada más positiva en el renglón de los  $C_j$
- 4.-Determinar el elemento pivote, que es el elemento de la columna pivote que hace menor la razón entre los elementos del vector  $b$  y los de la columna pivote.
- 5.-Con el método de Gauss-Jordan convertir el elemento pivote a 1 y hacer ceros arriba y abajo de él.
- 6.-Volver al paso 2.

Observaciones: 1) Si en el paso 3 al elegir los  $C_j$  hay dos con el mismo valor y que son los mas positivos se escoge el primero que aparezca.



2) Si en el paso 4 hay 2 relaciones mas pequeñas iguales se escoge la primera de ellas.

3) Si en la columna pivote no existen valores positivos, el problema tiene solución no acotada.

4) De no tener una base con la cual comenzar a operar se implementa " La primera fase del método Simplex ". La cual consiste en completar una base agregando variables artificiales, introducir una nueva función objetivo  $Z^* = \sum_{i=1}^n X_i$ , se realiza lo que se llama "iniciación" que consiste en tener ceros en donde están los costos correspondientes a la variables artificiales (esto es para obtener al conjunto de vectores canónicos) y resolver el problema de  $\min Z^*$  sujeto a las mismas restricciones, con el fin de que las variables agregadas salgan de la base. En donde la función objetivo original se maneja como si fuera una restricción más. Una vez resuelto el problema se obtiene la base deseada, nos olvidamos de  $Z^*$  y de las variables artificiales.

## A.6 JUSTIFICACIÓN DE LOS PASOS DEL MÉTODO SIMPLEX.

Considere un PPL en su forma general, agregadas  $m$  variables de holgura se obtiene la tabla:

| $A^1$    | $A^2 \dots$    | $A^j \dots$    | $A^n$    | Z        | b        |
|----------|----------------|----------------|----------|----------|----------|
| $a_{11}$ | $a_{12} \dots$ | $a_{1j} \dots$ | $a_{1n}$ | 0        | $b_1$    |
| $a_{21}$ | $a_{22} \dots$ | $a_{2j} \dots$ | $a_{2n}$ | 0        | $b_2$    |
| $\vdots$ | $\vdots$       | $\vdots$       | $\vdots$ | $\vdots$ | $\vdots$ |
| $a_{i1}$ | $a_{i2} \dots$ | $a_{ij} \dots$ | $a_{in}$ | 0        | $b_i$    |
| $\vdots$ | $\vdots$       | $\vdots$       | $\vdots$ | $\vdots$ | $\vdots$ |
| $a_{m1}$ | $a_{m2} \dots$ | $a_{mj} \dots$ | $a_{mn}$ | 0        | $b_m$    |
| $-c_1$   | $-c_2 \dots$   | $-c_j \dots$   | $-c_n$   | 1        | W        |

Supongamos que  $A^j$  es la columna pivote y  $a_{ij}$  es el elemento pivote, con  $a_{ij} \neq 0$ , haciendo 1 en  $a_{ij}$  y ceros arriba y abajo de él se obtiene:

| $A^1$      | $A^2 \dots$      | $A^j \dots$ | $A^n$      | Z        | b                          |
|------------|------------------|-------------|------------|----------|----------------------------|
| $a_{11}^*$ | $a_{12}^* \dots$ | 0           | $a_{1n}^*$ | 0        | $b_1 - a_{1j}(b_i/a_{ij})$ |
| $a_{12}^*$ | $a_{22}^* \dots$ | 0           | $a_{2n}^*$ | 0        | $b_2 - a_{2j}(b_i/a_{ij})$ |
| $\vdots$   | $\vdots$         | $\vdots$    | $\vdots$   | $\vdots$ | $\vdots$                   |
| $a_{i1}^*$ | $a_{i2}^* \dots$ | 1           | $a_{in}^*$ | 0        | $b_i/a_{ij}$               |
| $\vdots$   | $\vdots$         | $\vdots$    | $\vdots$   | $\vdots$ | $\vdots$                   |
| $a_{m1}^*$ | $a_{m2}^* \dots$ | 0           | $a_{mn}^*$ | 0        | $b_m - a_{mj}(b_i/a_{ij})$ |
| $c_1^*$    | $c_2^* \dots$    | 0           | $c_n^*$    | 1        | $W + c_j(b_i/a_{ij})$      |

La variable que entra a la base es  $X_j$  y debe ser igual a  $b_i/a_{ij}$  y como  $b_i \geq 0$  entonces debe cumplirse que  $a_{ij} > 0$ , esto es que el elemento pivote debe ser positivo para que la nueva tabla de una nueva solución factible.

Para que ésto suceda se requiere que:

$$b_k - a_{kj} (b_i/a_{ij}) \geq 0 \text{ para } k = 1, 2, \dots, m$$

Si alguna  $a_{kj}$  es negativa, no hay problema ya que  $b_k \geq 0$ ,  $b_i \geq 0$  y  $a_{ij} \geq 0$ . Si alguna  $a_{kj}$  es positiva se requiere que:

$$b_k - a_{kj} (b_i/a_{ij}) \geq 0$$

lo cual es equivalente a decir

$$\frac{b_k}{a_{kj}} \geq \frac{b_i}{a_{ij}}$$

Entonces se debe tomar el renglón pivote que haga mínima la relación  $b_i/a_{ij}$ .

Así el nuevo valor de la función objetivo es:

$$W^* = W + c_j (b_i/a_{ij})$$

Deseamos que la función objetivo decrezca lo más posible.

Como  $b_i/a_{ij} \geq 0$  se escoge el valor de la entrada  $-c_j$  mas positiva, entonces ésto nos garantiza que:

$$W^* \leq W$$

es decir la función objetivo siempre decrece.

Si ninguna de las entradas de la función objetivo es positiva, con excepción de la entrada del extremo derecho (la que corresponde a  $Z$ ) se está en el óptimo.

#### A.7 CONDICIONES DE OPTIMALIDAD

Consideremos a un PPL en su forma general:

$$\text{Minimizar } Z = C^t X$$

$$\text{Sujeto a } A X = b$$

$$\text{con } X \geq 0 \text{ y } b \geq 0$$

Donde  $A$  es de  $m \times n$ ,  $m \leq n$ ,  $C$  y  $X$  son vectores de  $n \times 1$  y  $b$  de  $m \times 1$ .

Sea  $A^i$  la  $i$ -ésima columna de  $A$ , entonces lo anterior se puede escribir:

$$\text{Minimizar } Z = C_1 X_1 + C_2 X_2 + \dots + C_n X_n$$

$$\text{Sujeto a } A^1 X_1 + A^2 X_2 + \dots + A^n X_n = b \quad **$$

$$\text{con } X_i \geq 0 \quad i = 1, 2, \dots, n$$

Supongamos que  $B = [B^1, B^2, \dots, B^m]$  forman una base para  $\mathbb{R}^m$ , como  $m \leq n$  entonces  $B \subset A$ ; si tomamos cualquier vector  $A^j \notin B$ , este se puede expresar como una combinación lineal de los vectores de  $B$ , i.e.:

$$A^j = Y_{1j} B^1 + Y_{2j} B^2 + \dots + Y_{mj} B^m$$

$$A^j = \sum_{i=1}^m Y_{ij} B^i$$

Sustituyendo  $A^j$  en \*\* se tiene:

$$\begin{aligned}
 & X_1 (Y_{11} B^1 + Y_{21} B^2 + \dots + Y_{m1} B^m) + X_2 (Y_{12} B^1 + Y_{22} B^2 + \dots + Y_{m2} B^m) \\
 & + \dots + X_n (Y_{1n} B^1 + Y_{2n} B^2 + \dots + Y_{mn} B^m) = \\
 & (X_1 Y_{11} + X_2 Y_{12} + \dots + X_n Y_{1n}) B^1 + (X_1 Y_{21} + X_2 Y_{22} + \dots + X_n Y_{2n}) B^2 \\
 & + \dots + (X_1 Y_{m1} + X_2 Y_{m2} + \dots + X_n Y_{mn}) B^m = b
 \end{aligned}$$

entonces

$$X_{B1} = X_1 Y_{11} + \dots + X_n Y_{n1n}$$

$$X_{B2} = X_1 Y_{121} + \dots + X_n Y_{n2n}$$

⋮

$$X_{Bm} = X_1 Y_{1m1} + \dots + X_n Y_{nmn}$$

$$\text{Sea } Y^j = \begin{bmatrix} y_{1j} \\ \vdots \\ y_{mj} \end{bmatrix} = \begin{bmatrix} A^j \end{bmatrix}_B \text{ entonces } A^j = B Y^j \text{ y como } B \text{ es}$$

invertible

$$Y^j = B^{-1} A^j$$

Es decir  $Y^j$  queda en lugar de  $A^j$  cuando la matriz  $B$  se hace unitaria.

La solución básica asociada a la base  $B$  es:

$$X_B = B^{-1} b.$$

Sea  $C_B = (C_{B1}, C_{B2}, \dots, C_{Bm})$  donde  $C_{B1}$  es el costo de  $X_{B1}$

El valor de la función objetivo para esta base será:

$$Z = C_B X_B = C_B B^{-1} b$$

Los coeficientes de la función objetivo en el lugar  $j$ -ésimo, al hacer unitaria la matriz  $B$ , queda de la siguiente forma:

$$-C_j + C_{B^1}Y_{1j} + C_{B^2}Y_{2j} + \dots + C_{B^m}Y_{mj}$$

definimos  $Z_j = C_{B^1}Y_{1j} + C_{B^2}Y_{2j} + \dots + C_{B^m}Y_{mj}$  de aquí que:

$$Z_j = C_B Y^j$$

La tabla final del Método Simplex queda:

|          | $A^1$       | $A^2$ | ... | $A^j$                                            | I                                                                              | $B^{-1}b$                                    |
|----------|-------------|-------|-----|--------------------------------------------------|--------------------------------------------------------------------------------|----------------------------------------------|
| $B^1$    |             |       |     | $\left[ \begin{matrix} Y^j \end{matrix} \right]$ | $\left[ \begin{matrix} 1 & 0 & 0 \dots 0 \end{matrix} \right]$                 | $\left[ \begin{matrix} \end{matrix} \right]$ |
| $B^2$    |             |       |     |                                                  | $\left[ \begin{matrix} 0 & 1 & 0 \dots 0 \end{matrix} \right]$                 |                                              |
| $\vdots$ |             |       |     |                                                  | $\left[ \begin{matrix} \vdots & \vdots & \vdots & \vdots \end{matrix} \right]$ |                                              |
| $B^m$    |             |       |     |                                                  | $\left[ \begin{matrix} 0 & 0 & 0 \dots 1 \end{matrix} \right]$                 |                                              |
|          | $Z_1 - C_1$ |       | ... | $Z_j - C_j$                                      | $0 \ 0 \ \dots 0$                                                              |                                              |

Si  $A^j$  es la columna  $i$  de  $B$  entonces  $C_j = C_{B^i}$  y al hacer unitaria a  $B$ , tenemos que  $Y^j = e_j$ , lo cual implica que  $Z_j = C_B e_j = C_{B^i}$ , luego  $Z_j - C_j = C_{B^i} - C_{B^i} = 0$ . esto es los coeficientes de la función objetivo debajo de la base  $B$  son ceros.

Por otra parte, como  $Z_j = C_B Y^j = C_B B^{-1} A^j$ , solo hay que conocer  $Y = C_B B^{-1}$  para calcular todos los  $Z_j$ .

**Teorema A.7.1:** Si  $Z_j - C_j < 0$  para las  $A^j \notin B$  entonces  $X_B$  es la solución óptima al PPL. en su forma general.

**Teorema A.7.2:** Si existe  $j$  tal que  $Z_j - C_j > 0$  y  $Y_{1j} \leq 0 \ \forall \ i$ , con al menos uno distinto de cero, entonces la función a minimizar es no acotada.

Para la demostración de estos teoremas consultar referencias [6] y [7].

## A.8 PROPIEDADES IMPORTANTES PRIMAL-DUAL

En esta sección presentamos los resultados más importantes de la teoría de Dualidad; los cuales, dependiendo de las características del problema, pueden ser usados para obtener mejores soluciones.

Definición : Dado un PPL en su forma estándar

$$\text{Max } Z = C^t X$$

$$\text{s.a. } AX \leq b$$

con  $X \geq 0$ . Se plantea el problema

$$\text{Min } W = b^t Y$$

$$\text{s.a. } A^t Y \geq C$$

$Y \geq 0$ . Al primero se le llama problema

Primal y al segundo problema Dual.

Observaciones: a) El problema Primal tiene  $m$  restricciones y  $n$  variables, el problema Dual tiene  $m$  variables y  $n$  restricciones.

b) Los elementos del lado derecho del las restricciones en un problema son iguales a los coeficientes respectivos de la función objetivo en el otro.

Teorema: Si la restricción  $j$ -ésima del problema Primal, entonces la variable  $j$ -ésima del problema Dual es irrestricta en signo.

Teorema: Cualquier solución factible del problema Primal da un valor de la función objetivo del problema Primal menor o igual al valor que tiene la función objetivo del Dual en cualquier solución factible de ésta.

Teorema: Si existe una solución óptima del problema Primal, entonces existe una solución óptima del problema Dual y en ambas soluciones los valores de las respectivas funciones objetivo coinciden.

Para la demostración de estos teoremas ver [1].

#### PRINCIPALES PROPIEDADES PRIMAL-DUAL

Propiedad I .- En cualquier iteración de la solución Simplex del Primal o del Dual, la matriz formada por las columnas correspondientes a las variables no básicas puede ser utilizada para general los coeficientes de la función objetivo correspondientes a la primera iteración.

Propiedad II .- En cualquier iteración, al actualizar el lado izquierdo, los coeficientes de la función objetivo en el Primal están dados por la diferencia entre los lados izquierdos y derechos de las restricciones duales correspondientes.



Propiedad III .- En cualquier iteración del Primal o del Dual, los valores correspondientes de las variables básicas pueden obtenerse multiplicando la matriz definida en la propiedad I por el vector  $b$  original.

Propiedad IV.- En cualquier iteración del Primal o del Dual, los coeficientes de las restricciones bajo cualquier variable pueden obtenerse multiplicando la matriz definida en la propiedad I por el vector columna que abarca los elementos originales de los coeficientes de la restricción bajo la variable designada.

## APENDICE B

El programa contempla el método de dos fases, al pasar a la segunda fase elimina las variables artificiales. Es posible checar en su corrida, que ninguna variable artificial quede en la base, de ser así; existen dos maneras de atacar este problema: Una es eliminando la respectiva restricción y otra es construyendo una acción que saque a la variable artificial de la base y introduzca una variable original.

En el programa y en las subrutinas se utilizan las siguientes variables :

A : Matriz de los coeficientes tecnológicos.  
 AA : Columna de A actualizada.  
 AC : Matriz de acciones, a éste se le conoce como ETA.  
 b : Vector b.  
 C : Matriz de los costos originales de las dos funciones objetivo.  
 CN : Vector de costos no básicos actualizados.  
 CS : Vector de las cotas superiores de las variables.  
 D : Vector de candidatos para  $\Delta_k$  ( $D_1$ ,  $D_2$  y  $D_3$ ).  
 IXB : Vector de índices de las variables básicas.  
 IXN : Vector de índices de las variables no-básicas.  
 IRP : Índice del renglón pivote.  
 IRP1: Índice del renglón donde se calcula  $D_1$   
 IRP2: Índice del renglón donde se calcula  $D_2$   
 JC : Índice de la variable que puede entrar a la base.  
 KF : Contador para la fase que se está trabajando.  
 MAXPIV : Número máximo de pivotajes.  
 NCN : Número de columnas de la matriz N.  
 NNA : Número de variables artificiales.  
 NR : Número de restricciones.  
 NVO : Número de variables originales.  
 Y : Vector solución del sistema  $YB = C_B$ .



**BIBLIOTECA  
DE CIENCIAS EXACTAS  
Y NATURALES**

EL SABER DE MIS HIJOS  
HARA MI GRANDEZA

### B.1 PROGRAMA PRINCIPAL

```

PROGRAM SRFPIVAC
C  PROGRAMA 'METODO SIMPLEX REVISADO CON VARIABLES ACOTADAS'
C  DIMENSION A(NR,NTV),AA(NR),C(2,NTV),CN(NTV),AC(NR1,MAXPIV),CS(NTV)
C  *,D(3),IXB(NR),IXN(NCN),Y(NR),b(NR)
C  DIMENSION A(11,30),AA(11),C(2,30),CN(30),AC(12,40),CS(30),D(3),IXB
C  *(11),IXN(19),Y(11),b(11)
NR=11
NVO=19
NVA=NR
MAXPIV=40
NTV=NVO+NVA
NCN=NTV-NR
WRITE(*,*)'NCN=',NCN
NR1=NR+1
CALL LEER(A,NR,NTV,b,C,CS,IXB,NVO,IXN,NCN)
NAC=0
KF=1
  
```

```

      Z=0
      DO 5 I=1,NR
5         Z=Z+C(KF,IXB(I))*b(I)
1      WRITE(*,*)'Z= ',Z
C-----PASO A)
      10 DO 55 J=1,NR
      55 WRITE(*,*)'CIXB(',IXB(J),')=' ,C(KF,IXB(J))
         WRITE(*,*)'NAC',NAC
         CALL APLICC(AC,NR1,MAXPIV,NTV,NR,C,IXB,NAC,KF,Y)
         DO 555 I=1,NR
555      WRITE(*,*)'Y(',I,')=' ,Y(I)
         WRITE(*,*)'PASO A TERMINADO'
      12 CONTINUE
C-----PASO B)
      DO 40 J=1,NCN
         PP=0.
         DO 50 K=1,NR
50          PP=PP+Y(K)*A(K,ABS(IXN(J)))
          CN(ABS(IXN(J)))=PP-C(KF,ABS(IXN(J)))
          WRITE(*,*)'CN(',ABS(IXN(J)),')=' ,CN(ABS(IXN(J)))
40      CONTINUE
      WRITE(*,*)'PASO B TERMINADO'
C-----PASO C)
      CALL MAYOR(CN,NTV,IXN,NCN,JCP,GRANDE,IND)
      IF(GRANDE.LE.0.000001) THEN
C          THEN
              IF(KF.EQ.1) THEN
                  WRITE(*,*)' PRIMERA FASE TERMINADA'
                  Z=0.
                  KF=2
                  DO 20 I=1,NR
20                     Z=Z+C(KF,IXB(I))*b(I)
                  Z1=0.
                  I=0
                  DO 14 J=1,NCN
                      IF(ABS(IXN(J)).LE.NVO) THEN
                          I=I+1
                          IXN(I)=IXN(J)
                      ELSE
                          ENDIF
14                     CONTINUE
                     NCN=NCN-NVA
                     DO 30 I=1,NCN
30                        S=SG(IXN(I))
                        IF(S.EQ.-1.) Z1=Z1+C(KF,ABS(IXN(I)))*CS(ABS(IXN(I)))
                        CONTINUE
                        Z=Z+Z1
                        GOTO 1
                      ELSE
                        WRITE(*,*)'! YA SE ESTA EN EL OPTIMO !'
                        GOTO 500
                      ENDIF
                    ELSE
                      ENDIF
                ENDIF

```

```

WRITE(*,*)'COLUMNNA PIVOTE',JCP,' GRANDE',GRANDE
S=SG(JCP)
IF(S.EQ.1.) M=1
IF(S.EQ.-1.) M=2
WRITE(*,*)'PASO C TERMINADO'
C-----PASO D)
JC=ABS(JCP)
CALL APLICA(JC,A,NAC,AC,AA,NR,NTV,NR1,MAXPIV)
WRITE(*,*)'PASO D TERMINADO'
C-----PASO E)
CALL MENOR(A,NR,NTV,b,AA,JC,CS,IXB,D,IRP1,IRP2,CHICO,M)
WRITE(*,*)'D1= ',D(1),' D2= ',D(2),' D3= ',D(3)
CALL CDELTA(D,IRP1,IRP2,DELTA,IRP)
WRITE(*,*)'PASO E TERMINADO'
C-----PASO F)
IF(M.EQ.1) THEN
DO 120 I=1,NR
120 b(I)=b(I)-DELTA*AA(I)
Z=Z-CN(JC)*DELTA
b(IRP)=DELTA
ELSE
DO 130 I=1,NR
130 b(I)=b(I)+DELTA*AA(I)
Z=Z+CN(JC)*DELTA
b(IRP)=CS(JC)-DELTA
ENDIF
WRITE(*,*)'PASO F TERMINADO'
C-----PASO G)
IF(IRP.EQ.0) THEN
WRITE(*,*)'NO HAY CAMBIO DE BASE'
WRITE(*,*)'LA VARIABLE',JC,' CAMBIA DE LA REGION'
IF(M.EQ.1) THEN
WRITE(*,*)' 1 A LA 2'
ELSE
WRITE(*,*)' 2 A LA 1'
ENDIF
IXN(IND)=-1*IXN(IND)
ELSE
WRITE(*,*)'ENTRA LA VARIABLE',JC
WRITE(*,*)
WRITE(*,*)'Y SALE LA VARIABLE',IXB(IRP)
ITEMP=IXB(IRP)
IXB(IRP)=JC
IXN(IND)=ITEMP
IF(IRP.EQ.IRP2) THEN
IXN(IND)=-1*IXN(IND)
WRITE(*,*)'Y SE VA A SU COTA SUPERIOR'
ELSE
WRITE(*,*)'Y SE VA A SU COTA INFERIOR'
ENDIF
CALL CONST(AA,NR,IRP,JC,AC,NR1,MAXPIV,NAC)
ENDIF
CALL DAR(A,NR,NTV,b,AA,Z)
WRITE(*,*)'PASO G TERMINADO'
GOTO 10

```

```

500 WRITE(*,*)'SOLUCION'
    WRITE(*,*)'      BAS'
    DO 11 J=1,NR
11      WRITE(*,*)'X[' ,IXB(J),']=' ,b(J)
        WRITE(*,*)'      NO-BAS'
        DO 17 J=1,NCN
        S=SG(IXN(J))
        ISS=S*IXN(J)
        IF(S.EQ.1) THEN
            WRITE(*,*)'X[' ,ISS,']=' ,0
        ELSE
            WRITE(*,*)'X[' ,ISS,']=' ,CS(ISS)
        ENDIF
17 CONTINUE
    WRITE(*,*)' CON  Z = ' ,Z
    STOP
    END

```

---

## B.2 SUBROUTINA LEER

Esta subrutina inicializa los valores (con cero) y proporciona los datos del problema. Con el fin ahorrar espacio, la mayoría de ellos están agrupados, debiéndose presentar en forma vertical apartir de la la columna 8 o en su defecto utilizar la instrucción DATA.

```

SUBROUTINE LEER(A,NR,NTV,b,C,CS,IXB,NVO,IXN,NCN)
DIMENSION A(NR,NTV),IXB(NR),IXN(NCN),CS(NTV),C(2,NTV),b(NR)
DO 999 I=1,NR
    DO 999 J=1,NTV
999      A(I,J)=0.

    DO 888 I=1,2
    DO 888 J=1,NTV
888      C(I,J)=0.

    DO 224 I=1,NR
224      IXB(I)=I+NCN

    DO 223 I=1,NCN
223      IXN(I)=I

A(1,1)=.7    A(2,1)=.054  A(3,1)=.011  A(4,1)=.065  A(5,1)=3.546
A(1,2)=.573  A(2,2)=.101  A(3,2)=.008  A(4,2)=.141  A(5,2)=3.765
A(1,3)=.476  A(2,3)=.015  A(3,3)=.047  A(4,3)=.394  A(5,3)=3.615
A(1,4)=.452  A(2,4)=.07   A(3,4)=.103  A(4,4)=.117  A(5,4)=2.906
A(1,5)=.49   A(2,5)=.437  A(3,5)=0     A(4,5)=.034  A(5,5)=6.029
A(1,6)=.114  A(2,6)=.02   A(3,6)=.028  A(4,6)=.819  A(5,6)=3.864
A(1,7)=.112  A(2,7)=.033  A(3,7)=.025  A(4,7)=.807  A(5,7)=3.973
A(1,8)=.082  A(2,8)=.005  A(3,8)=.004  A(4,8)=.903  A(5,8)=3.985
A(1,9)=.007  A(2,9)=.002  A(3,9)=.002  A(4,9)=.988  A(5,9)=3.998

```

```

A(6,1)=.0495  A(7,1)=.0288  A(8,1)=0.    A(9,1)=-.0207
A(6,2)=.0068  A(7,2)=.0123  A(8,2)=0.    A(9,2)=.0055
A(6,3)=.013   A(7,3)=.007   A(8,3)=0.    A(9,3)=-.006
A(6,4)=.0731  A(7,4)=.0156  A(8,4)=0.    A(9,4)=-.0575
A(6,5)=.0019  A(7,5)=.0076  A(8,5)=.0305 A(9,5)=.0057
A(6,6)=.001   A(7,6)=.0033  A(8,6)=0.    A(9,6)=.0023
A(6,7)=.0003  A(7,7)=.003   A(8,7)=0.    A(9,7)=.0027
A(6,8)=.0002  A(7,8)=.0012  A(8,8)=0.    A(9,8)=.0001
A(6,9)=0      A(7,9)=0    A(8,9)=0.    A(9,9)=0.

```

```

A(10,1)=.0005  A(11,1)=1.075
A(10,2)=-.0141 A(11,2)=2.
A(10,3)=.0011  A(11,3)=1.098
A(10,4)=.0465  A(11,4)=1.428
A(10,5)=-.011  A(11,5)=3.846
A(10,6)=-.0046 A(11,6)=1.123
A(10,7)=-.0048 A(11,7)=1.123
A(10,8)=-.0018 A(11,8)=1.123
A(10,9)=0.     A(11,9)=1.098

```

```

      DO 124 J=1,10
124      A(J,J+9)=1.
      DO 121 J=1,11
121      A(J,J+NVO)=1.

```

```

      CS(1)=.4429  CS(10)=.03  CS(20)=.31  b(1)=.31
      CS(2)=.4549  CS(11)=.06  CS(21)=.07  b(2)=.07
      CS(3)=.6513  CS(12)=.04  CS(22)=.05  b(3)=.05
      CS(4)=.4855  CS(13)=.61618 CS(23)=.81618 b(4)=.81618
      CS(5)=.1602  CS(14)=2.1805 CS(24)=4.9805 b(5)=4.9805
      CS(6)=.8079  CS(15)=.03  CS(25)=.04  b(6)=.04
      CS(7)=.8079  CS(16)=.014 CS(26)=.025  b(7)=.025
      CS(8)=.8079  CS(17)=.0047 CS(27)=.006  b(8)=.006
      CS(9)=.8261  CS(18)=.029  CS(28)=0    b(9)=0
      CS(19)=.0325 CS(29)=0    CS(29)=0    b(10)=0
      CS(30)=.9078 b(11)=.9078

```

```

      DO 444 J=1,NR
444      C(1,J+NVO)=1.

```

```

      DO 127 J=1,9
127      C(2,J)=1.

```

```

      CONTINUE
      RETURN
      END

```

### B.3 SUBROUTINA APLICC

Esta subrutina aplica las acciones por la izquierda, que se hayan construido hasta el momento, al vector  $C_B$ , es decir; resuelve el sistema:  $YB = C_B$ .

```

      SUBROUTINE APLICC(AC,NR1,MAXPIV,NTV,NR,C,IXB,NAC,KF,Y).
      DIMENSION AC(NR1,MAXPIV),C(2,NTV),IXB(NR),Y(NR)
      DO 20 J=1,NR
      20 Y(J)=C(KF,IXB(J))

```

```

DO 35 J=NAC,1,-1
  I=AC(1,J)
  H=Y(I)
  D=AC(I+1,J)
  F=H*D
  PP=0.
DO 30 K=1,NR
  IF(K.NE.I) PP=PP+Y(K)*AC(K+1,J)
30 CONTINUE
35 Y(I)=F-D*PP
  RETURN
  END

```

---

#### B.4 SUBROUTINA MAYOR

El trabajo de esta subrutina es extraer el indice de la variable que corresponde a  $M = \max\{M_1, M_2\}$ , extrae M, así como la región de donde se extrajo. Para saber en que región se encuentra cada variable, se toma en cuenta su signo, esto es; si la variable está en su cota superior el signo del indice es negativo, de cambiar región se le cambia de signo.

```

SUBROUTINE MAYOR(CN,NTV,IXN,NCN,JCP,GRANDE,IND)
  DIMENSION CN(NTV),IXN(NCN)
  S=SG(IXN(1))
  GRANDE=CN(ABS(IXN(1)))*S
  JCP=IXN(1)
  IND=1
DO 111 I=2,NCN
  S=SG(IXN(I))
  SS=CN(ABS(IXN(I)))*S
  IF(SS.GT.GRANDE) THEN
    GRANDE=SS
    JCP=IXN(I)
    IND=I
  ELSE
    .
  ENDIF
111 CONTINUE
  S=SG(IXN(1))
  GRANDE=GRANDE*S
  RETURN
  END

```

---

#### B.5 SUBROUTINA APLICA

Esta subrutina actualiza la columna pivote, aplicandole las acciones por la derecha, es decir resuelve el sistema  $BY = A^j$ . El resultado se da en AA.

```

SUBROUTINE APLICA(JC,A,NAC,AC,AA,NR,NTV,NR1,MAXPIV)
  DIMENSION A(NR,NTV),AC(NR1,MAXPIV),AA(NR)
DO 70 I=1,NR
  AA(I)=A(I,JC)
70

```

```

DO 80 J=1,NAC
  I=AC(1,J)
  C=AA(I)
  D=AC(I+1,J)
  F=D*C
  AA(I)=F
  DO 80 K=1,NR
    IF(K.NE.I) AA(K)=AA(K)-F*AC(K+1,J)
80  CONTINUE
  RETURN
END

```

---

## B.6 SUBROUTINA MENOR

Esta subrutina calcula  $D_1$ ,  $D_2$  y  $D_3$ , así como en índice del renglón en donde se encontró, en caso de que alguna de ellas sea infinita se indicará asignándole el valor de -1. Consta de 4 partes principales, en donde en cada una está un ciclo para detectar algún cociente positivo o negativo según sea el caso. No se incluye la opción de solución no acotada, por ser imposible que ésta se presente.

```

SUBROUTINE MENOR(A,NR,NTV,b,AA,JC,CS,IXB,D,IRP1,IRP2,CHICO,M)
DIMENSION A(NR,NTV),AA(NR),D(3),CS(NTV),IXB(NR),b(NR)
IRP1=0
IRP2=0
D(1)=-1.0
D(2)=-1.0
D(3)=CS(JC)
IF(M.EQ.1) THEN
  DO 112 I=1,NR
    IF(AA(I).GT.0) THEN
      CHICO=b(I)/AA(I)
      D(1)=CHICO
      IRP1=I
    ELSE
      ENDIF
  CONTINUE
112 DO 113 I=1,NR
    IF(AA(I).GT.0) THEN
      C=b(I)/AA(I)
      IF(C.LT.D(1)) THEN
        D(1)=C
        IRP1=I
      ELSE
        ENDIF
    ELSE
      ENDIF
  CONTINUE
113 DO 114 I=1,NR
    IF(AA(I).LT.0) THEN-
      CHICO=(CS(IXB(I))-b(I))/(-1*AA(I))
      D(2)=CHICO
      IRP2=I
    ELSE

```



```

114      ENDIF
      CONTINUE
      DO 115 I=1,NR
      IF(AA(I).LT.0) THEN
          C=(CS(IXB(I))-b(I))/(-1*AA(I))
          IF(C.LT.D(2)) THEN
              D(2)=C
              IRP2=I
          ELSE
              ENDIF
          ELSE
              ENDIF
      ELSE
          ENDIF
      CONTINUE
115      ELSE
      DO 116 I=1,NR
      IF(AA(I).LT.0) THEN
          CHICO=b(I)/(-1*AA(I))
          D(1)=CHICO
          IRP1=I
      ELSE
          ENDIF
      CONTINUE
116      DO 117 I=1,NR
      IF(AA(I).LT.0) THEN
          C=b(I)/(-1*AA(I))
          IF(C.LT.D(1)) THEN
              D(1)=C
              IRP1=I
          ELSE
              ENDIF
          ELSE
              ENDIF
      ELSE
          ENDIF
      CONTINUE
117      DO 118 I=1,NR
      IF(AA(I).GT.0) THEN
          CHICO=(CS(IXB(I))-b(I))/AA(I)
          D(2)=CHICO
          IRP2=I
      ELSE
          ENDIF
      CONTINUE
118      DO 119 I=1,NR
      IF(AA(I).GT.0) THEN
          C=(CS(IXB(I))-b(I))/AA(I)
          IF(C.LT.D(2)) THEN
              D(2)=C
              IRP2=I
          ELSE
              ENDIF
          ELSE
              ENDIF
      ELSE
          ENDIF
      CONTINUE
119      ENDIF
      RETURN
      END

```

---

### B.7 SUBROUTINA CDELTA

Con esta subrutina se escoge el valor de  $\Delta_k$ , se sabe de donde proviene ( $D_1$ ,  $D_2$  o  $D_3$ ). Utiliza el hecho de que no se presenta el caso de que  $D_1$  y  $D_2$  sean infinitos a la vez.

```

SUBROUTINE CDELTA(D,IRP1,IRP2,DELTA,IRP)
DIMENSION D(3)
P=D(1)*D(2)
IF(P.GE.0) THEN
C      THEN
C      IF(D(1).LE.D(2)) THEN
          THEN
              DELTA=D(1)
              WRITE(*,*)'D1 < D2'
              IRP=IRP1
          ELSE
              DELTA=D(2)
              WRITE(*,*)'D2 < D1'
              IRP=IRP2
          ENDIF
      ELSE
          IF(D(1).GE.0.) THEN
              DELTA=D(1)
              WRITE(*,*)'D1 < D2'
              IRP=IRP1
          ELSE
              DELTA=D(2)
              WRITE(*,*)'D2 < D1'
              IRP=IRP2
          ENDIF
      ENDIF
  IF(DELTA.LT.D(3)) THEN
      WRITE(*,*)'(D1 O D2) < D3'
  ELSE
      DELTA=D(3)
      WRITE(*,*)'D3 < (D1 O D2)'
      IRP=0
  ENDIF
RETURN
END
```



BIBLIOTECA  
DE CIENCIAS EXACTAS  
Y NATURALES

---

### B.8 SUBROUTINA CONST

Esta subrutina construye la acción correspondiente, para lo cual necesita la columna pivote actualizada.

```

SUBROUTINE CONST(AA,NR,IRP,JC,AC,NR1,MAXPIV,NAC)
DIMENSION AA(NR),AC(NR1,MAXPIV)
NAC=NAC+1
AC(1,NAC)=IRP
DO 300 I=1,NR
    IF(I.EQ. IRP) THEN
        AC(I+1,NAC)=1/AA(IRP)
    ELSE
        AC(I+1,NAC)=AA(I)
    ENDIF
300 CONTINUE
RETURN
END

```

---

## B.9 CORRIDA DEL PROGRAMA

Por último presentamos la corrida del programa anterior, con modificaciones en la información que proporciona en cada iteración. Se van indicando los índices de las variables que van entrando y saliendo de la base. En caso de no haber cambio de base, se indica a que región cambia la variable; si cambia a la región 1, esto indica que se va a su cota inferior y si cambia a la región 2, indica que se va a su cota superior.

|                       |             |      |                     |                       |      |   |
|-----------------------|-------------|------|---------------------|-----------------------|------|---|
| ENTRA                 | 5           | SALE | 28                  | VA A SU COTA INFERIOR |      |   |
| ENTRA                 | 4           | SALE | 29                  | VA A SU COTA SUPERIOR |      |   |
| ENTRA                 | 19          | SALE | 21                  | VA A SU COTA INFERIOR |      |   |
| ENTRA                 | 18          | SALE | 19                  | VA A SU COTA INFERIOR |      |   |
| NO HAY CAMBIO DE BASE | LA VARIABLE | 29   | CAMBIA DE LA REGION | 2                     | A LA | 1 |
| ENTRA                 | 8           | SALE | 30                  | VA A SU COTA INFERIOR |      |   |
| NO HAY CAMBIO DE BASE | LA VARIABLE | 11   | CAMBIA DE LA REGION | 1                     | A LA | 2 |
| ENTRA                 | 21          | SALE | 27                  | VA A SU COTA SUPERIOR |      |   |
| ENTRA                 | 17          | SALE | 5                   | VA A SU COTA INFERIOR |      |   |
| ENTRA                 | 19          | SALE | 18                  | VA A SU COTA INFERIOR |      |   |
| ENTRA                 | 27          | SALE | 17                  | VA A SU COTA SUPERIOR |      |   |
| NO HAY CAMBIO DE BASE | LA VARIABLE | 10   | CAMBIA DE LA REGION | 1                     | A LA | 2 |
| NO HAY CAMBIO DE BASE | LA VARIABLE | 12   | CAMBIA DE LA REGION | 1                     | A LA | 2 |
| ENTRA                 | 13          | SALE | 23                  | VA A SU COTA INFERIOR |      |   |
| ENTRA                 | 1           | SALE | 4                   | VA A SU COTA INFERIOR |      |   |
| ENTRA                 | 18          | SALE | 21                  | VA A SU COTA INFERIOR |      |   |
| ENTRA                 | 11          | SALE | 20                  | VA A SU COTA INFERIOR |      |   |
| ENTRA                 | 14          | SALE | 24                  | VA A SU COTA INFERIOR |      |   |
| ENTRA                 | 15          | SALE | 25                  | VA A SU COTA INFERIOR |      |   |
| NO HAY CAMBIO DE BASE | LA VARIABLE | 16   | CAMBIA DE LA REGION | 1                     | A LA | 2 |
| ENTRA                 | 4           | SALE | 19                  | VA A SU COTA INFERIOR |      |   |
| ENTRA                 | 10          | SALE | 26                  | VA A SU COTA INFERIOR |      |   |
| ENTRA                 | 16          | SALE | 10                  | VA A SU COTA INFERIOR |      |   |
| ENTRA                 | 3           | SALE | 16                  | VA A SU COTA SUPERIOR |      |   |
| ENTRA                 | 26          | SALE | 22                  | VA A SU COTA INFERIOR |      |   |
| ENTRA                 | 5           | SALE | 14                  | VA A SU COTA SUPERIOR |      |   |
| ENTRA                 | 6           | SALE | 26                  | VA A SU COTA INFERIOR |      |   |
| ENTRA                 | 19          | SALE | 4                   | VA A SU COTA INFERIOR |      |   |
| ENTRA                 | 10          | SALE | 3                   | VA A SU COTA INFERIOR |      |   |
| ENTRA                 | 7           | SALE | 27                  | VA A SU COTA INFERIOR |      |   |

PRIMERA FASE TERMINADA

|       |    |      |   |                       |
|-------|----|------|---|-----------------------|
| ENTRA | 17 | SALE | 6 | VA A SU COTA INFERIOR |
| ENTRA | 12 | SALE | 8 | VA A SU COTA INFERIOR |

! YA SE ESTA EN EL OPTIMO !

SOLUCION

BAS

```

X[ 11]= .021898
X[ 19]= .001939
X[ 17]= .004690
X[ 13]= .518189
X[  5]= .042951
X[ 15]= .023227
X[ 10]= .016221
X[ 18]= .005773
X[  7]= .340454
X[  1]= .335146
X[ 12]= .037802

```

NO-BAS

```

X[  4]= 0
X[  2]= 0
X[ 16]= .014000
X[  9]= 0
X[  8]= 0
X[  3]= 0
X[ 14]=2.180500
X[  6]= 0

```

CON Z = 7.185506E-001

Stop - Program terminated.

## BIBLIOGRAFIA

- [1] A. Taha Hamdy. "Investigacion de operaciones (una introduccion)"
- [2] Calvillo Vives Gilberto. "Metodos de la Programacion Lineal".
- [3] Gass Saul. "Programacion Lineal".
- [4] Hillier Frederick y J. Lieberman Gerarld. "Introduccion a la investigacion de operaciones".
- [5] L. Burden Richard, J. Douglas Faires. "Analisis Numerico".
- [6] Martinez O. Efrain, Mejia T. Juan y Tapia R. Horacio. "Elementos de Programacion Lineal".
- [7] Mokhtar S. Bazaraa y John J. Jarvis. "Programacion Lineal y flujo en redes".
- [8] Prawda Juan. "Metodos y modelos de investigacion de operaciones".
- [9] Trujillo Figueroa Vicente. "Metodos Matematicos en la Nutricion Animal".
- [11] J. Best Michael, Ritter Klaus. "Linear Programing (Active Set Analisis and Computer Programs) ".